

**AUSSENHANDEL**  
**COMMERCE EXTERIEUR**  
**COMMERCIO ESTERO**  
**BUITENLANDSE HANDEL**  
**FOREIGN TRADE**

**MONATSSTATISTIK**  
**STATISTIQUE MENSUELLE**  
**STATISTICA MENSILE**  
**MAANDSTATISTIEK**  
**MONTHLY STATISTICS**

**1968 - No. 6**

**ISTITUTO STATISTICO DELLE COMUNITÀ EUROPEE** **BUREAU VOOR DE STATISTIEK DER EUROPESE GEMEENSCHAPPEN**

**STATISTISCHES AMT  
DER EUROPÄISCHEN GEMEINSCHAFTEN**

**Anschriften**

**Brüssel, 170, rue de la Loi — Tel. 35 80 40**

**Luxemburg, Europäisches Zentrum Kirchberg — Tel. 47 941**

**OFFICE STATISTIQUE  
DES COMMUNAUTÉS EUROPÉENNES**

**Adresses**

**Bruxelles, 170, rue de la Loi — tél. 35 80 40**

**Luxembourg, Centre Européen Kirchberg — tél. 47 941**

**ISTITUTO STATISTICO  
DELLE COMUNITÀ EUROPEE**

**Indirizzi**

**Bruxelles, 170, rue de la Loi — tel. 35 80 40**

**Lussemburgo, Centro Europeo Kirchberg — tel. 47 941**

**BUREAU VOOR DE STATISTIEK  
DER EUROPESE GEMEENSCHAPPEN**

**Adressen**

**Brussel, Wetstraat, 170 — tel. 35 80 40**

**Luxemburg, Europees centrum Kirchberg — tel. 47 941**

**STATISTICAL OFFICE  
OF THE EUROPEAN COMMUNITIES**

**Addresses**

**Brussels, 170, rue de la Loi. Tel. 35 80 40**

**Luxemburg, European Center Kirchberg. Tel. 47 941**

**AUSSENHANDEL**  
**COMMERCE EXTÉRIEUR**  
**COMMERCIO CON L'ESTERO**  
**BUITENLANDSE HANDEL**  
**FOREIGN TRADE**

**1968 — No. 6**

**Monatsstatistik**  
**Statistique mensuelle**  
**Statistica mensile**  
**Maandstatistiek**  
**Monthly statistics**

**Inhaltswiedergabe nur mit Quellennachweis  
gestattet**

**La reproduction des données est subordonnée  
à l'indication de la source**

**La riproduzione del contenuto è subordinata  
alla citazione della fonte**

**Het overnemen van gegevens is toegestaan  
mits duidelijke bronvermelding**

**Reproduction of the contents of this publication  
is subject to acknowledgement of the source**

## VORBEMERKUNG

Die « Monatsstatistik des Außenhandels » dient der möglichst schnellen Berichterstattung über die kurzfristige Entwicklung des Außenhandels der EWG-Länder und der assoziierten Überseegebiete sowie über den Stand der EWG im Handel der Drittländer, verglichen zu anderen wichtigen Handelspartnern. Die vorliegende Veröffentlichung bringt daher in erster Linie Vergleiche aufeinanderfolgender Zeiträume für verschiedene Arten von Ingesamtangaben entweder nach Ursprungs- und Bestimmungsländern, nach Waren oder nach Zonen und Warenkategorien. Für ins einzelne gehende Beobachtungen nach Waren und Ländern sei der Leser auf die vierteljährliche Veröffentlichung « Analytische Übersichten des Außenhandels » verwiesen.

Im allgemeinen werden Wertangaben des Spezialhandels gebracht, mit cif-Einfuhr- und fob-Ausfuhrangaben. Für die EWG-Länder ist der Goldverkehr ausgeschlossen.

Die Länder sind gemäß dem « Einheitlichen Länderverzeichnis der EWG » nach Erdteilen und ihrer geographischen Lage nach annähernd in der Reihenfolge West-Ost, Nord-Süd ausgewiesen. Der vollständige Text dieses Verzeichnisses erscheint einmal jährlich als Beilage zu dieser Veröffentlichung in den vier Sprachen der Gemeinschaft.

Die Waren sind gemäß dem « Internationalen Warenverzeichnis für den Außenhandel (CST) » geordnet, das als Beilage zu den « Analytischen Übersichten » in den vier Sprachen der Gemeinschaft erschienen ist.

Die Statistiken der Bundesrepublik Deutschland schließen das Gebiet von West-Berlin und, ab 6. Juli 1959, das Saarland ein; letzteres war vorher im französischen Erhebungsgebiet eingeschlossen; der Handel mit den Währungsgebieten der DM-Ost ist in den Außenhandelsstatistiken der Bundesrepublik Deutschland nicht erfaßt.

## ZEICHEN UND ABKÜRZUNGEN

Null (nichts) . . . . .	—
Unbedeutend (im allgemeinen weniger als die Hälfte der kleinsten in der betreffenden Reihe verwendeten Einheit oder Dezimalen)	0
Kein Nachweis vorhanden . . . . .	.
Monatsdurchschnitt . . . . .	Ø
Vom Statistischen Amt der Europäischen Gemeinschaften vorgenommene Schätzung	[ ]
Metrische Tonne . . . . .	t
Million . . . . .	Mio
Dollar . . . . .	\$
Nicht getrennt ausgewiesen . . . . .	ND
Anderweitig nicht genannt . . . . .	ANG-NDA
Ohne Aussagewert . . . . .	NS
Berichtigte Angabe(n). . . . .	R
Geheim . . . . .	S
Generalhandel . . . . .	G
Ausfuhr heimischer Waren . . . . .	N
(free on board): Werte ohne Transport- und Versicherungskosten zwischen Versendungs- und Einfuhrland	fob
Europäische Wirtschaftsgemeinschaft . . . . .	EWG-CEE
(European Free Trade Association): Europäische Freihandelsvereinigung	EFTA-AELE
Assoziierte afrikanische Staaten und Madagascar . . . . .	EAMA
Überseeische Departements der EWG-Mitgliedstaaten . . . . .	DOM
Assoziierte überseeische Gebiete der EWG . . . . .	TOM
Insgesamt EAMA, DOM, TOM und Algerien . . . . .	AOM
BLWU — Belgisch-luxemburgische Wirtschaftsunion . . . . .	BELG.-LUX.
SAEG — Statistisches Amt der Europäischen Gemeinschaften	OSCE
Internationales Warenverzeichnis für den Außenhandel (CST)	CST

## AVERTISSEMENT

La « Statistique Mensuelle du Commerce Extérieur » a pour but de fournir dans les plus courts délais des données concernant l'évolution à court terme du Commerce Extérieur des pays de la CEE et des Associés d'Outre-Mer, ainsi que la position de la CEE vis-à-vis de ses concurrents dans le commerce des pays tiers. L'accent est donc mis, dans cette publication, sur la comparaison entre périodes successives, pour divers types de données globales, soit par pays d'origine et de destination, soit par produits, soit par zones et par catégories de produits. Pour l'observation très détaillée, par produits et par pays, le lecteur se référera à la publication trimestrielle « Tableaux analytiques du Commerce Extérieur ».

En règle générale, les données concernent le commerce spécial en valeurs, importations « caf », exportations « fob ». Pour les pays de la CEE, le commerce de l'or est exclu.

Les pays sont classés d'après le « code géographique commun des pays de la CEE », par continents et en suivant approximativement leur position géographique dans le sens ouest-est, nord-sud. Le texte complet de ce code est publié une fois par an, en supplément à cette publication, dans les quatre langues communautaires.

Les produits sont classés selon la Classification Statistique et Tarifaire, éditée séparément en supplément aux Tableaux Analytiques, dans les quatre langues communautaires.

Les statistiques du Commerce Extérieur de la République Fédérale d'Allemagne couvrent le territoire de Berlin-Ouest et, depuis le 6 juillet 1959, le territoire de la Sarre, inclus auparavant dans le territoire statistique de la France; elles ne comprennent pas le commerce avec la zone du D-Mark-Est.

## ABRÉVIATIONS ET SIGNES EMPLOYÉS

—	néant
0	donnée très faible (généralement inférieure à la moitié de la dernière unité ou décimale des nombres mentionnés sous la rubrique)
.	donnée non disponible
Ø	moyenne mensuelle
[ ]	estimation faite par l'Office Statistique des Communautés Européennes
t	tonne métrique
Mio	million
\$	dollar
ND	non distingués
ANG-NDA	non dénommés ailleurs
NS	non significatif
R	révisé
S	secret
G	commerce général
N	exportations de produits nationaux
fob	(free on board): valeurs non compris les coûts de transport et d'assurance entre expéditeur et pays importateur
EWG-CEE	Communauté Economique Européenne
EFTA-AELE	Association Européenne de Libre Echange
EAMA	Etats africains et malgaché associés
DOM	Départements d'Outre-Mer des États membres de la CEE
TOM	Territoires d'Outre-Mer associés à la CEE
AOM	Ensemble de: EAMA, DOM, TOM et Algérie
BELG.-LUX.	Union Économique Belgo-Luxembourgeoise
OSCE	Office Statistique des Communautés Européennes
CST	Classification Statistique et Tarifaire

**GRAPHISCHE DARSTELLUNGEN**

Welthandel . . . . .	7
Indices des Volumens und der Durchschnittswerte . . . . .	8/9
Handel Intra- und Extra-EWG der einzelnen Mitgliedstaaten. . . . .	10/11
EWG-Handel nach Ursprungs- und Bestimmungsräumen . . . . .	12
EWG-Handel mit den wichtigsten europäischen Drittländern . . . . .	13
Handel Intra- und Extra-EWG nach Warenklassen . . . . .	14/15

**MONATSÜBERSICHTEN**

<b>EWG-Handel</b>	<b>A</b>
1. EWG und Welthandel . . . . .	16
2. Gesamtüberblick des EWG-Handels nach Ländern . . . . .	18
3. Gesamtüberblick des EWG-Handels nach Waren EWG . . . . .	24
3a. Unterteilung nach Mitgliedstaaten . . . . .	28
4. Indices des Volumens, der Durchschnittswerte und der Terms of Trade . . . . .	48
5. Indices der Weltmarktpreise für Rohstoffe und land- wirtschaftliche Erzeugnisse . . . . .	50
6. Frachtenindices . . . . .	51
7. Entwicklung des Handels der Mitgliedstaaten Intra- und Extra-EWG . . . . .	52
8. Entwicklung des EWG-Handels mit den wichtigsten Gebieten . . . . .	55
9. Der Handel nach Ursprung und Bestimmung . . . . .	60
10. Entwicklung des Handels nach großen Warenklassen . . . . .	68
11. Der Handel der EWG nach Waren . . . . .	74
<b>Handel der assoziierten Überseegebiete</b>	<b>B</b>
12. Entwicklung des Handels insgesamt und mit der EWG (wichtigste Überseegebiete) . . . . .	90
13. Einfuhr nach großen Warenklassen und Ausfuhr der wichtigsten Erzeugnisse . . . . .	92
14. Ausfuhr: Indices der Durchschnittspreise und des Vo- lumens . . . . .	96
<b>Handel der dritten Länder</b>	<b>C</b>
15. Entwicklung des Handels insgesamt und mit der EWG (wichtigste Drittländer) . . . . .	98
16. Handel mit der EWG und wichtigen andern Ländern . . . . .	102

**SONDERÜBERSICHTEN**

*Die in früheren Heften erschienenen Sonderübersichten sind aus dem Verzeichnis am Ende dieses Heftes zu entnehmen*

<b>Außenhandel der EWG mit landwirtschaftlichen Erzeugnissen</b>	
B. Wichtige Warenkategorien . . . . .	104
C. Erzeugnisse, die den Gemeinschaftlichen Agrarverordnungen unterliegen . . . . .	106
<b>Index der veröffentlichten Globalzahlen nach Meldeländern oder -zonen, unterteilt nach Ursprung oder Bestimmung</b> . . . . .	114
<b>Umrechnungskurse</b> . . . . .	115

**GRAPHIQUES**

Commerce mondial
Indices de volume et de valeur moyenne
Commerce intra- et extra-CEE pour chaque Pays Membre
Commerce de la CEE par zones d'origine et de destination
Commerce de la CEE avec les principaux pays tiers européens
Commerce intra- et extra-CEE par classes de produits

**TABLEAUX MENSUELS**

<b>Commerce de la CEE</b>
1. CEE et commerce mondial
2. Résumé général du commerce de la CEE par pays
3. Résumé général du commerce de la CEE par produits CEE
3a. Subdivision par Etats membres
4. Indices de volume, de valeur moyenne et des termes de l'échange
5. Indices sensibles des prix mondiaux de matières premières et produits agricoles
6. Indices des taux de fret
7. Evolution du commerce intra- et extra-CEE des pays membres
8. Evolution du commerce de la CEE avec les principales zones
9. Réseau du commerce par origine et destination
10. Évolution du commerce par grandes classes de produits
11. Commerce de la CEE par produits
<b>Commerce des Associés d'Outre-Mer</b>
12. Évolution du commerce global et avec la CEE (principaux AOM)
13. Importations par grandes classes de produits et exportations des principaux produits
14. Exportations: Indices globaux de prix et de volume
<b>Commerce des pays tiers</b>
15. Évolution du commerce global et avec la CEE (principaux pays)
16. Commerce avec la CEE et ses principaux concurrents

**TABLEAUX SPÉCIAUX**

*Voir à la fin du volume la liste des tableaux spéciaux parus dans les précédents numéros*

<b>Commerce extérieur des produits agricoles de la CEE</b>
B. Principales catégories de produits
C. Produits soumis aux règlements de la politique agricole commune
<b>Index de parution des chiffres globaux par pays ou zones déclarants, ventilés par origine ou destination</b>
<b>Taux de conversion</b>

EINHEITLICHES LÄNDERVERZEICHNIS — CODE GÉOGRAPHIQUE COMMUN

(STAND - 1968 - VERSION)

	LAND	ZONE			PAYS	ZONE	
<b>Europäische Wirtschaftsgemeinschaft</b>			<b>Communauté Économique Européenne</b>	Sierra Leone	264	26	SIERRA LEONE
Frankreich, Andorra (s. 054)	001	01	FRANCE, Andorre (cf 054)	Liberia	268	26	LIBERIA
Belgien-Luxemburg	002	01	BELGIQUE-LUXBG.	. Elfenbeinküste	272	21	. COTE D'IVOIRE
Niederlande	003	01	PAYS-BAS	Ghana	276	26	GHANA
Bundesrepublik Deutschland (einschl. Berlin (West); Saarland ab 6/7/59)	004	01	ALLEMAGNE RF (incl. Berlin (Ouest), Sarre à partir du 6/7/59)	. Togo	280	21	. TOGO
Italien	005	01	ITALIE	. Dahome	284	21	. DAHOMEY
<b>Übriges Europa</b>			<b>Reste de l'Europe</b>	Nigeria, Staatenbund (einschl. ehem. Brit.-Nordkamerun)	288	26	NIGERIA, FED. DU (y compris le Cameroun septentrional anciennement britannique)
Vereinigtes Königreich	022	11	ROYAUME-UNI	. Kamerun (einschl. ehem. Brit.-Süd-kamerun)	302	21	. CAMEROUN RF (y compris le Cameroun méridional anciennement britannique)
Island	024	12	ISLANDE	. Zentralafrikanische Republik	306	21	. REP. CENTRAFRIC.
Irland (Eire)	026	12	IRLANDE (EIRE)	Spanisch-Guinea	310	26	GUINEE ESPAG.
Norwegen	028	11	NORVEGE	. Gabun	314	21	. GABON
Schweden	030	11	SUEDE	. Kongo (Brazzaville)	318	21	. CONGO (BRAZZA)
Finnland	032	12	FINLANDE	. Kongo, Dem. Rep. (Kinshasa)	322	21	. CONGO, REP. DEM. (Kinshasa)
Dänemark, Färöer, Grönland	034	11	DANEMARK, Féroë, Groenland	. Rwanda	324	21	. RWANDA
Schweiz	036	11	SUISSE	. Burundi	328	21	. BURUNDI
Österreich	038	11	AUTRICHE	Angola	330	26	ANGOLA
Portugal	040	11	PORTUGAL	. Äthiopien	334	26	ETHIOPIE
Spanien (einschl. Balearen)	042	12	ESPAGNE (incl. Baléares)	. Fr. Geb. der Afars und der Issas (ehem. Fr. Somaliküste)	338	23	. T. FR. AFARS-ISSAS [Territoire franç. des Afars et des Issas] (anc. Côte fr. des Somalis)
Gibraltar	044	12	GIBRALTAR	. Somalia	342	21	. SOMALIA
Malta (einschl. Gozo und Comino)	046	12	MALTE (incl. Gozo et Comino)	Kenia	346	26	KENYA
Jugoslawien	048	12	YOUGOSLAVIE	Uganda	350	26	UGANDA
Griechenland	050	12	GRECE	Tansania (Tanganjika, Sansibar, Pemba)	352	26	TANZANIE (Tanganyika, Zanzibar, Pemba)
Türkei	052	12	TURQUIE	Mauritius, Seychellen, St. Helena	362	26	ILES MAURICE, Seychelles (incl. îles Amirandes), Ste Hélène (incl. Ascension et Tristan de Cunha)
Europa a.n.g. (für Frankreich = Andorra; für Deutschland = dtsh. Geb. unter poln. und sowj. Verw.; s. 001; 004; 056; 060)	054	12	EUROPE NDA (pour la France = Andorre; pour l'Allemagne = terr. allem. sous admin. polon. et soviét.; cf 001; 004; 056; 060)	Mosambik	366	26	MOZAMBIQUE
Sowjetunion (s. 054)	056	31	U.R.S.S. (cf 054)	. Madagaskar	370	21	. MADAGASCAR
Währungsgebiete der DM-Ost	058	31	ZONE MARK EST	. Réunion	372	22	. REUNION
Polen (s. 054)	060	31	POLOGNE (cf 054)	. Komoren	376	23	. ARCH. DES COMORES
Tschechoslowakei	062	31	TCHECOSLOVAQUIE	Sambia (ehem. Nord-rhodesien)	378	26	ZAMBIE (anc. Rhodésie du Nord)
Ungarn	064	31	HONGRIE	Rhodesien (ehem. Süd-rhodesien)	382	26	RHODESIE (anc. Rhodésie du Sud)
Rumänien	066	31	ROUMANIE	Malawi (ehem. Njassaland)	386	26	MALAWI (anc. Nyassaland)
Bulgarien	068	31	BULGARIE	Republik Südafrika (einschl. Südwestafrika), Botswana, Lesotho	390	19	REP. AFRIQUE DU SUD (incl. Sud-Ouest Africain, Swaziland), Lesotho, Botswana
Albanien	070	31	ALBANIE				
<b>Afrika</b>			<b>Afrique</b>	<b>Amerika</b>			<b>Amérique</b>
Spanisch-Nord-Afrika (Kanarische Inseln, Ceuta und Melilla, Ifni, Spanische Sahara)	200	26	AFR. NORD. ESPAGN. (Canaries, Ceuta, Melilla, Ifni, Sahara espagnol)	Vereinigte Staaten (einschl. Puerto-Rico)	400	15	ÉTATS-UNIS (incl. Porto-Rico)
Marokko	204	25	MAROC	Kanada	404	15	CANADA
. Algerien	208	24	. ALGERIE	. St. Pierre und Miquelon	408	23	. ST-PIERRE ET MIQU.
Tunesien	212	25	TUNISIE	Mexiko	412	27	MEXIQUE
Libyen	216	25	LIBYE	Guatemala	416	27	GUATEMALA
Ägypten	220	25	EGYPTE	Britisch-Honduras, Bahamas, Inseln, Bermuda	420	27	HONDURAS BRIT., îles Bahamas, îles Bermudes
Sudan	224	26	SOUDAN	Honduras, Republik	424	27	HONDURAS
. Mauretanien	228	21	. MAURITANIE	El Salvador	428	27	SALVADOR
. Mali	232	21	. MALI	Nicaragua	432	27	NICARAGUA
. Obervolta	236	21	. HAUTE-VOLTA	Costa Rica	436	27	COSTA RICA
. Niger	240	21	. NIGER	Panama	440	27	PANAMA
. Tschad	244	21	. TCHAD	Panamakanal-Zone	444	27	CANAL PANAMA
. Senegal	248	21	. SENEGAL	Kuba	448	27	CUBA
Gambia	252	26	GAMBIE	Haiti	452	27	HAITI
Guinea, Portugiesisch- (einschl. Kapverdische Inseln, Sao Tomé und Principe)	256	26	GUINEE PORTUGAISE (incl. îles du Cap Vert, St. Thomas, île du Prince)	Dominikanische Republik	456	27	REP. DOMINICAINE
Guinea	260	26	GUINEE	. Guadeloupe	458	22	. GUADELOUPE
				. Martinique	462	22	. MARTINIQUE
				Jamaika	464	27	JAMAIQUE

LAND	ZONE		PAYS	ZONE	
Westindien	468 27	INDES OCCIDENT.	Laos	684 29	LAOS
Trinidad und Tobago	472 27	TRINIDAD, TOBAGO	Nord-Vietnam,	688 32	VIETNAM NORD
Aruba	474 23	ARUBA	Süd-Vietnam,	692 29	VIETNAM SUD
Curacao	478 23	CURACA O	Kambodscha	696 29	CAMBODGE
Kolumbien	480 27	COLOMBIE	Indonesien (einschl.	700 29	INDONESIE (incl. Nouvelle-
Venezuela	484 27	VENEZUELA	West-Neuguinea)		Guinée occidentale)
Guayana (ehem. Brit.), Falklandinseln	488 27	GUYANE (anc. brit.), îles Falk- land	Malaysia (Malaisischer Bund, Sabah, Sarawak) Brunei	702 29	MALAYSIA (Malaisie, Sabah, Sarawak) Brunei
Surinam	492 23	SURINAM	Singapur	706 29	SINGAPOUR
Französisch-Guayana	496 22	GUYANE FR.	Philippinen	708 29	PHILIPPINES
Ecuador	500 27	EQUATEUR	Portugiesisch-Timor,	712 29	TIMOR PORT., MACAO
Peru	504 27	PEROU	Macau		
Brasilien	508 27	BRESIL	Mongolische Volksrepu- blik	716 32	MONGOLIE, REP. POP
Chile	512 27	CHILI	Volksrepublik China, (einschl. Tibet, Man- dschurei)	720 32	CHINE, REP. POP. (incl. Tibet, Mandchourie)
Bolivien	516 27	BOLIVIE	Nord-Korea,	724 32	COREE DU NORD
Paraguay	520 27	PARAGUAY	Süd-Korea,	728 29	COREE DU SUD
Uruguay	524 27	URUGUAY	Japan	732 19	JAPON
Argentinien	528 27	ARGENTINE	Formosa (Taiwan)	736 29	FORMOSE (TAIWAN)
			Hongkong	740 29	HONG KONG
<b>Asien</b>		<b>Asie</b>	<b>Australien und Ozeanien</b>		<b>Australie et Océanie</b>
Zypern	600 28	CHYPRE	Australien	800 19	AUSTRALIE
Libanon	604 28	LIBAN	Neuseeland	804 19	NOUVELLE-ZELANDE
Syrien	608 28	SYRIE	Ozeanien, Amerikanisch- Britisch-Ozeanien, (für	808 29	DEP. USA OCEANIE
Irak	612 28	IRAK	Frankreich ohne die Neuen Hebriden, s. 816)	812 29	OCEANIE BRIT. (pour la Fran- ce sauf les Nouvelles-Hebri- des, cf 816)
Iran	616 28	IRAN	Neue Hebriden (nur für	816 23	NOUV. HEBRIDES (pour la France uniquement, cf 812)
Afghanistan	620 29	AFGHANISTAN	Neukaledonien	818 23	NOUV.-CALEDONIE
Israel	624 28	ISRAEL	Franz. Polynesien	822 23	POLYNESIE FR.
Jordanien	628 28	JORDANIE	<b>Verschiedenes</b>		<b>Divers</b>
Saudi-Arabien	632 28	ARABIE SEOU DITE	Schiffsbedarf	950 9	SOUT. PROV. BORD
Kuwait	636 28	KOWEIT	Sonderfälle a.n.g., Polar- gebiete	954 9	DIVERS NDA, régions polaires
Bahrain	640 28	BAHREIN	Nicht ermittelte Länder	958 9	NON SPECIFIES
Katar	644 28	KATAR	Freihäfen	962 9	PORTS FRANCS
Maskat und Oman, Trucial Oman	648 28	MASC. OMAN, TR. OMAN	Geheim	977 9	SECRET
Jemen	652 28	YEMEN			
Südarabien (Aden und Protectorat)	656 28	ARABIE DU SUD (Aden, Pro- tectorat)			
Pakistan	660 29	PAKISTAN			
Indien, Sikkim	664 29	UNION INDIENNE, Sikkim			
Ceylon, Malediven	668 29	CEYLAN MALDIVES			
Nepal, Bhutan	672 29	NEPAL, BHOUTAN			
Birma	676 29	UNION BIRMANE			
Thailand (Siam)	680 29	THAILANDE (Siam)			

**WIRTSCHAFTSRÄUME**

(Die nachstehenden Kenn-Ziffern im « Einheitlichen-Länderver-  
zeichnis » weisen die Zugehörigkeit der Länder zu den ein-  
zelnen Räumen aus)

	ZONE
Insgesamt der Ursprungs- oder Bestimmungsländer (Welt)	01
Mitgliedstaaten der EWG (Mutterländer)	11
Insgesamt ausschl. der EWG-Mutterländer	12
Länder der Klasse 1 (Industrialisierte westliche Drittländer)	15
Europäische Freihandelsvereinigung (EFTA)	19
Andere westeuropäische Länder	11
Vereinigte Staaten und Kanada	12
Republ. Südafrika, Japan, Australischer Bund, Neuseeland	15
Länder der Klasse 2 (Entwicklungsländer)	19
Insgesamt EAMA, DOM, TOM und Algerien	21
Assoziierte afrikanische Staaten und Madagaskar	22
Überseeische Departements der EWG-Mitgliedstaaten	23
Assoziierte überseeische Gebiete der EWG (einschl. Surinam und Niederländische Antillen vom 1.1.63 an; ohne West- Neuguinea vom 1.1.63)	24
Algerien	25
Marokko, Tunesien, Libyen, Ägypten	26
Andere afrikanische Länder	27
Länder Mittel- und Südamerikas a.n.g.	28
Westasiatische Länder	29
Andere Länder der Klasse 2	31
Länder der Klasse 3	32
Europäische Ostblockstaaten einschl. Sowjetunion	9
China, VR.; Nord-Vietnam; Mongolische VR.; Nord-Korea	
Verschiedenes a.n.g.	

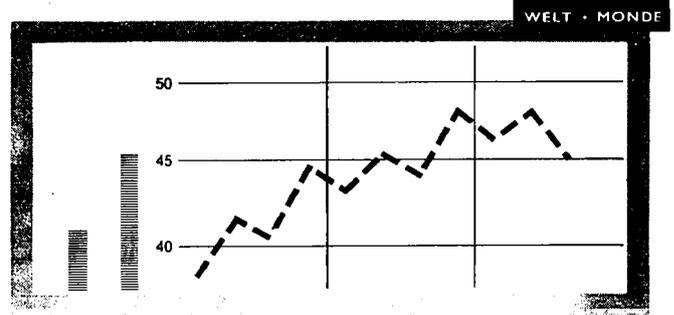
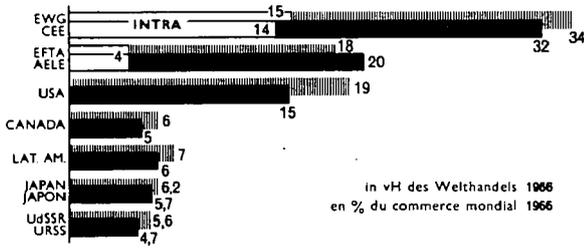
**ABKÜRZUNG  
ABRÉVIATION**

MONDE
INTRA-CEE
EXTRA-CEE
CLASSE 1
AELE
AUT. EUR. OCCID.
AMÉRIQUE NORD
AUT. CLASSE 1
CLASSE 2
AOM
EAMA
DOM
TOM
ALGÉRIE
AFR. MÉDIT. NDA
AUT. AFRIQUE
AMÉRIQUE C. SUD
ASIE OCCIDENT
AUT. CLASSE 2
CLASSE 3
EUROPE ORIENT
AUT. CLASSE 3
DIVERS NON CL.

**ZONES ÉCONOMIQUES**

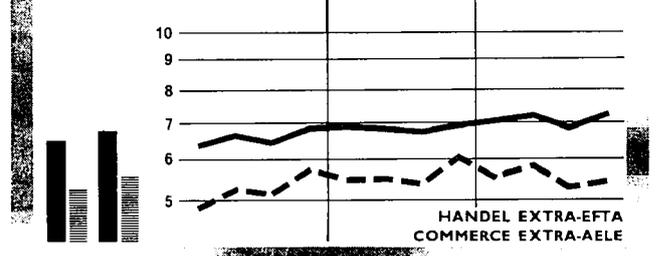
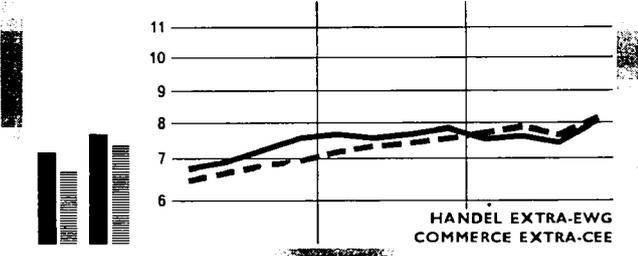
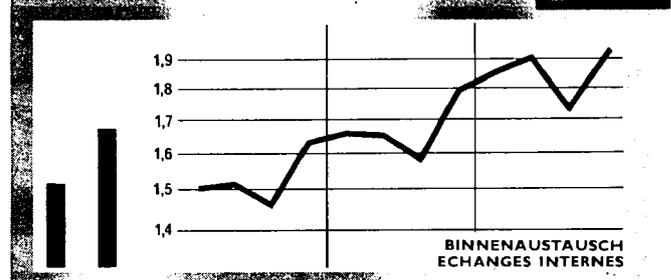
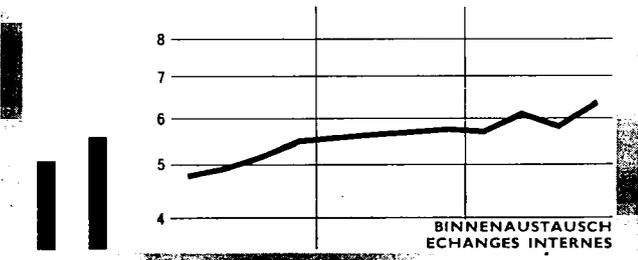
(Le code-repère ci-dessous identifie dans le « Code géogra-  
phique commun » les pays appartenant à chaque zone)

Total général des pays d'origine ou de destination
États Membres de la CEE (Métropoles).
Total général moins les métropoles de la CEE.
Pays de la Classe 1 (Pays tiers industrialisés occidentaux).
Pays de l'Association Européenne de Libre Échange.
Autres pays de l'Europe occidentale
États-Unis et Canada.
Rép. d'Afrique du Sud, Japon, Australie, Nlle Zélande.
Pays de la Classe 2 (Pays en voie de développement).
Ensemble de: EAMA, DOM, TOM et Algérie
États africains et malgache associés.
Départements d'Outre-Mer des États Membres de la CEE.
Territoires d'Outre-Mer associés à la CEE. (y compris Su- rinam et Antilles néerlandaises depuis le 1-1-63; non compris Nouvelle Guinée occidentale depuis le 1-1-63).
Algérie.
Maroc, Tunisie, Libye, Égypte.
Autres pays d'Afrique.
Pays d'Amérique Latine nda.
Pays d'Asie occidentale.
Autres pays de la Classe 2.
Pays de la Classe 3.
Pays europ. du bloc soviétique, y compris l'U.R.S.S.
Chine R.P., Vietnam Nord, Mongolie R.P., Corée du Nord
Divers nda.



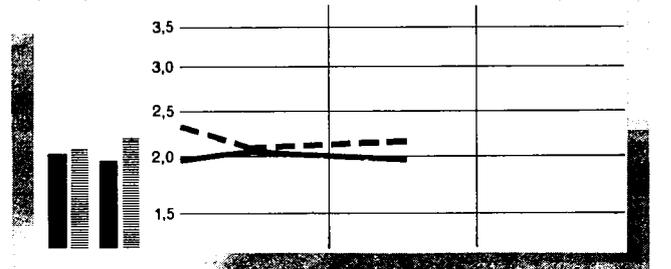
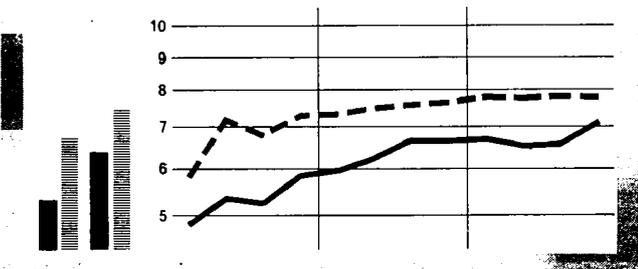
EWG • CEE \*

EFTA • AELE



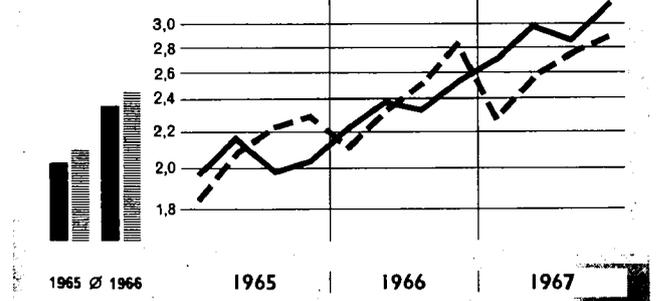
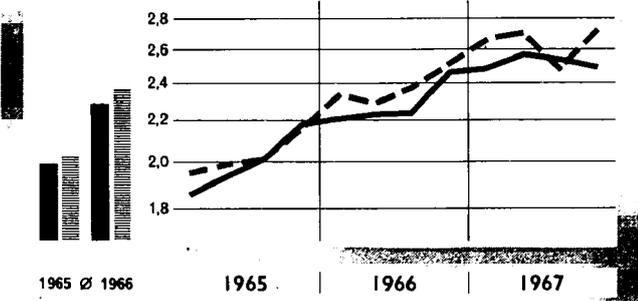
USA \*

UdSSR • URSS



KANADA • CANADA \*

JAPAN • JAPON



■ import    ▨ export

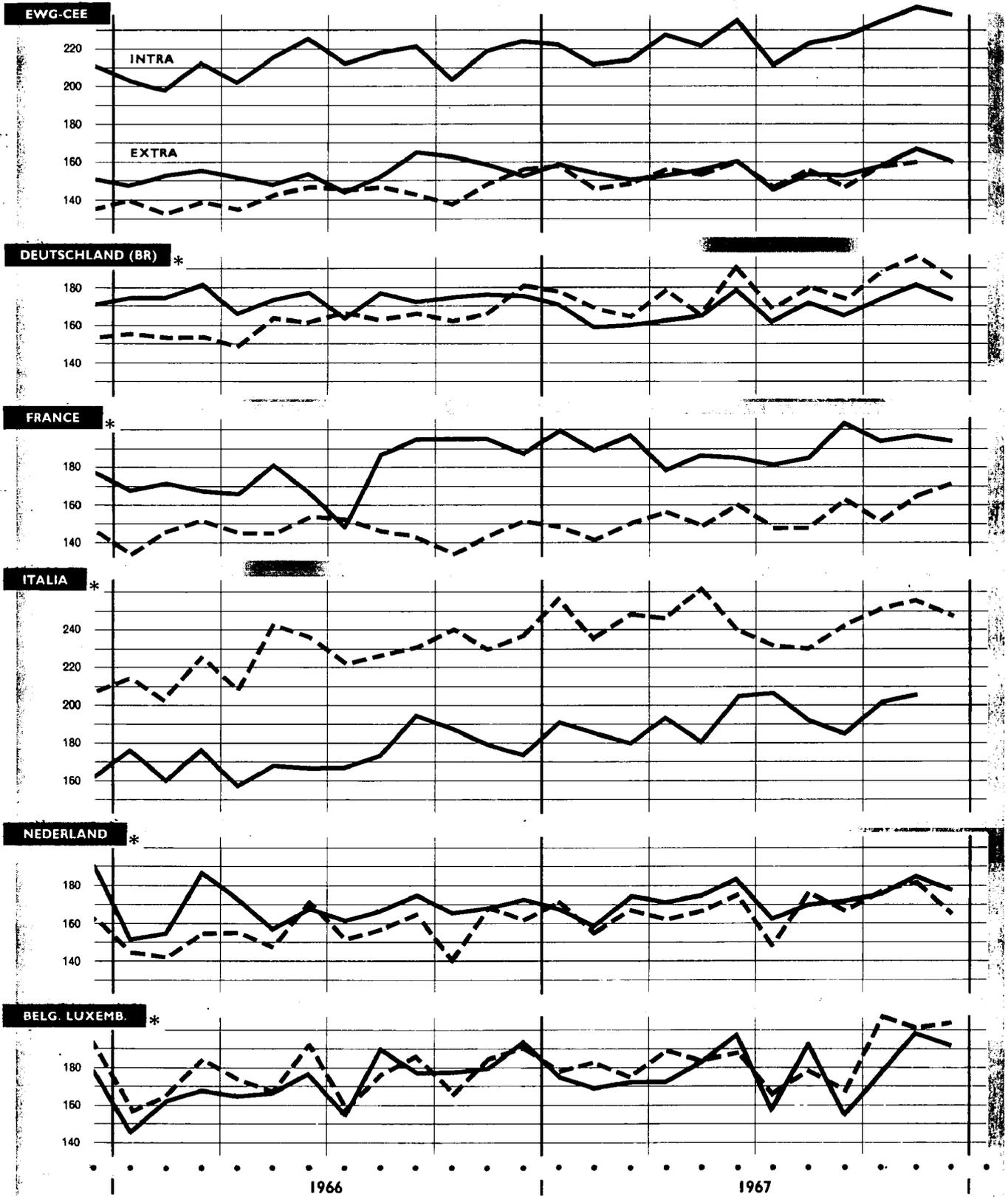
\* Saisonbereinigte Angaben  
Chiffres corrigés des variations saisonnières

— import    - - - export

**HANDEL DER EWG - INDICES DES VOLUMENS**  
**COMMERCE DE LA CEE - INDICES DE VOLUME**

Saisonbereinigte Angaben  
 Chiffres corrigés des variations saisonnières

1960 - 100

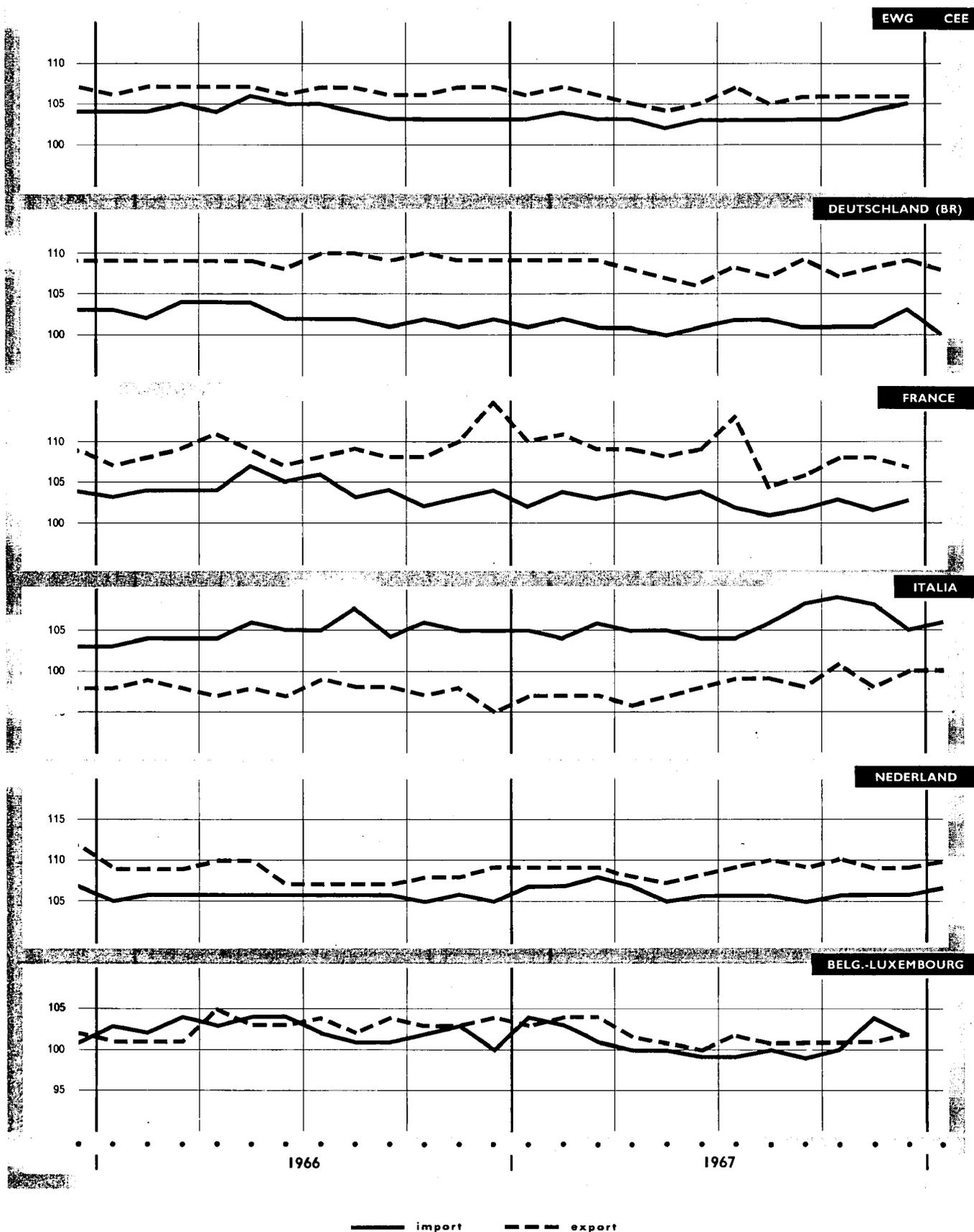


\* Gesamthandel

— import    - - - export

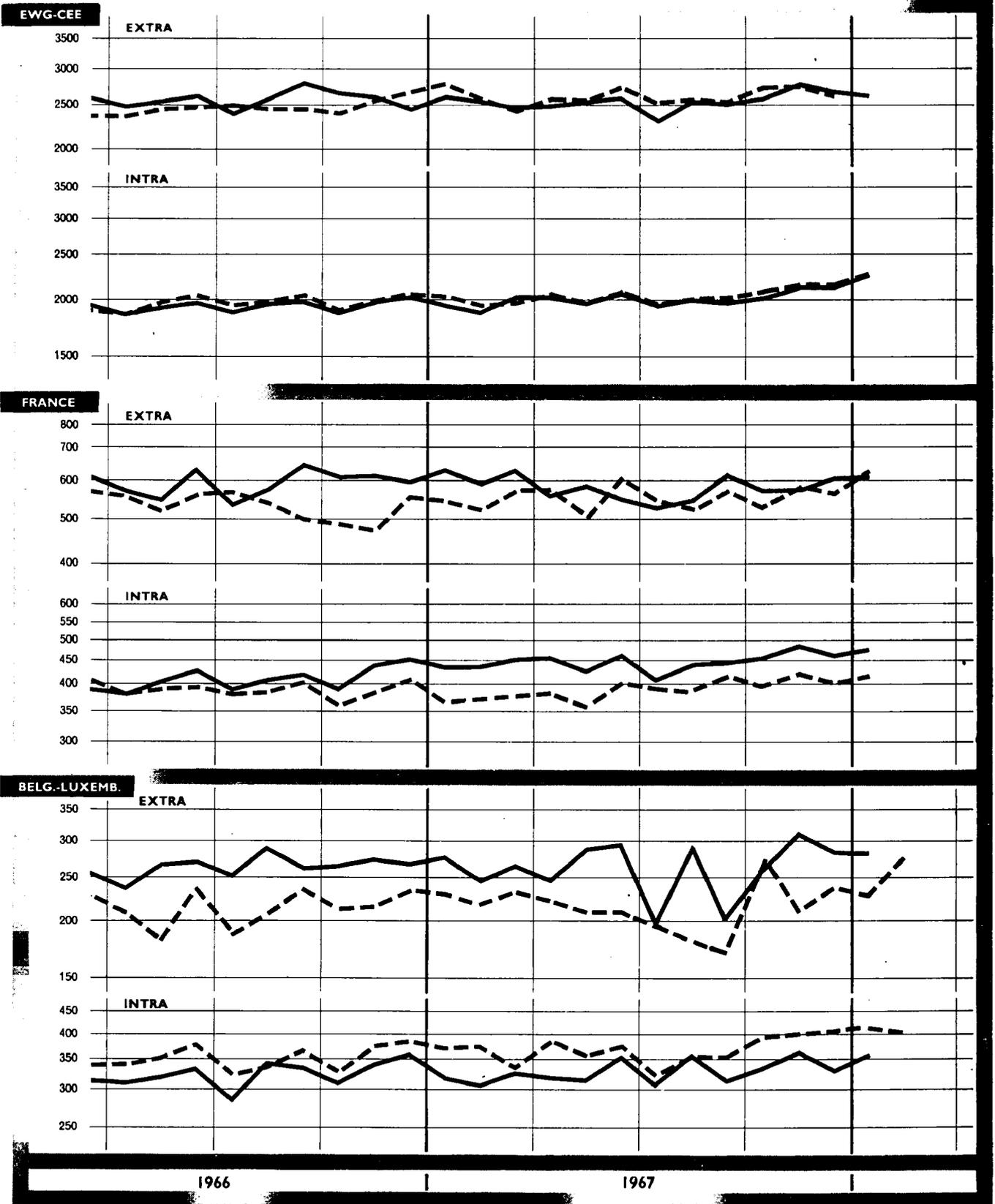
\* Commerce total

HANDEL DER EWG - INDICES DER DURCHSCHNITTSWERTE  
COMMERCE DE LA CEE - INDICES DE VALEUR MOYENNE



**HANDEL INTRA- UND EXTRA EWG - TATSÄCHLICHE WERTE**

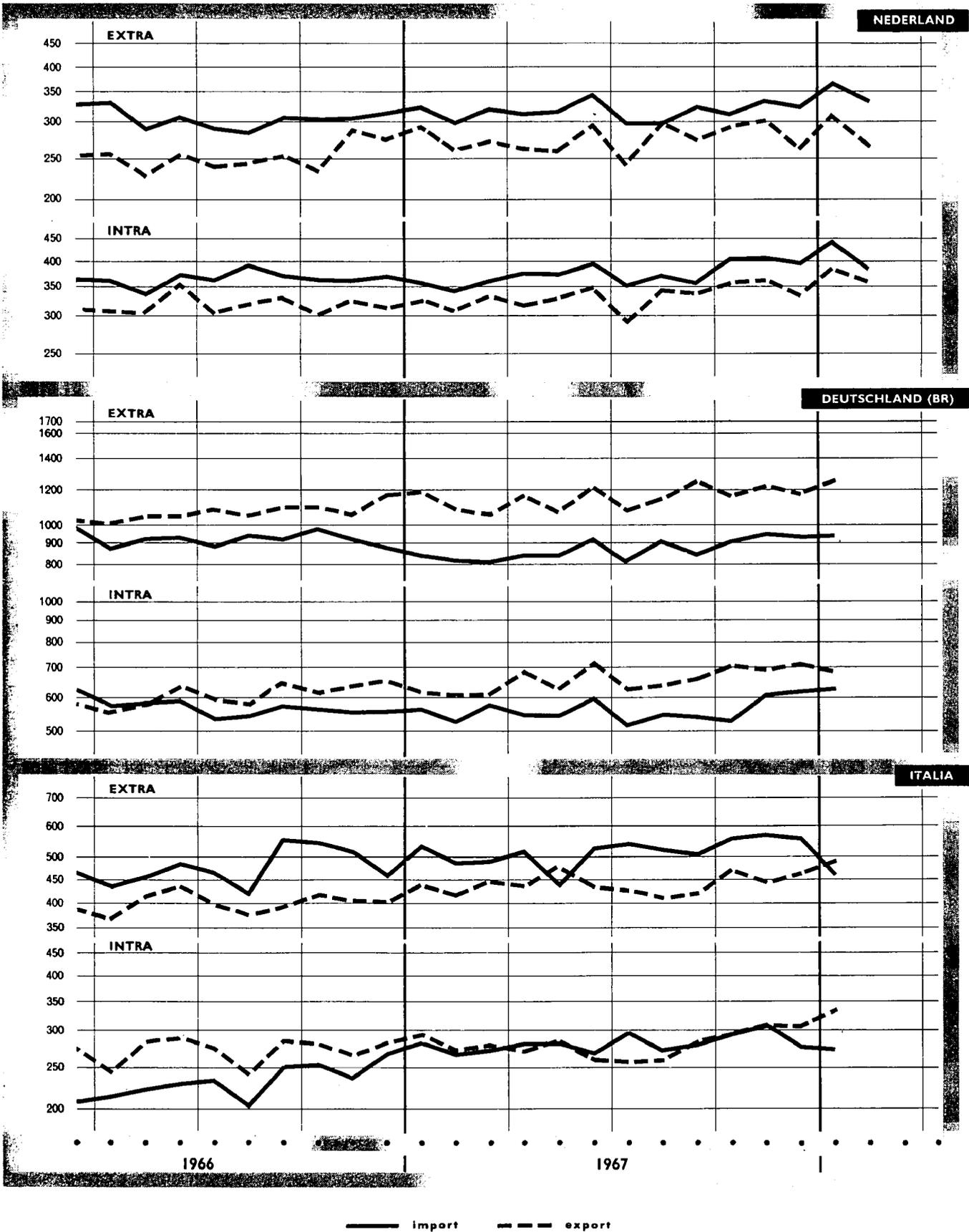
Saisonbereinigte Angaben

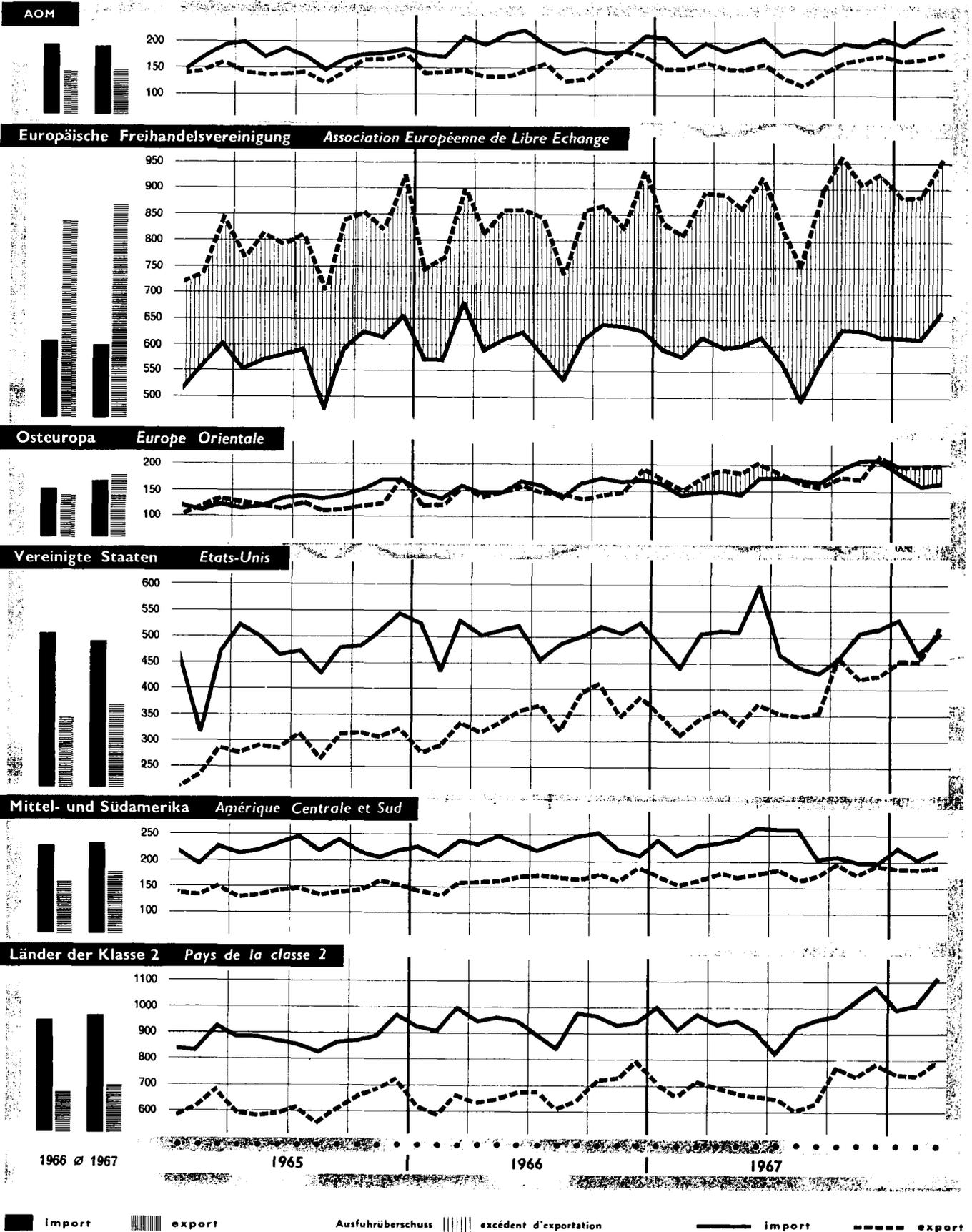


— import    - - - export

COMMERCE INTRA- ET EXTRA CEE - VALEURS COURANTES

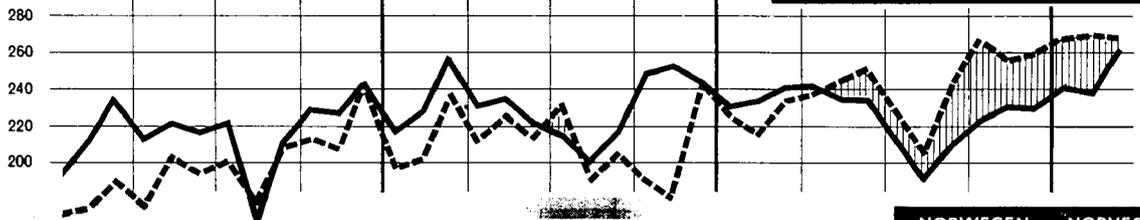
Chiffres corrigés des variations saisonnières





COMMERCE DE LA CEE PAR ORIGINES ET DESTINATIONS

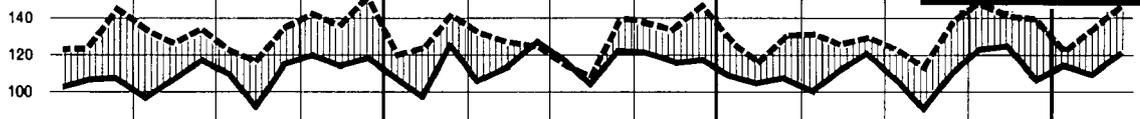
GROSSBRITANNIEN ROYAUME-UNI



NORWEGEN NORVEGE



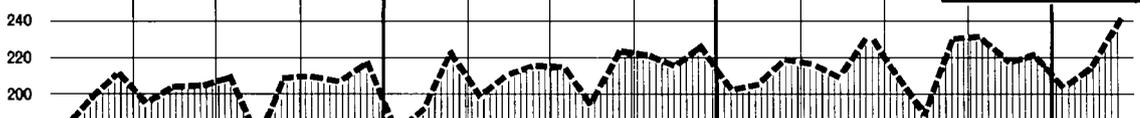
SCHWEDEN SUÈDE



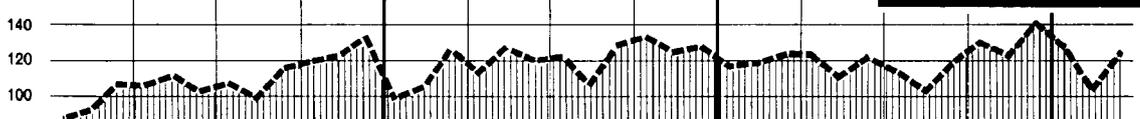
DÄNEMARK DANEMARK



SCHWEIZ SUISSE



ÖSTERREICH AUTRICHE



SOWJETUNION URSS



1966 Ø 1967

1965

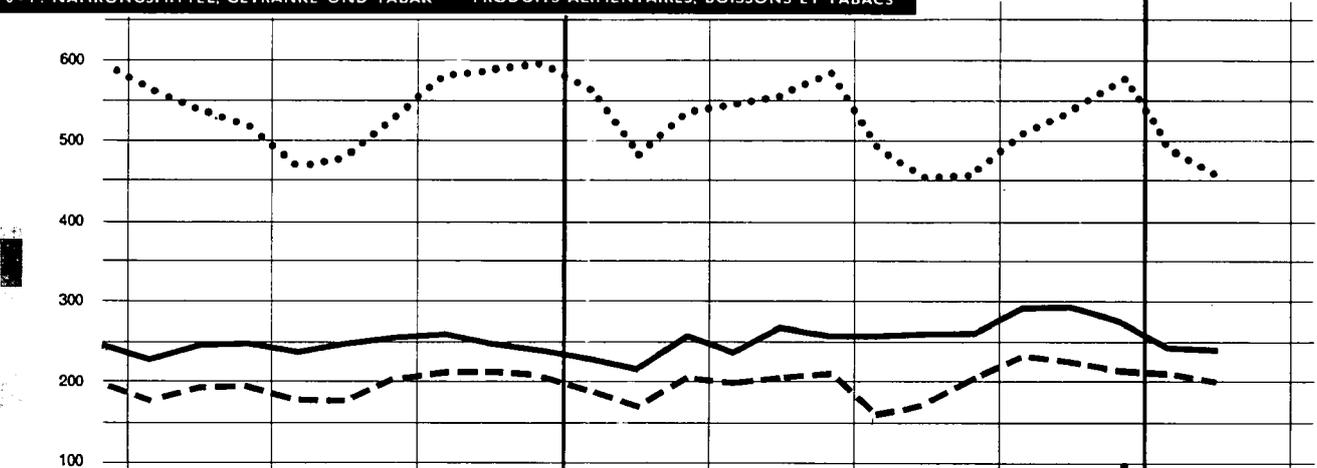
1966

1967

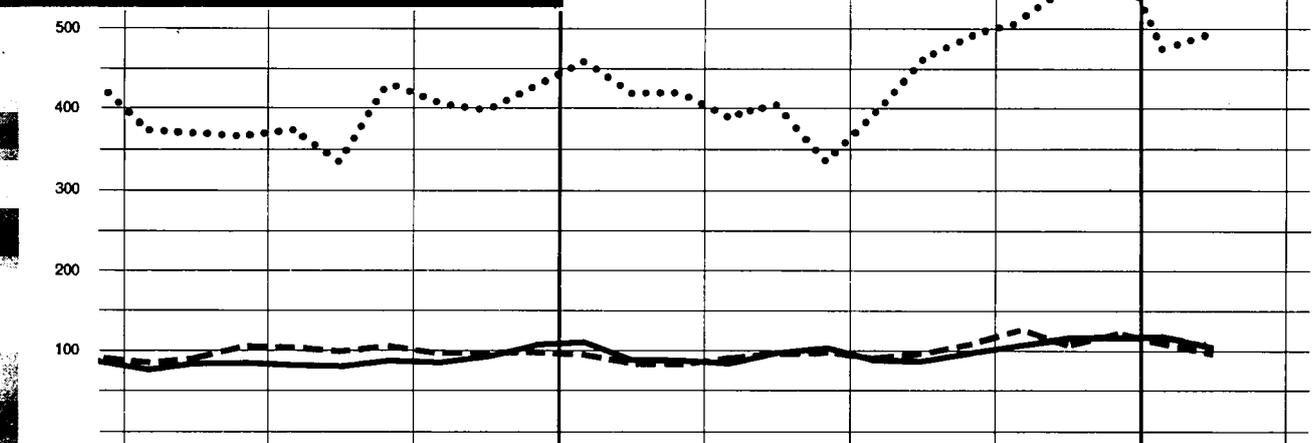
import export Ausfuhrüberschuss excédent d'exportation import export

# DER HANDEL DER EWG nach Warenklassen

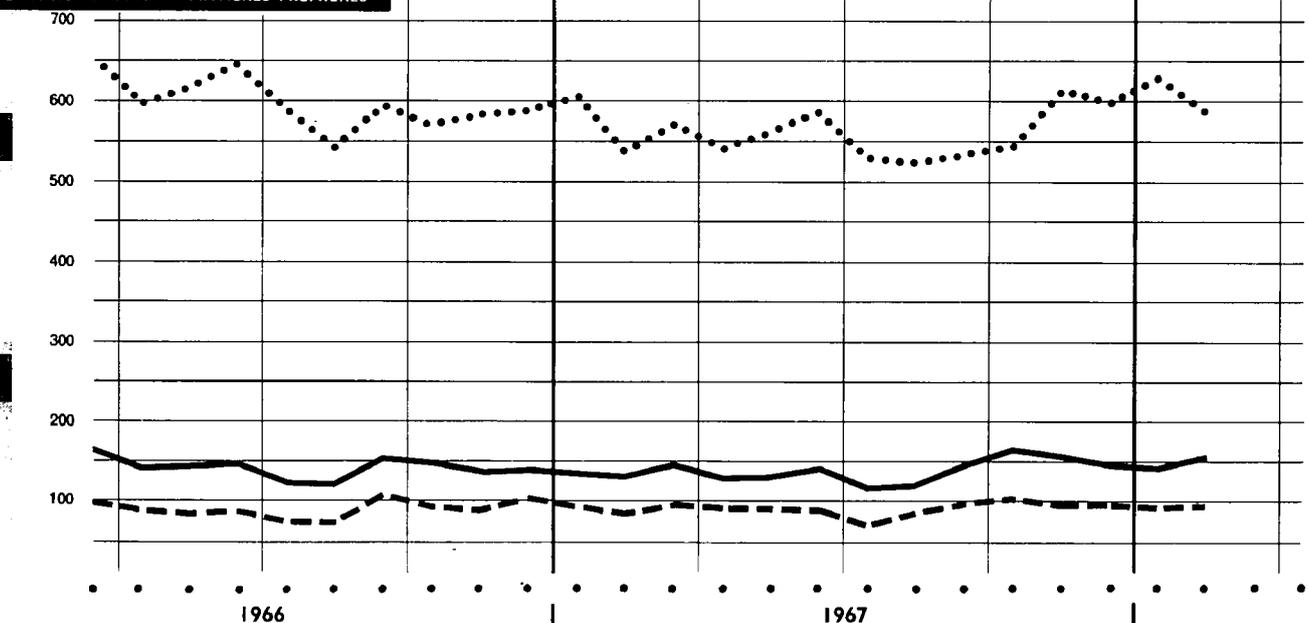
0 - 1 : NAHRUNGSMITTEL, GETRÄNKE UND TABAK    PRODUITS ALIMENTAIRES, BOISSONS ET TABACS



3 : MINERALISCHE BRENNSTOFFE    PRODUITS ÉNERGÉTIQUES



2 - 4 : ROHSTOFFE    MATIÈRES PREMIÈRES



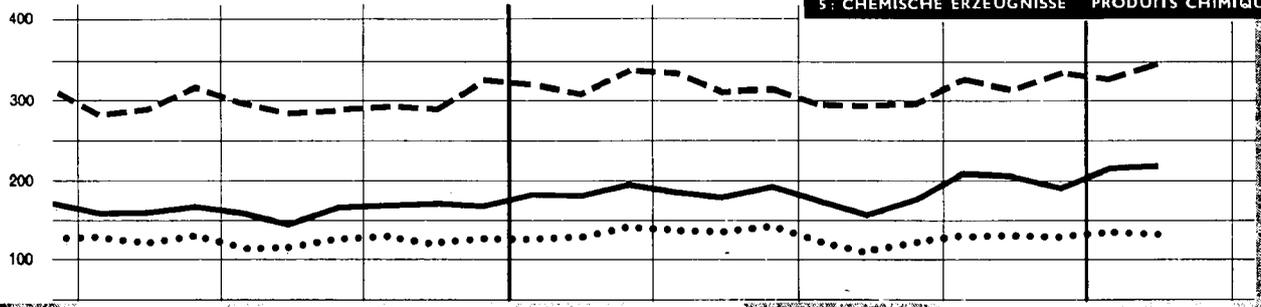
— import INTRA-EWG

..... import EXTRA-EWG

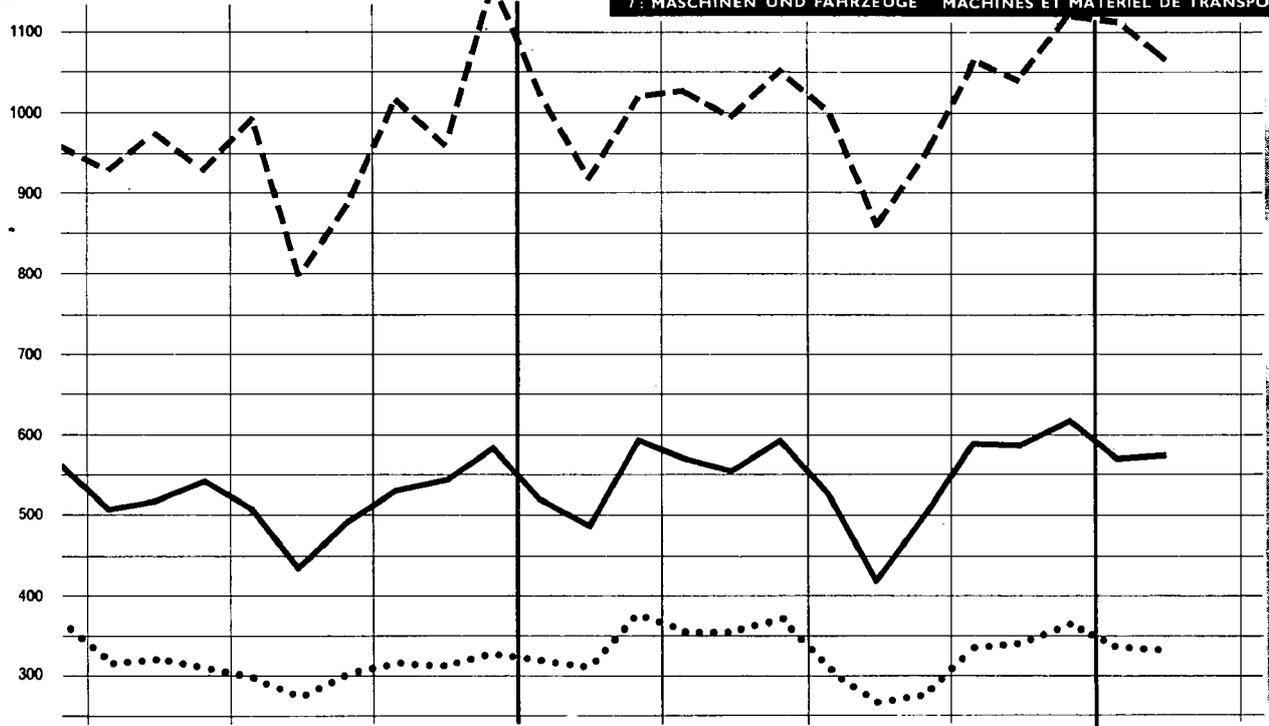
- - - export EXTRA-EWG

**COMMERCE DE LA CEE**  
par classes de produits

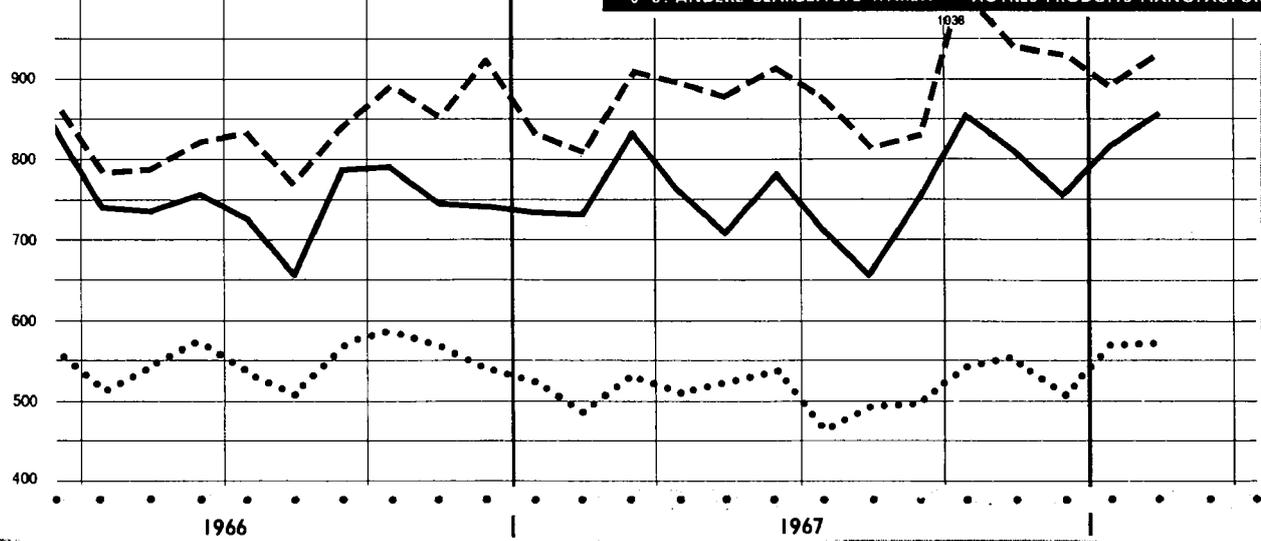
**5 : CHEMISCHE ERZEUGNISSE    PRODUITS CHIMIQUES**



**7 : MASCHINEN UND FAHRZEUGE    MACHINES ET MATÉRIEL DE TRANSPORT**



**6 - 8 : ANDERE BEARBEITETE WAREN    AUTRES PRODUITS MANUFACTURÉS**



— import INTRA-CEE      ..... import EXTRA-CEE      - - - export EXTRA-CEE







































































Zeitraum Période	Trockenladung / Cargaisons sèches					Linien- fahrt Lignes régulières	Tankerfahrt		
	Reisecharterindex / Affrètement au voyage						Zeitcharterindex Affrètement à temps	Pétroliers	
	Deutschland (BR) (a)	Niederland (a)	Italia	United Kingdom	USA	United Kingdom	Deutschland (BR)	Deutschland (BR) (c)	Norge
1958 - 100									
1959	104	101	104	107	100 (b)	100	98	97	101
1960	110	104	106	111	105 (b)	118	100	100	96
1961	110	100	112	119	109 (b)	131	104	87	88
1962	99	86	96	99	96 (b)	105	107	102	101
1963	117	103	112	121	107 (b)	123	109	131	135
1964	118	104	111	125	111 (b)	140	113	118	124
1965	128	104	125	141	117 (b)	158	116	117	121
1966	117	92	112	126	112 (b)	156	121	109	114
1967	120	84	108	161	111 (b)	184	125	200	210
1960 - 100									
1958	91	96	94	90		85	100	100	104
1959	95	97	98	96	96	85	98	97	105
1960	100	100	100	100	100	100	100	100	100
1961	100	91	106	107	104	112	104	87	92
1962	90	75	90	89	92	89	107	102	105
1963	106	88	105	109	102	105	109	131	141
1964	107	100	104	112	107	119	113	118	129
1965	116	100	117	127	112	134	116	117	126
1966	106	88	105	114	107	132	121	110	119
1967	109	81	101	145	106	157	125	201	218
1966									
J	120	104	119	124	112	149	121	203	188
F	121		118	126	113	141	121	154	169
M	119		114	122	114	142	121	105	118
A	114	97	114	123	112	142	121	78	92
M	105		108	113	108	142	121	82	101
J	102		107	111	106	135	121	79	83
J	102	80	102	108	105	115	122	68	94
A	97		90	108	103	136	122	75	89
S	98		91	104	103	132	122	103	108
O	101	73	94	106	104	118	122	130	139
N	98		104	104	104	118	122	118	127
D	97		98	112	103	118	122	123	118
1967									
J	98	73	90	101	102	118	122	106	119
F	95		91	103	102	115	122	102	96
M	96		86	106	103	119	123	87	94
A	97	72	81	104	103	121	123	70	75
M	95		91	110	102	128	123	87	94
I	108		98	114	105	121	127	237	279
J	112	86	113	138	109	133	127	364	352
A	112		116	113	108	130	127	341	359
S	118		114	126	109	147	127	322	365
O	122	92	109	140	111	147	128	247	308
N	125		116	146	111	149	127	253	267
D	124		108	146	109	138	127	199	205
1968									
J	106			135	107	145	124	100	191
F	110			122	106	149	124	82	170
M	106			132	105	143	125	99	181
A	104			123	105	126	126	95	189

(a) Neue Reihe von 1961 an.  
(b) 1959 = 100  
(c) Neue Reihe von 1968 an.

(a) A partir de 1961, nouvelle série.  
(b) 1959 = 100  
(c) A partir de 1968, nouvelle série.

















HANDELSNETZ DER EWG

TAB. 9

Werte : Tausend Dollar

Indices : Vergleichszeitraum des Vorjahres = 100

Import

Table with columns: JAN-APRIL 1968, JAN-AVRIL 1968, EWG - CEE (1), France, Belg. - Lux., Nederland, Deutschland (BR) (1), Italia. Sub-columns: Code, Ursprung - Origine, 1000 \$, Indices.

(1) Siehe Fußnote 1, Tab. 2.



























**import**

Waren-Produits	Monat Mois 1966	EWG - CEE		France		Belg. - Lux.		Nederland		Deutschland (BR)		Italia	
		intra	extra	intra	extra	intra	extra	intra	extra	intra	extra	intra	extra
001 LEBENDE TIERE 1000s TONNEN MAR AVR 16422 23584 20463 50034		4311 3636	1290 1839	2570	1473	100 86	1552 1647	1203 1037	5139 3574	8238 9319	14130 17552		
011 FLEISCH FRISCH GEKUEHLT 1000s GEFR MAR AVR 43756 40280 49630 57109		6382 5655	2432 3197	707	4039	985 1185	8143 3133	22401 20605	5053 3622	11383 12381	13373 14027	8734 9805	27465 32875
012 FLEISCH USW EINFACH ZUBEREITET 1000s TONNEN MAR AVR 924 579 465 640		411 666	14 13	38	115	254 282	95 25	217 229	297 66	4 1	58 82		
013 FLEISCHZUBEREITUNGEN KONSERVEN 1000s TONNEN MAR AVR 4671 4973 3884 4807		911 979	436 543	337	90	553 458	636 314	2709 3019	3017 3188	161 476	794 417		
022 MILCH UND RAHM 1000s TONNEN MAR AVR 14155 380 49643 1490		146 120	93 145	2944	15	4188 4811	76 181	3393 2627	80 76	3484 2035	116 135		
023 BUTTER 1000s TONNEN MAR AVR 5231 506 4641 1154		1 133	96 92	654	226	566 45	1097	1136 101	132 101	2874 2431	52 116		
024 KAESE UND QUARK 1000s TONNEN MAR AVR 18238 7845 17406 7860		2084 1988	1113 1071	2947	813	644 451	59 107	8444 7539	3192 2556	4119 3420	2668 2456		
025 VOGELEIER 1000s TONNEN MAR AVR 6294 1558 9648 3009		332 135	2 1	48	17	377 548	289 117	5110 5368	514 935	427 461	736 1121		
031 FISCH 1000s TONNEN MAR AVR 8312 14029 20918 35315		4238 4022	4654 3924	1307	851	791 744	823	918 775	4217 3646	1058 1309	3478 3778		
032 FISCHZUBEREITUNGEN U KONSERVEN 1000s TONNEN MAR AVR 1011 8950 1290 9317		347 360	3692 3382	380	1337	75 76	585 565	123 87	2216 2281	86 154	1120 1039		
041 WEIZEN UND MINGKORN 1000 TONNEN MAR AVR 13609 18172 127 248		529 606	3533 3324	405	1530	49 52	499 458	231 115	2919 2306	76 174	1336 1692		
042 REIS 1000s TONNEN MAR AVR 2139 5247 10142 28196		41 2	1838 983	1226	1719	2669 4517	4203 3393	7219 7478	5272 2968	2454 2580	5140 6094		
043 GERSTE 1000s TONNEN MAR AVR 11534 4109 122472 69449		86		3430	144	1306 1392	138 33	6785 7412	2858 3537	969 18391			
044 MAIS 1000s TONNEN MAR AVR 5279 22917 55679 394284		28 46	3044 3057	2512	250	91 68	9036 6667	2638 1919	9127 8749	10 3	1460 28060		
045 ANDERES GETREIDE 1000s TONNEN MAR AVR 2183 4775 24353 70856		24 4	280 157	546	1326	240 155	1030 634	1359 1219	1373 2120	16 2	766 1439		
046 GRIESS UND MEHL AUS WEIZEN 1000s TONNEN MAR AVR 814 103 5235 952		61 49		169	1	40 231	98 7	544 677		4 5			
047 GRIESS UND MEHL A AND GETREIDE 1000s TONNEN MAR AVR 317 14 3192 107		339 269	1	1058	5	455 1829	907 73	3383 4270	1 5	38 33			
048 ZUBEREITUNGEN A GETREIDEMEHL 1000s TONNEN MAR AVR 8499 1878 25324 9321		12 7	1 2	46		225 270	13 2	32 29	3 3	2 4	1 4		
051 OBST UND SUEFR FRISCH NUESSE 1000s TONNEN MAR AVR 17435 69025 111155 415322		1812 1769	179 171	1562	253	1195 957	307 320	3069 2994	786 754	861 981	353 227		
		3387 3366	390 322	3591	799	3678 2849	1458 1721	10682 10359	4059 3943	3986 5014	2615 1353		
		3066 2796	25748 26119	1260	3771	894 666	5122 4669	12158 10608	28730 27055	57 128	5654 6076		
		16963 15261	144011 138118	5963	27267	5033 3128	41961 36386	82931 66352	169145 151054	265 435	32938 34420		



















## import

Waren-Produits	Monat Mois 1966	EWG - CEE		France		Belg. - Lux.		Nederland		Deutschland (BR)		Italia	
		Intra	extra	Intra	extra	intra	extra	Intra	extra	Intra	extra	Intra	extra
		661 KALK ZEMENT UNO BAUSTOFFE 1000 TONNEN MAR AVR	MAR AVR	10335 382	2074 51	1977 1829	483 564	689	115	4569 4056	145 151	2867 3163	1207 1353
662 BAUMATERIAL AUS KERAM STOFFEN 1000 TONNEN MAR AVR	MAR AVR	10007 120515	3839 33695	4210 31620	712 581	1446	323	1122 1169	370 350	2367 2804	1878 1855	862 648	556 710
663 WAREN A MINERAL STOFFEN 1000 TONNEN MAR AVR	MAR AVR	8515 88240	5181 22979	2002 2562	1312 1129	1375	451	1439 1631	721 689	2335 2443	1913 1935	1364 1452	784 810
664 GLAS 1000 TONNEN MAR AVR	MAR AVR	11495 44158	2136 10531	2524 2380	329 404	1389	190	2258 2176	417 363	2868 3398	439 516	2456 2195	761 531
665 GLASWAREN 1000 TONNEN MAR AVR	MAR AVR	8347 27119	3031 8802	1963 1722	532 465	1063	190	2284 2456	489 435	2079 1955	1464 1375	958 1057	356 420
666 FEINKERAMISCHE ERZEUGNISSE 1000 TONNEN MAR AVR	MAR AVR	4612 4507	1816 2154	1218 1171	247 243	734	203	1197 1098	354 365	564 598	461 488	899 932	551 403
667 EDEL SCHMUCKSTEINE ECHT 1000 PERLEN MAR AVR	MAR AVR	5825 33307	33307	855 1031	2275 1841	992	25150	1696 610	992 334	1948 2009	4549 4930	334 427	341 335
671 ROHEISEN SPIEGEL FERROLEG 1000 TONNEN MAR AVR	MAR AVR	8916 104	12332 112	920 15	1880 8	1469	1346	426 198	523 332	1914 1457	5803 5387	4187 2892	2780 3409
672 STAHLROHBLOCKE STAHL HALBZEUG 1000 TONNEN MAR AVR	MAR AVR	25694 281	9982 108	9365 10696	61 110	2467	2227	604 684	368 184	6399 5181	5062 5026	6859 5431	2264 1861
673 STABSTAHL U PROFILE AUS STAHL 1000 TONNEN MAR AVR	MAR AVR	58592 537	9026 61	14970 12678	951 1017	3602	1143	11312 10205	723 700	24452 22429	4135 3699	4256 3409	2074 1888
674 BREITFLACHSTAHL UND BLECHE 1000 TONNEN MAR AVR	MAR AVR	66954 491	13085 87	19582 19060	1355 1916	4796	517	6734 6737	1102 1089	27911 26967	6565 5715	7931 7863	3546 3188
675 BANDSTAHL 1000 TONNEN MAR AVR	MAR AVR	12456 93042	1815 4026	3641 23562	232 257	596	88	2640 2310	238 137	4608 4301	900 803	971 1068	357 249
676 SCHIENEN EISENBAHNOBERBAUMAT 1000 TONNEN MAR AVR	MAR AVR	1432 15989	210 3970	213 2514	194 4198	81	2	569 244	3	82 55	6 10	487 221	5 23
677 DRAHT AUSGEN WALZDRAHT 1000 TONNEN MAR AVR	MAR AVR	5033 21784	1154 3299	1439 6599	270 660	287	48	1212 1144	91 115	1781 1746	496 442	314 447	249 768
678 ROHRE ROHRFORMSTUECKE USM 1000 TONNEN MAR AVR	MAR AVR	19999 89331	6916 14336	4696 19282	1677 2981	2117	359	8376 7584	1003 1122	3043 3612	2336 2399	1767 1416	1541 972
679 GUSS U SCHMIEDESTUECKE ROH 1000 TONNEN MAR AVR	MAR AVR	707 2013	94 517	150 395	11 38	128	3	135 166	4	170 160	47 74	124 176	29 7
681 SILBER PLATIN USM 1000 TONNEN MAR AVR	MAR AVR	4768 48744	31435 121899	646 19980	11803 5408	110	1366	1039 1110	223 367	1443 2578	16732 11876	1530 1777	1311 1657
682 KUPFER 1000 TONNEN MAR AVR	MAR AVR	36351 36351	90344 90344	13258 12426	16469 10643	6753	29395	7401 7145	4508 1812	12759 13343	39480 42210	2043 3504	14268 17689
683 NICKEL 1000 TONNEN MAR AVR	MAR AVR	2805 875	12578 5714	229 71	2299 934	156	356	656 564	526 575	466 336	5488 5031	1298 871	3909 2072
684 ALUMINIUM 1000 TONNEN MAR AVR	MAR AVR	20905 30418	22685 41046	3575 4297	4936 8942	5455	3539	3129 2882	1152 793	6106 5793	9998 7340	2640 3190	3060 2851







DER HANDEL DER EWG  
nach Waren

TAB. 11

import

Waren-Produits	Monat Mois 1966	EWG - CEE		France		Belg. - Lux.		Nederland		Deutschland (BR)		Italia	
		intra	extra	intra	extra	intra	extra	intra	extra	intra	extra	intra	extra
734 LUFTFAHRZEUGE	1000s MAR AVR	11133	50472	1223 1598	2630 12717	1897	6209	855 985	9208 6779	5355 3194	28562 20650	1803 963	3863 7491
735 WASSERFAHRZEUGE	1000s MAR AVR	3567	9797	800 1099	731 9014	567	239	706 924	6911 233	1210 1518	1731 1734	284 434	185 1296
812 SANIT U HYG ARTKL HEITZK USW	1000s MAR AVR	10906	3526	4132 3947	677 693	1715	344	2531 2222	633 592	1638 1457	1425 1457	890 930	447 499
821 MOEBEL	1000s MAR AVR	22199	5308	7893 8195	1397 1321	3553	487	6434 5822	951 1082	3509 3823	2224 2477	810 729	249 242
831 REISEARTIKEL TAESCHNERN U DGL	1000s MAR AVR	4288	828	862 889	127 94	1040	168	802 828	208 192	1461 1227	329 415	123 150	56 121
841 BEKLEIDUNG	1000s MAR AVR	85434	25772	13798 11866	2567 2615	12734	1177	28173 22404	3827 3765	27662 24626	16796 16178	3067 3278	1405 1062
842 PELZWAREN	1000s MAR AVR	239	414	12 9	39 30	16	3	55 92	62 67	126 104	298 205	30 29	12 11
851 SCHUHE	1000s MAR AVR	29085	5340	5382 4094	1035 837	5021	657	4309 3455	351 380	14177 10734	3172 2532	196 161	125 102
861 FEINMECH U OPT ERZEUGNISSE	1000s MAR AVR	22600	29916	7208 7087	8779 7775	3732	2238	3910 3993	4435 4360	3951 3895	10135 9628	3799 3634	4329 4100
862 PHOTOCHEMISCHE ERZEUGNISSE	1000s MAR AVR	9521	5705	2833 3069	1223 1095	797	441	1085 1151	726 868	2864 3727	2430 2442	1942 1742	885 1371
863 KINOFILME BELICHTET ENTWICK	1000s MAR AVR	942	1108	299 200	209 179	120	104	32 39	27 49	411 313	494 454	80 83	274 266
864 UHREN	1000s MAR AVR	4767	7333	1275 1140	1602 1700	639	634	732 650	333 351	1237 1163	2458 2440	884 814	2266 1798
891 MUSIKINSTR PLATTENSCHALLP	1000s MAR AVR	16580	8242	2750 3417	1311 1277	1623	934	8624 4498	2200 2612	2041 2036	2810 2840	1342 1237	987 774
892 DRUCKEREI ERZEUGNISSE	1000s MAR AVR	19165	8515	9323 9343	3315 3341	4478	545	1963 1959	1019 960	2625 1891	2515 2685	776 829	1121 939
893 KUNSTSTOFFWAREN ANG	1000s MAR AVR	14281	3762	3905 4195	1139 977	2551	268	4361 3998	635 563	2484 2510	1253 1307	980 893	467 475
894 KINDERWAGEN SPORTART SPIELZG	1000s MAR AVR	8236	8422	2209 2616	1404 1639	1374	901	1968 1949	1130 1286	1966 2039	3758 4400	719 698	1229 1359
895 BUEROBEDARF	1000s MAR AVR	2952	1960	840 849	751 672	618	244	470 494	208 263	337 447	601 487	687 689	156 198
896 KUNSTGEGENSTAENDE UND DGL	1000s MAR AVR	1155	3331	96 116	861 575	305	244	68 96	406 295	551 501	1402 1738	135 114	418 322
897 SCHMUCK GOLO UND SILBERWAREN	1000s MAR AVR	4800	2402	711 627	1069 669	816	470	475 515	152 149	2633 1798	493 657	145 148	218 257
899 BEARBEITETE WAREN A N G	1000s MAR AVR	7041	9091	1650 1554	1939 1723	1371	533	1567 1365	2328 1157	1749 1777	3530 2888	704 1051	761 618
911 POSTPAKETE ANDERW N ZUGEORDN	1000s MAR AVR	4498	1847			46	6	4452 4104	1841 1673				
931 RUECKWAR U BESOND EIN U AUSF	1000s MAR AVR	108	290			13	11	95 95	279 279				
941 ZOOTIERE MUNDE KATZEN U DGL	1000s MAR AVR	201	479	84 87	190 99	36	89	9 8	86 126	51 56	86 141	21 25	28 31
951 KRIEGSWAFFEN UND MUNITION	1000s MAR AVR	2620	2181					2291 842	1911 2228	89 70	92 104	240 174	178 246
961 NICHT IN UMLAUF BEF MUENZEN	1000s MAR AVR	20	1869	19	42		8			1	1383 1376		436 1334













## Exportations des principaux produits

Mio \$

CST		1963		1964		1965		1966		1967		1967				
		Monde	CEE	Welt	EWG	Monde	CEE	Welt	EWG	Monde	CEE	Welt				
												IV	I	II	III	IV
<b>GABON</b>																
242	Holz, roh - Bois bruts	28,9	24,0	35,4	29,1	31,9	25,2	31,0	25,9			7,7	7,2	6,6	8,8	
283.7.0	Manganerze - Min. de Mangan.	13,6	4,6	19,8	6,2	26,8	8,5	31,1	9,9			8,2	7,4	4,3	7,5	
286.0.0	Uranerze - Minerais d'Uranium	7,0	7,0	7,9	7,9	8,7	8,7	9,0	9,0			2,0	2,4	2,0	1,2	
331.0.1	Erdöl, roh - Pétrole brut	10,5	9,3	12,7	11,3	14,7	12,4	15,7	10,7			4,2	5,2	4,7	10,4	
631.2.1	Furn. Holz - Bois plaqués	7,0	2,0	7,2	2,1	6,8	2,1	6,1	2,4			1,8	1,3	1,7	1,6	
<b>CONGO-BRAZZAVILLE</b>																
221.3.0	Palmitüsse, -kerne - Palmistes	1,3	1,3	0,8	0,8	0,7	0,6	0,6	0,3			0,2	0,2	0,1	0,2	
242	Holz, roh - Bois bruts	13,8	11,7	18,9	15,5	17,8	13,8	19,2	14,2			5,4	3,4	2,7	5,8	
331.0.1	Erdöl, roh - Pétrole brut	1,4	1,4	1,0	1,0	0,1	1,0	0,9	0,9			0,3	0,2	0,0	0,0	
422.2.0	Palmöl - Huile de palme	0,7	0,7	0,6	0,6	0,5	0,4	0,1	0,0			0,0	—	—	0,0	
667.2.0	Diamanten - Diamants	19,3	13,5	19,7	9,4	20,0	9,9	15,2	7,4			5,2	2,9	3,4	5,8	
<b>CONGO (R.D.)</b>																
071.1.1	Kaffee Robusta - Café Robusta	23,2	16,3	19,9	15,9	.	.	.	.			.	.	.	.	
231	Rohkautschuk - Caoutchouc brut	22,7	12,8	13,6	7,2	.	.	.	.			.	.	.	.	
283.6	Zinnerze - Minerais d'étain	9,9	9,0	10,8	10,6	.	.	.	.			.	.	.	.	
422.2.0	Palmöl - Huile de palme	31,8	24,7	22,4	21,9	.	.	.	.			.	.	.	.	
667.2.0	Diamanten - Diamants	33,5	—	26,1	—	.	.	.	.			.	.	.	.	
682	Kupfer - Cuivre	161,6	14,3	138,5	128,9	.	.	.	.			.	.	.	.	
689.5.1	Kobalt - Cobalt	22,8	—	17,3	17,3	.	.	.	.			.	.	.	.	
<b>MADAGASCAR</b>																
042	Reis - Riz	5,4	4,1	5,9	4,8	2,7	2,5	4,3	3,2			0,7	1,0	1,2	2,0	
061	Zucker - Sucre	9,0	5,6	9,7	5,4	4,9	2,7	6,0	0,9			2,6	2,0	1,9	2,1	
071.1.1	Kaffee Robusta - Café Robusta	23,6	14,2	24,0	16,8	28,6	14,8	30,3	17,3			7,9	8,7	6,0	10,8	
075.2.1	Vanille - Vanille	4,2	0,5	6,4	0,5	9,9	1,6	9,0	2,0			2,7	0,7	1,2	1,3	
265.4	Sisal - Sisal	7,3	5,7	8,3	5,5	5,4	3,4	3,9	2,6			1,1	1,0	0,9	0,5	
<b>TERRITOIRE FRANÇAIS AFARS-ISSAS</b>																
001	Lebende Tiere - Animaux vivants	0,0	—	0,0	0,0	0,0	—	0,0	—			0,0	—	—	—	
041	Weizen - Froment, épeautre, méteil	0,0	—	0,0	—	0,0	—	0,0	—			0,0	0,0	0,0	—	
211	Häute, roh - Peaux brutes	0,0	0,0	0,1	0,0	0,1	—	0,1	—			0,0	0,0	0,0	—	
212	Pelzfelle, roh - Pelleteries brutes	—	—	0,0	0,0	—	—	—	—			—	—	—	—	
<b>SURINAM</b>																
042.2.2	Sonstiger Reis - Autres riz	2,7	1,9	1,7	1,5	2,6	2,2	2,7	2,2			1,0	—	—	—	
283.3.0	Aluminiumerze und Konzentrate-Minerais conc-aluminium(bauxite)	35,1	0,0	38,5	0,0	42,7	0,1	48,2	0,1			11,2	—	—	—	
<b>LA RÉUNION</b>																
061.3.0	Zucker - Sucre	32,0	26,9	31,4	30,4	26,7	25,4	32,5	31,6	29,6	28,6	12,8	11,4	0,3	5,3	12,6
075.2.1	Vanille - Vanille	0,8	0,5	0,5	0,4	0,6	0,5	0,2	0,2	0,2	0,1	0,1	0,0	0,0	0,1	0,1
112.4.1	Rum-Rhum	1,5	1,4	1,7	1,7	1,6	1,6	1,7	1,7	1,3	1,3	0,6	0,4	0,0	0,3	0,6
551.1.3	Vetiver- und Geraniumöl - Essences de vetiver et de geranium	3,4	2,7	3,3	2,3	3,9	2,6	3,6	2,4	4,2	3,0	1,5	1,0	0,8	1,1	1,3
<b>LA GUADELOUPE</b>																
051.3.0	Bananen - Bananes	11,6	11,6	7,2	7,2	11,3	11,3	11,4	11,4	11,3	11,1	0,8	0,0	0,8	2,5	8,0
061.3.0	Zucker - Sucre	21,1	11,9	23,0	18,3	21,3	15,8	18,6	12,9	16,4	10,8	1,4	3,6	10,1	1,4	1,3
112.4.1	Rum - Rhum	3,1	3,1	2,4	2,4	2,4	2,4	2,3	2,3	2,6	2,6	0,9	0,5	0,3	0,7	1,1
<b>LA MARTINIQUE</b>																
051.3.0	Bananen - Bananes	12,4	11,5	12,0	11,0	[25,1]	[24,6]	29,2	29,0	20,4	20,3	10,2	5,4	2,7	11,7	0,6
053	Obst, zubereit. - Fruits prép.	4,2	4,2	3,7	3,7	3,6	3,5	3,6	3,5	3,2	3,2	0,8	0,4	0,7	1,3	0,8
061.3.0	Zucker - Sucre	11,1	9,8	7,5	7,5	9,3	9,0	4,6	4,5	5,8	5,7	0,0	0,8	2,6	2,7	0,3
112.4.1	Rum - Rhum	5,8	5,7	4,2	4,1	4,4	4,3	4,6	4,5	4,0	3,9	2,0	1,0	0,4	1,1	1,5
<b>LA GUYANE FR.</b>																
031.3.1	Garnelen - Crevettes	0,0	0,0	0,1	0,0	1,9	0,1	2,3	0,1	2,9	0,1	0,5	0,3	0,9	1,2	0,5
112.4.1	Rum - Rhum	0,2	0,2	0,2	0,1	0,1	0,1	0,1	0,1	0,0	0,0	0,1	0,0	0,0	0,0	0,0
242	Holz, roh - Bois bruts	0,2	0,0	0,3	0,2	0,5	0,4	0,5	0,4	0,2	0,1	0,1	0,1	0,0	0,1	0,0

AUSFUHR DER ASSOZIIERTEN ÜBERSEEGBIETE

TAB. 14 a

Indices der Durchschnittspreise (Vorläufige Reihe)

1962 = 100

Indices globaux de prix (Série provisoire)

Länder	1962	1964	1965	1966	1967	1966			1967				Pays
						II	III	IV	I	II	III	IV	
Mauretanien	100	104	[108]	[108]		[104]	[106]	[115]	[106]	[103]	[100]		Mauritanie
Mali	100	162	126	120		128	127	113	155	142	149		Mali
Obervolta	100	109	118	128		.	128	134					Haute-Volta
Niger	100	90r	99	83		82	89	78	125				Niger
Senegal	100	98	97	98		97	98	97	96				Sénégal
Elfenbeinküste	100	114	98r	113		111	113r	117	115				Côte-d'Ivoire
Togo	100	111	102r	118		115	127r	137	129	115	113		Togo
Dahome	100	110	121r	118		127r	166r	101	111	113	113		Dahomey
Kamerun (Ost)	100	111	100	99		104	109	109	110				Cameroun (Oriental)
Tschad	100	98	99	101		102	101	101	98	100	95		Tchad
Zentralafrika	100	131	123	136		120	132	134	134	133	128		Centrafrique
Gabun	100	103	102	103		104	103	101	100	97	102		Gabon
Kongo (Brazza)	100	92	92	92		93	92	93	88	88	89		Congo (Brazza)
Kongo (DR)	100	[94]											Congo (R.D.)
Rwanda	.	.											Rwanda
Burundi	.	.											Burundi
Somalia	100	.											Somalie
Madagaskar	100	110	104	103		106	102	104	107	105	102		Madagascar
<b>EAMA Ingesamt</b>	<b>100</b>	<b>[103]</b>											<b>TOTAL EAMA</b>
Kongo (DR) ausgeschlossen	100	[108]	101	106									Congo (R.D.) exclu
Curaçao	100	85	82	81		81	80	83	83				Curaçao
Aruba	100	92	87	84		80	88	84	84				Aruba
Surinam	100	95	96	103		108	103	101					Surinam
Französische Somaliküste	100	—	—	—		—	—	—	—	—	—		Côte française des Somalis
Komoren	100	92r	91										Comores
St-Pierre-und-Miquelon	100	112	120	117									Saint-Pierre-et-Miquelon
Neu-Kaledonien	100	99	107	107		110	107	102	103	100	100		Nouvelle-Calédonie
Französisch-Polynesien	100	98	111	103									Polynésie française
<b>TOM Ingesamt</b>	<b>100</b>	<b>[90]</b>											<b>TOTAL TOM</b>
Reunion	100	113	106	111	107	114	109	114	120	118	118	95	Réunion
Guadeloupe	100	128	127	124	126	133	126	118	118	125	117	129	Guadeloupe
Martinique	100	122	[122]	129	130	127	117	163	133	123	130	[88]	Martinique
Französisch Guayana	100	102	115	129	128	[123]	113	108	125	130	123	136	Guyane Fr.
<b>DOM Ingesamt</b>	<b>100</b>	<b>120</b>	<b>[118]</b>	<b>121</b>	<b>121</b>	<b>[125]</b>	<b>117</b>	<b>131</b>	<b>123</b>	<b>122</b>	<b>121</b>	<b>[105]</b>	<b>TOTAL DOM</b>
<b>AOM Ingesamt :</b>													<b>TOTAL AOM :</b>
<b>nach der Welt</b>	<b>100</b>	<b>[98]</b>											<b>vers le Monde</b>
Kongo (DR) ausgeschlossen	100	[100]											Congo (R.D.) exclu
<b>nach der EWG</b>	<b>100</b>	<b>[103]</b>											<b>vers la CEE</b>
Kongo (DR) ausgeschlossen	100	[106]											Congo (R.D.) exclu

TAB. 14 b

## EXPORTATIONS DES ASSOCIÉS D'OUTRE-MER

Index des Volumens (Vorläufige Reihe)

Indices de volume (Série provisoire)

1962 = 100

Länder	1962	1964	1965	1966	1967	1967			1966				Pays
						II	III	IV	I	II	III	IV	
Mauritanien	100	1 582	[1 910]	[2 313]		[2 403]	[2 490]	[2 086]	[2 275]	[2 869]	[2 383]		Mauritanie
Mali	100	102	124	109	112	114	80	144	69	227	94	50	Mali
Obervolta	100	111	115	114		.	88	106					Haute-Volta
Niger	100	107 <sub>r</sub>	131	177		255	298	150	121				Niger
Senegal	100	100	106	123		145	124	95	128	109			Sénégal
Elfenbeinküste	100	145	153 <sub>r</sub>	150		139 <sub>r</sub>	99 <sub>r</sub>	188	156				Côte-d'Ivoire
Togo	100	159	154 <sub>r</sub>	177		222 <sub>r</sub>	145 <sub>r</sub>	113	203	167	133		Togo
Dahome	100	110	103 <sub>r</sub>	83		129	67	58	124	130	114		Dahomey
Kamerun (Ost)	100	107	115	128		108	99	112	165				Cameroun (Oriental)
Tschad	100	163	167	142		239	107	62	168	244	77		Tchad
Zentralafrika	100	156 <sub>r</sub>	151	160		202	141 <sub>r</sub>	157	128	177	158		Centrafrique
Gabun	100	150	164	168		138	172	182	179	182	214		Gabon
Kongo (Brazza)	100	147	145	134		70	175	158	107	137	197		Kongo (Brazza)
Kongo (DR)	100	[120]											Kongo (R.D.)
Rwanda	.	.											Rwanda
Burundi	.	.											Burundi
Somalia	100	.											Somalie
Madagaskar	100	88	93	101		95	100	116	96	95	116		Madagascar
<b>EAMA Ingesamt</b>	<b>100</b>	<b>[139]</b>											<b>TOTAL EAMA</b>
Kongo (DR) ausgeschlossen	100	[130]	139	144									Congo (R.D.) exclu
Curaçao	100	116	114	112		110	111	112	101				Curaçao
Aruba	100	96 <sub>r</sub>	96 <sub>r</sub>	98		99	88	104	106				Aruba
Surinam	100	118	143	202		193	206	214					Surinam
Französische Somaliküste	100	—	—	—		—	—	—	—	—	—		Côte française des Somalis
Komoren	100	171 <sub>r</sub>	161										Comores
St-Pierre-und-Miquelon	100	115	100	118									Saint-Pierre-et-Miquelon
Neu-Kaledonien	100	174	183	217		203	217	235	210	206	184		Nouvelle Calédonie
Französisch-Polynesien	100	105 <sub>r</sub>	86	83									Polynésie française
<b>TOM Ingesamt</b>	<b>100</b>	<b>[109]</b>											<b>TOTAL TOM</b>
Reunion	100	100	98	107	103	29	96	160	132	14	73	188	Réunion
Guadeloupe	100	77	85	80	73	123	63	33	46	109	48	94	Guadeloupe
Martinique	100	72	[109]	103	82	106	107	99	73	70	159	[44]	Martinique
Französisch-Guayana	100	137	534	566	618	650	741	599	378	1 103	927	419	Guyane
<b>DOM Ingesamt</b>	<b>100</b>	<b>83</b>	<b>[99]</b>	<b>92</b>	<b>88</b>	<b>98</b>	<b>91</b>	<b>98</b>	<b>85</b>	<b>72</b>	<b>100</b>	<b>108</b>	<b>TOTAL DOM</b>
<b>AOM Ingesamt :</b>													<b>TOTAL AOM :</b>
<b>nach der Welt</b>	<b>100</b>	<b>[121]</b>											<b>vers le Monde</b>
Kongo (DR) ausgeschlossen	100	[121]											Congo (R.D.) exclu
<b>nach der EWG</b>	<b>100</b>	<b>[118]</b>											<b>vers la CEE</b>
Kongo (DR) ausgeschlossen	100	[111]											Congo (R.D.) exclu



TAB. 15

ÉVOLUTION DU COMMERCE  
des principaux pays tiers

Mio \$

Période Zeitraum	Danemark Dänemark		Suisse Schweiz		Autriche Österreich		Finlande Finnland		Portugal		Espagne Spanien		
	Monde	CEE	Welt	EWG	Monde	CEE	Welt	EWG	Monde	CEE	Welt	EWG	
<b>Import</b>													
	G <sup>a</sup> )												
1958	1 359,4	483,5	1 707,1	1 003,3	1 073,5	583,3	728,5	213,8	479,4	187,7	872,5	196,6	
1960	1 799,2	692,8	2 245,1	1 369,9	1 415,8	799,6	1 063,4	367,2	543,8	208,4	722,9	182,2	
1961	1 863,9	735,1	2 714,3	1 694,8	1 484,7	883,8	1 150,8	402,9	653,7	249,1	1 092,3	285,2	
1962	2 122,2	802,0	3 021,7	1 907,3	1 552,1	919,1	1 228,3	413,2	586,5	214,8	1 569,4	467,1	
1963	2 120,1	761,2	3 255,3	2 084,1	1 675,4	976,6	1 208,4	361,8	650,9	225,6	1 955,2	656,5	
1964	2 604,6	922,8	3 616,3	2 242,6	1 863,3	1 095,8	1 505,0	447,5	761,0	251,6	2 259,1	811,9	
1965	2 811,2	1 000,1	3 706,4	2 305,1	2 100,2	1 243,2	1 645,7	507,7	895,9	313,0	3 018,8	1 127,7	
1966	2 990,0	1 028,5	3 957,3	2 351,6	2 327,2	1 367,5	1 726,4	492,3	1 011,6	349,8	3 590,7	1 345,2	
1967	3 128,4	1 024,9	4 216,2	2 513,4	2 309,3	1 317,4	1 810,8	493,6	1 013,3	340,0	3 468,2	1 280,9	
Part des import. totales 1)	CEE Suède	32,7 % 21,6 %	CEE Etats-Unis	59,6 % 8,2 %	CEE Suisse	57,0 % 7,3 %	CEE U.R.S.S.	27,3 % 15,7 %	CEE Roy.-Uni	33,5 % 13,8 %	CEE Etats-Unis	36,9 % 16,8 %	
1966	II III IV	739,1 697,6 816,5	246,8 249,2 292,1	891,6 987,0 1 038,5	549,8 599,6 631,9	584,7 572,9 603,4	347,6 336,0 356,3	434,1 423,9 479,7	134,3 113,6 125,0	253,2 236,9 337,9	92,8 80,1 118,6	937,8 827,4 870,2	352,9 296,4 318,9
1967	I II III IV	773,8 804,8 738,1 847,4	248,7 271,6 238,9 265,7	1 007,7 1 059,0 1 010,2 1 139,3	641,3 637,6 604,3 630,2	566,4 578,9 546,2 617,8	329,4 340,0 319,7 3283	420,4 434,6 391,2 564,0	125,4 117,0 112,8 138,4	182,4 282,1 236,8 312,0	61,7 88,1 83,9 106,3	884,1 933,7 843,3 807,0	341,1 356,8 295,9 287,1
1968	I	773,0	239,3	1 073,7	626,3	615,0	356,0			199,1	61,2	853,6	298,9
1967	M A M J	265,3 269,8 285,8 249,5	85,3 90,8 100,0 80,7	355,3 336,9 352,1 370,0	211,6 204,3 206,6 226,7	202,5 189,0 166,6 204,8	120,5 112,7 110,0 117,4	135,6 152,3 150,6 131,8	39,6 42,7 38,1 36,2	81,9 100,0 98,9 83,6	28,9 30,9 29,5 28,2	295,7 298,8 318,9 316,0	116,7 117,8 114,7 124,3
	J A S O N D	210,9 263,3 263,9 278,4 271,9 266,9	70,7 87,6 80,6 96,7 85,8 84,4	339,8 323,3 347,2 355,9 349,4 434,0	204,7 189,7 209,9 219,9 208,1 202,2	185,2 178,1 183,4 198,7 207,4 211,2	106,9 104,2 108,5 116,1 120,4 126,3	125,2 134,6 131,3 169,2 192,4 203,0	37,2 37,4 38,0 45,1 50,3 43,1	84,2 86,4 67,4 81,4 98,0 132,7	29,0 31,4 23,8 23,8 31,9 47,0	289,7 283,9 269,7 244,9 281,2 280,9	109,6 101,1 85,2 92,1 105,8 89,2
1968	J F M A	246,7 256,7 269,6	75,7 83,8 79,8	342,9 356,7 373,0 353,0	195,8 207,1 223,1 308,8	243,2 182,1 188,9	144,0 134,3 108,4	166,9 145,4	42,9 39,3	25,2 76,2 97,7	8,4 20,1 26,4	308,8 263,1 281,7	103,9 93,6 101,4
<b>export</b>													
	G <sup>a</sup> )												
1958	1 244,4	395,0	1 547,2	606,2	917,8	455,5	774,6	207,1	287,6	71,2	485,8	136,9	
1960	1 470,8	434,0	1 892,0	782,3	1 119,9	562,7	989,0	278,1	325,3	70,6	726,8	279,9	
1961	1 513,8	440,1	2 052,9	851,2	1 202,3	595,7	1 054,4	326,2	330,7	71,7	709,4	267,0	
1962	1 629,6	463,1	2 229,3	935,9	1 263,2	631,6	1 104,1	316,2	367,0	84,8	734,2	278,5	
1963	1 870,2	539,4	2 429,8	1 027,6	1 325,2	662,2	1 149,4	342,2	416,9	90,5	735,6	278,8	
1964	2 082,2	584,1	2 667,1	1 079,4	1 444,3	686,6	1 291,3	394,8	512,2	106,0	954,7	371,5	
1965	2 273,3	621,6	2 992,7	1 191,7	1 600,3	746,6	1 426,8	400,2	569,3	117,1	966,5	345,1	
1966	2 401,9	610,5	3 305,4	1 256,6	1 683,1	751,1	1 505,3	413,9	626,8	119,4	1 253,5	419,6	
1967	2 470,2	565,1	3 522,8	1 265,2	1 808,3	735,5	1 634,6	386,0	684,6	115,5	1 376,0	444,1	
Part des export. totales 1)	CEE Roy.-Uni	22,9 % 23,1 %	CEE Etats-Unis	35,9 % 10,4 %	CEE Suisse	40,7 % 8,6 %	CEE Roy.-Uni	18,7 % 20,3 %	CEE Roy.-Uni	16,9 % 19,9 %	CEE Etats-Unis	32,3 % 14,6 %	
1966	II III IV	610,2 560,7 641,8	143,1 149,2 150,2	813,0 800,0 922,6	314,5 296,3 341,5	418,2 432,5 443,9	192,6 188,7 187,1	389,9 398,9 432,0	106,9 106,5 125,3	144,0 143,1 214,3	28,6 25,9 39,7	349,7 265,1 391,4	113,4 65,9 136,6
1967	I II III IV	589,5 625,8 594,4 660,2	142,3 144,1 128,3 150,4	820,6 873,9 827,9 1 000,4	309,3 317,8 293,2 342,2	410,0 453,2 465,1 479,8	172,5 186,9 189,0 187,1	340,0 393,6 390,5 510,5	85,0 90,6 89,6 120,8	120,7 164,8 157,7 241,4	22,6 27,5 26,3 39,1	347,6 317,1 299,7 411,9	139,4 102,0 74,0 128,7
1968	I	623,7	154,4	921,6	342,8	449,1	183,1			137,2	22,0	385,2	125,6
1967	M A M J	190,0 212,2 207,4 206,3	45,2 48,4 47,6 48,1	293,2 288,0 278,7 307,1	109,2 102,9 102,7 112,2	150,0 154,2 136,3 157,5	61,7 62,5 57,9 65,9	118,3 124,2 126,4 143,0	28,4 27,9 29,2 33,4	53,1 58,7 56,7 49,5	9,2 10,3 9,7 7,5	115,8 102,4 108,7 106,0	44,9 31,9 38,2 31,9
	J A S O N D	166,1 210,5 217,5 221,3 226,4 214,4	35,3 44,5 48,4 51,0 50,1 50,2	280,6 243,5 303,8 332,3 336,2 331,8	102,3 82,5 108,4 93,9 124,7 123,6	156,1 141,4 166,5 167,7 158,4 156,5	64,9 57,6 60,6 65,0 64,6 58,3	116,5 128,5 145,5 175,5 165,6 169,5	27,2 31,3 31,0 38,0 39,1 43,8	52,9 56,0 36,3 70,5 82,1 99,7	9,0 9,4 8,0 12,1 10,3 16,8	98,7 98,6 102,4 104,3 146,2 161,2	24,0 23,6 26,4 27,7 45,1 55,9
1968	J F M A	186,0 201,1 237,0	50,1 48,7 55,7	281,6 447,6 339,1 313,6	105,6 114,3 123,1 119,6	130,0 148,5 170,7	55,3 61,1 66,6	143,3 124,7	40,4 26,9	22,3 56,4 58,5	3,3 9,5 9,2	129,1 117,3 138,8	39,4 40,6 45,6

1) Anteil der EWG und des wichtigsten Nicht-EWG-Landes in vH des Gesamthandels im letztverfügbaren Jahr.  
2) Ab 1958.

1) Pourcentages du commerce avec la CEE et avec le principal autre pays partenaire, par rapport au commerce total dans la dernière année disponible.  
2) A partir de 1958.



TAB. 15

ÉVOLUTION DU COMMERCE  
des principaux pays tiers

Mio \$

Période Zeitraum	Argentine Argentinien		Israël Israel		Union Indienne Indien		Japon Japan		Australie Australien	
	Monde	CEE	Welt	EWG	Monde	CEE	Welt	EWG	Monde	CEE
<b>Import</b>										
1958	1 232,6	314,5	433,2	111,5	1 814,8 <sup>G</sup>	343,7	3 033,4 <sup>G</sup>	148,8	1 797,2 <sup>G (fob)</sup>	182,0
1960	1 190,0	331,2	502,7	146,0	2 123,6	387,2	4 492,4	209,0	2 370,2	261,4
1961	1 460,4	445,1	586,3	181,0	2 006,1	386,7	5 810,4	311,9	2 098,3	236,8
1962	1 357,0	413,1	628,1	147,9	2 230,6	325,0	5 636,5	343,0	2 236,6	241,8
1963	980,9	295,9	671,5	154,9	2 056,6	279,5	6 738,5	396,2	2 480,9	279,7
1964	1 077,4	303,4	826,0	240,4	2 270,6	314,9	7 937,5	444,1	2 981,4	331,1
1965	1 198,6	271,2	837,5	202,2	2 818,6	441,6	8 184,3	391,7	3 322,1	404,2
1966	1 124,6	266,8	832,6	198,0	2 747,9	376,1	9 522,7	446,6	3 246,2	403,6
1967			754,6	183,4			11 675,6	662,5	3 512,3	451,5
Part des import. totales 1)	CEE Etats-Unis	23,7 % 22,8 %	CEE Etats-Unis	24,3 % 25,9 %	CEE Etats-Unis	13,7 % 37,5 %	CEE Etats-Unis	5,7 % 27,5 %	CEE Etats-Unis	12,9 % 25,6 %
1966 II	281,0	66,5	207,2	50,8	719,8	94,5	2 399,3	108,4	756,7	101,3
III	299,6	75,2	205,4	47,3	660,4	97,3	2 333,7	115,1	883,9	116,6
IV	302,7	65,2	195,9	46,0	612,0	96,5	2 555,4	128,4	781,1	85,8
1967 I	242,8	58,3	206,5	44,2	711,0	107,4	2 714,5	140,4	859,4	102,7
II	287,1	76,2	167,4	37,2	705,0	91,6	2 990,2	167,0	897,7	111,1
III	288,9	69,0	171,5	45,8	652,8	80,2	2 829,3	164,7	926,3	124,2
IV			209,3	56,2			3 141,8	190,4	833,1	110,5
1968 I										
1967 M	72,7	18,3	71,7	14,4	312,0	45,4	961,0	45,2	284,8	36,5
A	92,3	27,1	62,6	12,9	226,2	28,7	935,3	50,9	297,5	35,9
M	104,3	26,5	71,2	17,9	257,1	32,4	1 066,4	54,2	299,9	39,5
J	90,5	22,6	48,9	10,5	221,7*	30,5*	988,5	61,9	300,3	36,0
J	97,7	24,5	55,7	14,5	221,7*	30,5*	895,9	45,8	264,7	26,9
A	94,9	22,0	52,9	15,1	203,3	19,8	978,2	60,1	350,7	59,6
S	96,3	22,5	64,2	16,2	227,9	30,0	955,2	58,8	308,8	38,1
O	104,9	24,9	63,7	16,1	181,1	22,4	1 025,4	65,2	297,9	38,1
N			80,4	21,4			1 027,9	63,2	302,8	38,1
D			66,6	19,1			1 088,5	62,0	231,5	35,0
1968 J			78,2	21,7			1 006,9	60,4	308,9	34,3
F							1 040,8	58,0	320,7	
M										
A										
<b>export</b>										
1958	993,9	330,5	136,4	31,2	1 215,8 <sup>G</sup>	81,8	2 876,8 <sup>G</sup>	124,0	1 664,1 <sup>G</sup>	302,7
1960	1 079,5	418,6	216,6	64,5	1 332,5	102,5	4 055,1	173,7	2 054,8	346,3
1961	964,1	399,9	245,3	69,4	1 411,0	116,3	4 235,6	212,9	2 362,4	374,1
1962	1 216,9	548,5	279,2	72,8	1 414,9	97,7	4 916,2	272,5	2 539,5	383,0
1963	1 364,6	569,7	349,5	106,4	1 614,9	118,9	5 448,3	331,7	2 806,8	411,8
1964	1 410,3	614,3	369,7	104,1	1 731,6	124,0	6 673,2	365,2	3 060,1	437,6
1965	1 492,5	603,1	429,1	122,1	1 686,1	117,7	8 455,7	483,9	3 038,2	435,1
1966	1 593,3	602,8	503,3	143,4	1 603,6	125,4	9 776,4	595,1	3 163,0	464,7
1967			558,3	160,8			10 478,8	544,6	3 493,5	423,3
Part des export. totales 1)	CEE Roy.-Uni	37,8 % 9,7 %	CEE Etats-Unis	28,8 % 17,8 %	CEE Etats-Unis	7,8 % 19,3 %	CEE Etats-Unis	5,2 % 29,2 %	CEE Japon	12,1 % 20,0 %
1966 II	450,9	175,7	122,6	35,5	395,7	29,7	2 338,3	138,5	808,4	124,4
III	403,5	166,3	100,4	23,5	374,4	35,9	2 523,7	136,6	800,1	94,8
IV	312,9	113,5	124,1	31,8	407,1	30,9	2 820,5	176,1	816,5	125,5
1967 I	405,1	164,1	179,7	53,8	409,5	26,9	2 280,4	116,7	855,4	108,7
II	485,6	224,0	124,6	33,6	361,8	24,9	2 542,9	140,4	924,1	110,0
III	315,2	131,3	107,6	22,9	401,6	26,7	2 764,8	143,0	831,4	90,2
IV			146,5	50,5			2 890,6	144,5	885,7	111,7
1968 I										
1967 M	145,3	63,9	62,9	20,2	153,1	10,0	894,6	42,4	270,9	35,3
A	167,8	79,0	48,1	12,8	122,0	10,7	855,4	47,4	305,0	34,4
M	167,1	84,0	35,2	10,8	107,2	5,0	825,1	43,0	321,0	39,9
J	150,7	61,0	25,7	6,2	132,6*	9,2*	862,4	50,0	298,1	35,7
J	128,1	57,9	38,3	7,0	132,6*	9,2*	899,4	44,7	277,2	34,4
A	103,6	43,5	34,3	7,6	121,2	7,3	943,2	55,6	278,6	29,3
S	83,5	29,9	35,1	8,2	148,8	10,2	922,2	42,7	275,7	26,6
O	74,5	26,2	34,2	8,8	160,3	13,2	946,3	47,6	298,8	38,3
N			58,1	27,2			849,4	42,5	319,3	37,5
D			54,1	16,1			1 094,9	54,4	270,1	34,9
1968 J			54,1	17,9			660,6	37,3	243,5	31,2
F							903,4	73,7	292,5	
M										
A										

\* Durchschnitt mehrerer aufeinanderfolgender Monate.

1) Anteil der EWG und des wichtigsten Nicht-EWG-Landes in vH des Gesamthandels im letztverfügbaren Jahr.

\* Moyenne de plusieurs mois successifs.

1) Pourcentages du commerce avec la CEE et avec le principal autre pays partenaire, par rapport au commerce total dans la dernière année disponible.

HANDEL DER DRITTEN LÄNDER  
mit EWG- und wichtigen andern Ländern

TAB. 16

import

Indices: Vergleichszeitraum des Vorjahres = 100

EINFUHLRLÄNDER - PAYS IMPORTATEUR				EINFUHLRLÄNDER - PAYS IMPORTATEUR				EINFUHLRLÄNDER - PAYS IMPORTATEUR				EINFUHLRLÄNDER - PAYS IMPORTATEUR			
Ursprung		1 000 \$	Indices	Ursprung		1 000 \$	Indices	Ursprung		1 000 \$	Indices	Ursprung		1 000 \$	Indices
Origine				Origine				Origine				Origine			
LIBYE G JAN/MAR 67				SIERRA LEONE G JAN/JUN 67				KENYA G JAN/JUN 67				OUGANDA G JAN/JUN 67			
M O N D E C E E		111.100 54.800	114 110	M O N D E C E E		48.300 10.700	96 79	M O N D E C E E		159.400 35.000	113 129	M O N D E C E E		66.200 15.300	118 113
FRANCE		6.300	134	FRANCE		3.700	97	FRANCE		5.900	137	FRANCE		2.700	100
BELGIQUE-LUXEMBG.		2.000	95	BELGIQUE-LUXEMBG.		500	100	BELGIQUE-LUXEMBG.		3.800	100	BELGIQUE-LUXEMBG.		1.300	130
PAYS-BAS		3.000	130	PAYS-BAS		3.000	79	PAYS-BAS		4.500	100	PAYS-BAS		1.400	117
ALLEMAGNE RF		10.900	92	ALLEMAGNE RF		2.300	61	ALLEMAGNE RF		15.100	151	ALLEMAGNE RF		7.100	109
ITALIE		32.600	114	ITALIE		1.200	71	ITALIE		9.700	127	ITALIE		2.800	127
ROYAUME-UNI		16.400	113	ROYAUME-UNI		14.500	105	ROYAUME-UNI		58.600	168	ROYAUME-UNI		24.300	117
ETATS-UNIS		12.700	106	ETATS-UNIS		4.300	130	ETATS-UNIS		11.600	154	ETATS-UNIS		4.400	220
LIBAN		2.100	124	CANADA		2.900	70	IRAN		15.500	134	UNION INDIENNE		1.900	76
CHINE REP.POP.		2.000	95	JAPON		5.600	114	UNION INDIENNE		5.000	106	CHINE REP.POP.		1.700	89
JAPON		3.800	115	HONG KONG		900	75	JAPON		7.400	211	JAPON		4.600	230
TANZANIE G JAN/JUN 67				MEXIQUE G JAN/SEP 67				COSTA RICA JAN/JUN 67				JAMAIQUE G JAN/JUN 67			
M O N D E C E E		85.400 21.300	110 123	M O N D E C E E		1299.000 205.400	111 104	M O N D E C E E		89.700 12.800	114 93	M O N D E C E E		174.500 13.500	118 78
FRANCE		2.700	96	FRANCE		53.600	95	FRANCE		2.000	125	FRANCE		2.400	75
BELGIQUE-LUXEMBG.		900	113	BELGIQUE-LUXEMBG.		13.900	148	BELGIQUE-LUXEMBG.		1.300	108	BELGIQUE-LUXEMBG.		1.600	76
PAYS-BAS		2.900	74	PAYS-BAS		14.300	112	PAYS-BAS		1.400	93	PAYS-BAS		2.700	43
ALLEMAGNE RF		6.000	90	ALLEMAGNE RF		98.200	103	ALLEMAGNE RF		7.000	83	ALLEMAGNE RF		4.900	107
ITALIE		8.800	284	ITALIE		25.400	106	ITALIE		1.100	100	ITALIE		1.900	158
ROYAUME-UNI		29.500	114	ROYAUME-UNI		51.500	141	ROYAUME-UNI		8.100	193	ROYAUME-UNI		38.900	117
ETATS-UNIS		6.800	106	SUISSE		21.200	95	ETATS-UNIS		35.000	111	ETATS-UNIS		68.100	137
UNION INDIENNE		2.200	42	ETATS-UNIS		822.700	109	CANADA		2.800	108	CANADA		19.800	119
CHINE REP.POP.		4.600	95	CANADA		24.900	94	ANTILLES NEERL.		1.700	106	VENEZUELA		1.600	78
JAPON		4.300	130	JAPON		49.600	157	JAPON		7.000	97	JAPON		4.000	125
C CLOMBIE JAN/JUN 67				BRESIL G JAN/SEP 67				ARGENTINE JAN/SEP 67				LIBAN JAN/OEC 66			
M O N D E C E E		378.400 60.400	75 67	M O N D E C E E		1219.700 225.500	115 123	M O N D E C E E		818.800 203.500	100 101	M O N D E C E E		532.700 163.500	109 107
FRANCE		3.800	53	FRANCE		30.400	100	FRANCE		27.600	92	FRANCE		44.000	97
BELGIQUE-LUXEMBG.		3.400	61	BELGIQUE-LUXEMBG.		20.600	154	BELGIQUE-LUXEMBG.		16.000	184	BELGIQUE-LUXEMBG.		13.700	111
PAYS-BAS		6.900	46	PAYS-BAS		16.900	90	PAYS-BAS		16.400	99	PAYS-BAS		12.800	108
ALLEMAGNE RF		40.200	77	ALLEMAGNE RF		122.500	130	ALLEMAGNE RF		80.900	100	ALLEMAGNE RF		51.300	108
ITALIE		6.100	64	ITALIE		35.100	135	ITALIE		62.600	96	ITALIE		41.700	115
ROYAUME-UNI		28.500	112	ROYAUME-UNI		42.900	138	ROYAUME-UNI		54.400	114	ROYAUME-UNI		36.800	108
SUISSE		8.200	73	ETATS-UNIS		431.700	104	ETATS-UNIS		187.400	107	ETATS-UNIS		74.300	125
ETATS-UNIS		170.800	69	VENEZUELA		38.000	76	CANADA		21.400	107	SYRIE		65.800	104
CANADA		11.300	91	ARGENTINE		105.500	114	BRESIL		93.400	96	IRAK		19.100	122
JAPON		16.400	103	JAPON		31.300	103	JAPON		32.700	124	JAPON		15.600	119
SYRIE JAN/MAR 67				JORDANIE JAN/SEP 67				CEYLAN,MALDIVES G JAN/JUN 67				CEYLAN,MALDIVES G JAN/MAR 67			
M O N D E C E E		56.500 19.000	83 118	M O N D E C E E		116.300 26.300	87 95	M O N D E C E E		199.600 35.600	96 169	M O N D E C E E		99.200 11.600	108 141
FRANCE		4.600	135	FRANCE		3.600	124	FRANCE		6.100	175	FRANCE		1.800	200
BELGIQUE-LUXEMBG.		1.000	91	BELGIQUE-LUXEMBG.		1.700	63	BELGIQUE-LUXEMBG.		1.300	157	BELGIQUE-LUXEMBG.		8.900	100
PAYS-BAS		900	53	PAYS-BAS		3.300	100	PAYS-BAS		5.700	104	PAYS-BAS		2.700	90
ALLEMAGNE RF		5.300	85	ALLEMAGNE RF		13.900	111	ALLEMAGNE RF		12.100	161	ALLEMAGNE RF		2.600	104
ITALIE		7.200	195	ITALIE		3.800	60	ITALIE		10.400	433	ITALIE		3.600	400
ROYAUME-UNI		4.900	120	ROYAUME-UNI		15.700	97	ROYAUME-UNI		31.000	90	ROYAUME-UNI		17.000	112
U.R.S.S.		1.900	39	ETATS-UNIS		13.100	61	U.R.S.S.		11.400	96	U.R.S.S.		3.700	80
ROUMANIE		1.300	25	LIBAN		7.300	100	UNION INDIENNE		12.600	88	UNION INDIENNE		7.300	95
ETATS-UNIS		2.400	89	SYRIE		5.200	81	CHINE REP.POP.		19.700	102	CHINE REP.POP.		11.400	125
IRAK		2.900	66	JAPON		4.700	73	JAPON		11.200	79	JAPON		6.400	97
PHILIPPINES G JAN/SEP 67				COREE DU SUD JAN/SEP 67				AUSTRALIE G JAN/SEP 67				NOUVELLE-ZELANOE G JAN/SEP 67			
M O N D E C E E		846.700 94.400	124 134	M O N D E C E E		657.600 43.400	143 161	M O N D E C E E		2673.700 338.000	109 106	M O N D E C E E		716.200 57.700	94 119
FRANCE		12.700	148	FRANCE		16.200	426	FRANCE		82.100	98	FRANCE		7.000	127
BELGIQUE-LUXEMBG.		11.800	130	BELGIQUE-LUXEMBG.		1.300	108	BELGIQUE-LUXEMBG.		16.900	129	BELGIQUE-LUXEMBG.		3.500	106
PAYS-BAS		19.500	119	PAYS-BAS		4.900	245	PAYS-BAS		44.000	130	PAYS-BAS		8.300	83
ALLEMAGNE RF		40.800	130	ALLEMAGNE RF		15.500	94	ALLEMAGNE RF		144.200	100	ALLEMAGNE RF		26.900	126
ITALIE		10.600	193	ITALIE		5.500	162	ITALIE		50.800	118	ITALIE		12.000	145
ROYAUME-UNI		36.500	139	ETATS-UNIS		201.700	127	ROYAUME-UNI		648.900	106	ROYAUME-UNI		254.300	88
ETATS-UNIS		301.000	127	MALAYSIA		70.000	174	ETATS-UNIS		665.000	105	ETATS-UNIS		74.500	92
INDONESIE		18.100	84	PHILIPPINES		15.100	99	CANADA		105.400	126	CANADA		33.100	102
JAPON		242.800	125	JAPON		296.000	152	INDONESIE		47.600	96	JAPON		46.800	110
AUSTRALIE		29.100	119	FORMOSE (TAIWAN)		14.800	285	JAPON		270.400	124	AUSTRALIE		138.000	97

## export

Indices : même période de l'année précédente = 100

AUSFUHLÄNDER - PAYS EXPORTATEUR			AUSFUHLÄNDER - PAYS EXPORTATEUR			AUSFUHLÄNDER - PAYS EXPORTATEUR			AUSFUHLÄNDER - PAYS EXPORTATEUR		
Bestimmung		1 000 \$ Indices	Bestimmung		1 000 \$ Indices	Bestimmung		1 000 \$ Indices	Bestimmung		1 000 \$ Indices
Destination			Destination			Destination			Destination		
<b>LIBYE</b> G JAN/MAR 67			<b>SIERRA LEONE</b> G JAN/JUN 67			<b>KENYA</b> G JAN/JUN 67			<b>OUGANDA</b> G JAN/JUN 67		
M O N D E C E E		271.100 119 184.900 111	M O N D E C E E		44.000 99 8.500 92	M O N D E C E E		85.000 92 17.400 83	M O N D E C E E		98.500 102 13.200 115
FRANCE		64.500 199	FRANCE		400 NS	FRANCE		700 70	FRANCE		700 117
BELGIQUE-LUXEMBG.		10.400 130	BELGIQUE-LUXEMBG.		300 NS	BELGIQUE-LUXEMBG.		700 78	BELGIQUE-LUXEMBG.		1.000 63
PAYS-BAS		10.800 48	PAYS-BAS		4.800 89	PAYS-BAS		4.800 112	PAYS-BAS		3.900 144
ALLEMAGNE RF		61.800 78	ALLEMAGNE RF		2.200 76	ALLEMAGNE RF		9.200 73	ALLEMAGNE RF		4.300 100
ITALIE		37.400 158	ITALIE		800 89	ITALIE		2.000 95	ITALIE		3.300 143
ROYAUME-UNI		41.900 119	ROYAUME-UNI		31.200 120	ROYAUME-UNI		18.000 90	ROYAUME-UNI		20.600 105
NORVEGE		3.300 127	SUISSE		700 700	SUEDE		3.200 110	ESPAGNE		3.900 139
DANEMARK		5.700 285	CHILI		200 100	ETATS-UNIS		2.100 69	ETATS-UNIS		17.000 64
ESPAGNE		8.700 123	ETATS-UNIS		400 8	CANADA		2.900 51	CANADA		3.100 86
ETATS-UNIS		12.800 127	CANADA			JAPON		1.300 42	JAPON		7.800 217
<b>TANZANIE</b> G JAN/JUN 67			<b>MEXIQUE</b> G JAN/SEP 67			<b>CESTA RICA</b> JAN/JUN 67			<b>JAMAIQUE</b> G JAN/JUN 67		
M O N D E C E E		109.700 99 15.300 86	M O N D E C E E		868.200 96 80.300 150	M O N D E C E E		77.700 99 16.200 63	M O N D E C E E		128.800 105 3.000 88
FRANCE		800 100	FRANCE		43.800 317	FRANCE		800 73	FRANCE		100 33
BELGIQUE-LUXEMBG.		3.800 109	BELGIQUE-LUXEMBG.		4.000 182	BELGIQUE-LUXEMBG.		1.800 53	BELGIQUE-LUXEMBG.		100 50
PAYS-BAS		3.400 85	PAYS-BAS		7.400 101	PAYS-BAS		3.700 62	PAYS-BAS		1.400 127
ALLEMAGNE RF		4.100 55	ALLEMAGNE RF		16.100 88	ALLEMAGNE RF		8.800 63	ALLEMAGNE RF		1.300 76
ITALIE		3.200 160	ITALIE		9.000 75	ITALIE		1.100 100	ITALIE		100 100
ROYAUME-UNI		36.800 106	SUISSE		32.800 126	ETATS-UNIS		32.200 106	ROYAUME-UNI		41.700 103
ETATS-UNIS		5.200 79	ETATS-UNIS		466.200 97	GUATEMALA		2.500 132	NORVEGE		8.900 162
UNION INDIENNE		8.600 179	BRESIL		8.300 64	HONDURAS, REP.		2.000 108	SUEDE		8.800 67
JAPON		3.300 177	CHILI		9.800 117	SAUDAR		2.100 69	ETATS-UNIS		49.400 118
HONG KONG		6.200 67	JAPON		69.300 96	NICARAGUA		5.400 135	CANADA		16.400 77
<b>COLOMBIE</b> JAN/JUN 67			<b>BRESIL</b> G JAN/SEP 67			<b>ARGENTINE</b> JAN/SEP 67			<b>LIBAN</b> JAN/DEC 66		
M O N D E C E E		373.100 94 91.800 108	M O N D E C E E		1270.200 95 335.600 104	M O N D E C E E		1205.900 94 519.400 106	M O N D E C E E		102.300 99 10.200 73
FRANCE		3.500 194	FRANCE		41.400 98	FRANCE		42.600 126	FRANCE		2.300 82
BELGIQUE-LUXEMBG.		7.700 124	BELGIQUE-LUXEMBG.		28.800 100	BELGIQUE-LUXEMBG.		51.300 122	BELGIQUE-LUXEMBG.		700 100
PAYS-BAS		29.200 193	PAYS-BAS		84.800 129	PAYS-BAS		159.200 125	PAYS-BAS		1.100 22
ALLEMAGNE RF		48.600 84	ALLEMAGNE RF		99.100 99	ALLEMAGNE RF		66.800 51	ALLEMAGNE RF		2.600 130
ITALIE		2.800 76	ITALIE		81.500 94	ITALIE		199.500 94	ITALIE		3.500 103
ROYAUME-UNI		16.400 98	ROYAUME-UNI		49.100 79	ROYAUME-UNI		120.400 102	SYRIE		7.700 105
SUEDE		12.700 93	SUEDE		40.800 107	U.R.S.S.		14.100 17	IRAK		9.500 134
ESPAGNE		16.300 86	ETATS-UNIS		427.000 95	ETATS-UNIS		87.800 51	JORDANIE		10.000 106
ETATS-UNIS		164.400 94	ARGENTINE		74.800 91	BRESIL		85.600 113	ARABIE SAOUDITE		15.300 56
TRINIDAD, TOBAGO		14.500 84	JAPON		43.200 143	CHINE REP. POP.		6.400 18	KOWEIT		7.000 125
<b>SYRIE</b> JAN/MAR 67			<b>JORDANIE</b> JAN/SEP 67			<b>CEYLAN, MALDIVES</b> G JAN/JUN 67			<b>CEYLAN, MALDIVES</b> G JAN/MAR 67		
M O N D E C E E		39.400 161 5.900 236	M O N D E C E E		21.800 73 1.700 170	M O N D E C E E		171.900 50 13.500 59	M O N D E C E E		89.300 98 6.700 108
FRANCE		700 117	FRANCE		1.200 75	FRANCE		1.400 93	FRANCE		800 114
BELGIQUE-LUXEMBG.		600 600	BELGIQUE-LUXEMBG.		3.100 111	BELGIQUE-LUXEMBG.		3.300 60	BELGIQUE-LUXEMBG.		100 33
PAYS-BAS		1.400 350	PAYS-BAS		2.800 90	PAYS-BAS		3.300 114	PAYS-BAS		1.600 133
ALLEMAGNE RF		1.800 257	ALLEMAGNE RF		2.800 85	ALLEMAGNE RF		5.000 56	ALLEMAGNE RF		2.500 114
ITALIE		1.400 200	ITALIE		1.700 170	ITALIE		3.500 100	ITALIE		1.700 94
U.R.S.S.		4.900 272	YUGOSLAVIE		1.200 75	ROYAUME-UNI		49.400 95	ROYAUME-UNI		24.500 112
ROUMANIE		1.000 77	LIBAN		3.100 111	U.R.S.S.		7.700 71	U.R.S.S.		6.100 133
LIBAN		3.500 57	SYRIE		2.800 85	ETATS-UNIS		14.800 95	ETATS-UNIS		7.900 94
CHINE REP. POP.		5.600 160	ARABIE SAOUDITE		2.100 131	CHINE REP. POP.		19.500 104	CHINE REP. POP.		10.200 100
JAPON		200 29	KOWEIT		2.400 114	AUSTRALIE		8.900 117	AUSTRALIE		4.900 120
<b>PHILIPPINES</b> G JAN/SEP 67			<b>COREE DU SUD</b> JAN/SEP 67			<b>AUSTRALIE</b> G JAN/SEP 67			<b>NOUVELLE-ZELANDE</b> G JAN/SEP 67		
M O N D E C E E		540.500 86 60.000 57	M O N D E C E E		217.400 121 10.900 80	M O N D E C E E		2614.400 111 311.500 92	M O N D E C E E		765.500 88 83.100 63
FRANCE		2.300 121	FRANCE		1.300 130	FRANCE		73.400 76	FRANCE		23.000 53
BELGIQUE-LUXEMBG.		700 37	BELGIQUE-LUXEMBG.		2.400 96	BELGIQUE-LUXEMBG.		44.300 109	BELGIQUE-LUXEMBG.		11.100 44
PAYS-BAS		30.700 56	PAYS-BAS		2.800 90	PAYS-BAS		41.300 95	PAYS-BAS		11.200 90
ALLEMAGNE RF		23.300 55	ALLEMAGNE RF		3.500 61	ALLEMAGNE RF		64.500 82	ALLEMAGNE RF		20.400 68
ITALIE		3.000 65	ITALIE		900 69	ITALIE		88.000 85	ITALIE		17.300 79
DANEMARK		2.400 40	SUEDE		5.600 74	ROYAUME-UNI		332.400 85	ROYAUME-UNI		345.000 85
ETATS-UNIS		224.800 88	ETATS-UNIS		91.400 129	ETATS-UNIS		292.100 92	ETATS-UNIS		117.100 94
COREE DU SUD		5.700 95	VIETNAM SUD		4.000 38	CHINE REP. POP.		151.500 250	CANADA		10.400 85
JAPON		193.900 98	JAPON		60.000 130	JAPON		521.000 120	JAPON		70.200 99
FORMOSE (TAIWAN)		10.500 113	HONG KONG		9.900 180	NOUVELLE-ZELANDE		134.300 96	AUSTRALIE		41.200 111

**AUSSENHANDEL DER EG MIT LANDWIRTSCHAFTLICHEN ERZEUGNISSEN**
**B — Wichtige Warenkategorien**

Mio \$

CST-Nr.	Meldeland Pays déclarant	IMPORT						EXPORT					
		EG/CE	Franca	Belg.-Lux.	Neder-land	Deutsch-land (BR)	Italia	EG/CE	Franca	Belg.-Lux.	Neder-land	Deutsch-land (BR)	Italia
<b>WELT</b>		<b>Januar-Juni — 1967 — Janvier-Juin</b>						<b>MONDE</b>					
0	Nahrungsmittel	4 329,6	896,0	435,7	527,2	1 593,9	876,8	2 330,5	694,0	244,0	784,8	222,6	385,1
1	Getränke und Tabak	377,3	88,8	58,5	59,2	143,9	26,8	311,1	162,7	22,3	44,9	38,3	42,9
21	Häute, Felle und Pelz- felle, roh	244,5	58,2	15,7	17,2	76,7	76,6	78,9	24,0	7,5	19,8	21,2	6,3
22	Ölsaaten und Ölfrüchte	394,3	84,4	23,2	61,6	143,8	81,4	15,5	6,9	3,2	4,4	0,8	0,2
231.1	Naturkautschuk, roh	94,3	30,4	4,1	5,1	31,0	23,6	0,8	0,1	0,3	0,1	0,3	
24	Holz und Kork	460,3	92,2	34,1	70,6	128,0	135,5	73,0	38,6	8,0	4,4	20,4	1,7
261 à 265	Natürliche Spinnstoffe	832,8	213,8	123,8	62,5	194,6	238,2	186,3	68,0	65,7	20,8	23,6	8,1
29	Tierische und pflanzliche Rohstoffe a.n.g.	237,4	47,3	13,8	23,0	123,1	30,2	189,8	27,5	16,5	87,0	26,6	32,2
4	Tierische und pflanzliche Fette und Öle	258,5	59,5	19,1	41,0	82,5	56,5	99,3	16,6	8,9	30,6	35,4	7,8
599.5-1, 2	Stärke, Inulin; Kleber und Klebermehl	7,1	1,4	0,6	1,0	2,3	1,7	12,5	1,8	0,9	6,9	2,2	0,6
<b>Agrarerzeugnisse insgesamt</b>		<b>7 236,1</b>	<b>1 572,0</b>	<b>728,6</b>	<b>868,4</b>	<b>2 519,8</b>	<b>1 547,3</b>	<b>3 297,7</b>	<b>1 040,2</b>	<b>377,3</b>	<b>1 003,7</b>	<b>391,4</b>	<b>484,9</b>
<b>AUSTAUSCH INTRA-EG</b>		<b>Januar-Juni — 1967 — Janvier-Juin</b>						<b>ÉCHANGES INTRA-CE</b>					
0	Produits alimentaires	1 328,8	190,4	158,5	109,6	674,4	195,9	1 341,7	381,1	174,0	478,8	114,4	193,4
1	Boissons et tabacs	128,2	13,7	31,4	30,3	40,0	12,8	123,2	47,3	21,5	22,5	16,5	15,4
21	Peaux et pelleteries brutes	44,3	5,2	7,7	8,1	7,4	15,9	46,1	14,2	6,8	9,2	14,5	1,4
22	Graines, noix, amandes oléagineuses	9,2	1,4	0,3	1,7	1,2	4,5	8,5	2,8	3,1	2,4	0,1	0,1
231.1	Caoutchouc naturel brut	1,2	0,7	0,2	0,2	0,2	0,1	0,4	0,2	0,2	0,1	0,1	
24	Bois et liège	44,3	1,9	9,3	10,4	11,8	10,9	45,5	23,3	7,0	4,0	10,8	0,5
261 à 265	Fibres textiles naturelles	108,9	11,0	37,4	11,8	26,2	22,5	119,0	48,0	39,8	16,4	12,1	2,6
29	Matières brutes animales ou végétales, n.d.a.	106,8	17,8	7,2	8,8	60,8	12,3	106,5	13,9	9,3	52,2	10,4	20,8
4	Corps gras, graisses et huiles d'origine animale ou végétale	50,2	14,9	10,3	6,5	9,4	9,1	48,2	8,3	6,8	16,2	15,2	1,8
599.5-1, 2	Amidons, fécules, inuline; gluten et farine de gluten	5,2	0,5	0,6	0,7	2,1	1,3	4,3	0,3		3,1	0,4	0,5
<b>Total produits agricoles</b>		<b>1 827,1</b>	<b>256,8</b>	<b>263,4</b>	<b>188,1</b>	<b>833,5</b>	<b>285,3</b>	<b>1 843,4</b>	<b>539,2</b>	<b>268,5</b>	<b>604,9</b>	<b>194,5</b>	<b>236,5</b>
<b>HANDEL EXTRA-EG</b>		<b>Januar-Juni — 1967 — Janvier-Juin</b>						<b>COMMERCE EXTRA-CE</b>					
0	Nahrungsmittel	3 000,8	705,6	277,2	417,6	919,5	680,9	988,8	312,9	70,1	306,0	108,2	191,7
1	Getränke und Tabak	249,1	75,1	27,1	28,9	103,9	14,0	187,9	115,4	0,8	22,4	21,7	27,5
21	Häute, Felle und Pelz- felle, roh	200,2	53,0	8,0	9,1	69,3	60,7	32,8	9,8	0,7	10,6	6,8	5,0
22	Ölsaaten und Ölfrüchte	385,2	83,0	22,9	59,9	142,6	76,9	7,0	4,1	0,1	2,0	0,7	0,1
231.1	Naturkautschuk, roh	93,1	30,4	3,4	4,9	30,8	23,5	0,4	0,1	0,1	0,2	0,2	
24	Holz und Kork	416,0	90,3	24,8	60,2	116,2	124,6	27,5	15,3	0,9	0,4	9,7	1,2
261 à 265	Natürliche Spinnstoffe	723,9	202,8	86,4	50,7	168,4	215,7	67,3	20,0	25,9	4,4	11,5	5,5
29	Tierische und pflanzliche Rohstoffe a.n.g.	130,6	29,5	6,6	14,2	62,3	17,9	83,3	13,6	7,2	34,8	16,2	11,4
4	Tierische und pflanzliche Fette und Öle	208,3	44,6	8,8	34,5	73,1	47,4	51,1	8,3	2,1	14,4	20,2	6,0
599.5-1, 2	Stärke, Inulin; Kleber und Klebermehl	1,9	0,9		0,3	0,2	0,4	8,2	1,5	0,9	3,8	1,8	0,1
<b>Agrarerzeugnisse insgesamt</b>		<b>5 409,1</b>	<b>1 315,2</b>	<b>465,2</b>	<b>680,3</b>	<b>1 686,3</b>	<b>1 262,0</b>	<b>1 454,3</b>	<b>501,0</b>	<b>108,8</b>	<b>398,8</b>	<b>197,0</b>	<b>248,5</b>
<b>KLASSE 1</b>		<b>Januar-Juni — 1967 — Janvier-Juin</b>						<b>CLASSE 1</b>					
0	Produits alimentaires	1 235,7	232,0	135,7	181,5	389,9	296,6	597,0	155,7	43,1	196,4	79,6	122,2
1	Boissons et tabacs	143,8	17,2	18,2	21,4	75,3	11,7	143,0	86,1	0,4	15,1	18,2	23,2
21	Peaux et pelleteries brutes	118,9	31,5	6,9	7,0	41,4	32,1	26,3	8,5	0,7	8,0	6,0	3,0
22	Graines, noix, amandes oléagineuses	194,0	13,2	13,2	34,0	97,3	36,3	2,2	0,3	0,1	1,1	0,5	0,1
231.1	Caoutchouc naturel brut	0,7	0,3	0,1	0,1	0,1	0,1	0,3				0,2	
24	Bois et liège	197,9	25,9	12,7	41,5	48,1	69,7	19,7	8,9	0,5	0,3	9,3	0,8
261 à 265	Fibres textiles naturelles	336,1	100,1	41,5	11,3	67,0	116,0	52,3	16,0	18,0	3,4	10,0	4,9
29	Matières brutes animales ou végétales, n.d.a.	50,9	10,2	1,8	5,6	27,0	6,3	71,4	8,8	6,4	31,5	14,3	10,4
4	Corps gras, graisses et huiles d'origine animale ou végétale	61,7	5,4	1,4	10,7	12,7	31,5	25,4	2,7	0,6	5,1	12,4	4,7
599.5-1, 2	Amidons, fécules, inuline; gluten et farine de gluten	0,5	0,1		0,2	0,1	0,1	5,0	1,2		2,3	1,5	0,1
<b>Total produits agricoles</b>		<b>2 340,2</b>	<b>435,9</b>	<b>231,5</b>	<b>313,3</b>	<b>758,9</b>	<b>600,4</b>	<b>942,6</b>	<b>288,2</b>	<b>69,8</b>	<b>263,2</b>	<b>152,0</b>	<b>169,4</b>

. — Nichts oder weniger als die Hälfte der nachgewiesenen Einheit.  
Abweichungen in den Summen sind durch Runden der Zahlen bedingt.

**COMMERCE EXTÉRIEUR DES PRODUITS AGRICOLES DES CE**
**B — Principales catégories de produits**

Mio \$

CST-Nr. Code CST	Meldeland Pays déclarant Warenbenennung Libellé des produits	IMPORT						EXPORT					
		EG/CE	Fran- ce	Belg.- Lux.	Neder- land	Deutsch- land (BR)	Italia	EG/CE	Fran- ce	Belg.- Lux.	Neder- land	Deutsch- land (BR)	Italia
<b>EFTA-LÄNDER</b>		<b>Januar-Juni — 1967 — Janvier-Juin</b>						<b>PAYS DE L'AELE</b>					
0	Nahrungsmittel	350,2	53,1	43,6	29,8	124,2	99,4	400,3	94,0	24,1	122,1	63,5	96,5
1	Getränke und Tabak	33,3	11,6	8,7	1,6	6,1	5,3	76,6	47,2	0,2	6,7	8,8	13,7
21	Häute, Felle und Pelz- felle, roh	35,3	4,0	3,3	2,5	18,1	7,4	12,6	1,8	0,3	4,4	4,7	1,4
22	Ölsaaten und Ölfrüchte	1,9	.	0,1	0,4	0,6	0,8	1,4	0,3	0,1	0,6	0,4	0,1
231.1	Naturkautschuk, roh	0,4	.	0,1	0,1	0,1	.	0,2	.	.	.	0,2	.
24	Holz und Kork	108,5	13,0	3,8	26,4	24,2	41,1	16,4	6,5	0,4	0,1	8,8	0,6
261 à 265	Natürliche Spinnstoffe	8,1	2,4	2,0	1,3	3,6	8,7	35,3	11,4	12,0	2,3	8,0	1,7
29	Tierische und pflanzliche Rohstoffe a.n.g.	2,1	5,4	0,9	2,5	11,4	1,9	47,3	4,8	2,8	23,2	8,3	8,1
4	Tierische und pflanzliche Fette und Öle	9,2	1,0	0,4	1,5	4,2	2,2	13,9	1,8	0,3	2,2	8,9	0,6
599.5-1, 2	Stärke, Inulin; Kleber und Klebermehl	0,3	.	.	0,2	.	.	4,4	1,1	.	1,9	1,3	0,1
<b>Agrarerezeugnisse insgesamt</b>		<b>579,3</b>	<b>90,5</b>	<b>62,9</b>	<b>66,3</b>	<b>192,5</b>	<b>166,8</b>	<b>608,4</b>	<b>168,9</b>	<b>40,2</b>	<b>163,5</b>	<b>112,9</b>	<b>122,8</b>
<b>HANDEL MIT DEN USA</b>		<b>Januar-Juni — 1967 — Janvier-Juin</b>						<b>COMMERCE AVEC LES ÉTATS-UNIS</b>					
0	Produits alimentaires	430,8	78,5	53,2	117,0	113,9	68,1	85,4	12,9	10,8	42,0	6,0	13,8
1	Boissons et tabacs	69,6	3,4	6,1	14,4	43,3	2,3	45,1	26,2	0,1	4,4	7,4	7,0
21	Peaux et pelleteries brutes	19,4	2,8	0,7	1,3	9,7	4,8	3,8	2,4	0,3	0,5	0,5	0,1
22	Graines, noix, amandes oléagineuses	175,6	11,2	11,9	29,6	93,3	29,6	0,3	.	.	0,2	.	0,1
231.1	Caoutchouc naturel brut	0,3	0,2	.	.	.	0,1	.	.	.	.	.	.
24	Bois et liège	33,1	2,8	0,6	1,4	15,6	12,7	0,1	.	.	.	0,1	.
261 à 265	Fibres textiles naturelles	60,3	15,1	3,7	2,9	14,6	23,9	8,4	2,8	3,0	0,2	0,4	2,1
29	Matières brutes animales ou végétales, n.d.a.	11,2	1,6	0,6	1,9	5,1	2,0	12,5	2,0	2,5	3,7	3,2	1,2
4	Corps gras, graisses et huiles d'origine animale ou végétale	18,9	1,7	0,7	6,1	4,8	5,6	6,0	0,2	.	1,7	0,6	3,4
599.5-1, 2	Amidons, féculés, inuline; gluten et farine de gluten	0,1	0,1	.	.	.	.	0,2	.	.	0,1	0,1	.
<b>Total produits agricoles</b>		<b>819,3</b>	<b>117,4</b>	<b>77,5</b>	<b>174,6</b>	<b>300,3</b>	<b>149,1</b>	<b>161,8</b>	<b>46,5</b>	<b>16,7</b>	<b>52,8</b>	<b>18,3</b>	<b>27,7</b>
<b>KLASSE 2</b>		<b>Januar-Juni — 1967 — Janvier-Juin</b>						<b>CLASSE 2</b>					
0	Nahrungsmittel	1 508,0	440,3	116,7	216,8	464,0	270,2	322,8	133,9	26,0	93,4	21,9	47,7
1	Getränke und Tabak	89,4	52,6	8,2	7,3	20,7	0,6	38,7	27,3	0,4	6,0	3,1	1,9
21	Häute, Felle und Pelz- felle, roh	63,3	19,0	0,8	2,0	15,7	25,9	1,1	0,8	.	0,1	.	0,1
22	Ölsaaten und Ölfrüchte	164,9	68,5	9,5	22,4	42,2	22,3	3,9	3,8	.	0,1	.	.
231.1	Naturkautschuk, roh	92,5	30,1	3,3	4,9	30,7	23,4	0,1	0,1	.	.	.	.
24	Holz und Kork	139,4	46,8	7,1	11,3	47,6	26,5	7,1	6,2	0,4	0,1	0,3	0,2
261 à 265	Natürliche Spinnstoffe	338,4	89,2	41,1	37,9	92,1	78,1	4,1	2,0	0,9	0,3	0,4	0,5
29	Tierische und pflanzliche Rohstoffe a.n.g.	49,8	14,4	4,3	3,5	18,6	8,9	5,8	2,3	0,2	1,4	1,5	0,5
4	Tierische und pflanzliche Fette und Öle	113,7	39,0	5,6	17,8	36,9	14,4	20,0	5,6	1,4	5,3	6,9	0,8
599.5-1, 2	Stärke, Inulin; Kleber und Klebermehl	0,3	0,2	.	.	.	.	1,2	0,3	.	0,6	0,3	.
<b>Agrarerezeugnisse insgesamt</b>		<b>2 559,7</b>	<b>800,1</b>	<b>196,6</b>	<b>323,9</b>	<b>768,5</b>	<b>470,3</b>	<b>404,8</b>	<b>182,3</b>	<b>29,3</b>	<b>107,3</b>	<b>34,4</b>	<b>51,7</b>
<b>KLASSE 3</b>		<b>Januar-Juni — 1967 — Janvier-Juin</b>						<b>CLASSE 3</b>					
0	Produits alimentaires	249,5	32,7	24,8	19,3	65,6	107,1	51,9	23,1	.	4,4	6,4	17,9
1	Boissons et tabacs	15,0	5,3	0,4	0,2	8,0	1,1	2,6	1,4	.	0,3	0,4	0,4
21	Peaux et pelleteries brutes	17,8	2,4	0,2	0,2	12,2	2,8	4,7	0,4	.	2,4	0,1	1,8
22	Graines, noix, amandes oléagineuses	26,2	1,2	0,2	3,6	3,0	18,2	0,9	.	.	0,7	0,1	.
231.1	Caoutchouc naturel brut	78,6	17,6	5,0	7,3	20,4	28,3	0,4	0,2	.	.	0,1	0,1
24	Bois et liège	49,5	13,4	3,7	1,5	9,3	21,6	10,9	2,0	7,0	0,7	1,0	0,1
261 à 265	Fibres textiles naturelles	27,8	5,0	0,6	3,0	16,6	2,6	4,3	2,4	0,3	0,9	0,3	0,4
29	Matières brutes animales ou végétales, n.d.a.	32,8	0,3	1,8	6,0	23,4	1,3	2,0	0,1	0,1	0,7	0,9	0,3
4	Corps gras, graisses et huiles d'origine animale ou végétale	1,1	0,7	.	.	0,1	0,3	.	.	.	.	.	.
599.5-1, 2	Amidons, féculés, inuline; gluten et farine de gluten	.	.	.	.	.	.	.	.	.	.	.	.
<b>Total produits agricoles</b>		<b>498,3</b>	<b>78,6</b>	<b>36,7</b>	<b>41,1</b>	<b>158,6</b>	<b>183,3</b>	<b>77,7</b>	<b>29,6</b>	<b>7,4</b>	<b>10,1</b>	<b>9,3</b>	<b>21,0</b>

. = Néant ou moins de la moitié de l'unité relevée.  
Les chiffres étant arrondis, les totaux peuvent différer de la somme des données.







**Handel mit den industrialisierten westlichen Drittländern (Klasse 1) — Januar-Juni — 1967**  
**Janvier-juin — 1967 — Commerce avec les pays tiers occidentaux industrialisés (Classe 1)**

1000 \$

Code CST	Libellé des produits Pays déclarant	IMPORT						EXPORT					
		EG/CE	France	Belg.-Lux.	Neder-land	Deutsch-land (BR)	Italia	EG/CE	France	Belg.-Lux.	Neder-land	Deutsch-land (BR)	Italia
001.3	Animaux vivants, espèce porcine	5 578	16	7		5 354	201	278	258	11		9	
011.3	Viande de l'espèce porcine	28 505	12 875	3 079	43	1 055	11 453	1 879	176	4	1 575	124	
011.6	Abats comestibles, sf. de volaille	25 288	13 415	1 662	2 898	6 928	385	443	65	115	219	44	
012	Viandes, abats, séchés, salés, fumés	545	46	171	22	228	78	4 275	47	48	3 248	283	649
013.4	Saucisses, similaires de viande	1 115	171	46	11	298	589	4 858	148	234	187	915	3 374
013.8	Autr. préparat., conserv. d. viande	8 451	420	94	755	6 207	975	53 781	2 646	1 384	48 064	1 191	496
091.3	Saindoux, graisse de volaille, pressée ou fondue	2 648		265	1 513	805	65	7 407	2 163	2 001	2 714	222	307
411.3-1	Graisse de porc et de volailles, non pressée ni fondue	102		7		9	86	42	10		4		28
<b>Total animaux et viande de l'espèce porcine (Règl. 20/62)</b>		<b>72 232</b>	<b>26 943</b>	<b>5 331</b>	<b>5 242</b>	<b>20 884</b>	<b>13 832</b>	<b>72 963</b>	<b>5 513</b>	<b>3 797</b>	<b>56 011</b>	<b>2 788</b>	<b>4 854</b>
041	Froment et méteil	92 475	20 970	9 655	12 942	37 814	11 094	14 648	6 180	1 175	1 637	4 794	862
043	Orge	57 922	526	6 035	1 567	20 237	29 557	26 754	26 096		106	552	
044	Mais	164 924	9 217	18 094	58 240	25 855	53 518	45 578	39 702	3 119	259	2 460	38
045	Autres céréales	35 556	817	12 997	7 984	8 557	5 201	7 384	454	2 246	2 207	2 297	180
046	Semoull., far. de froment et de mét.	872		6	864	15	1	2 152	211	25	145	1 691	80
047	Semoules, farines d'autres céréales	97	6	6	69	1	1	5 095	140	94	154	4 681	26
048.1-1	Flocons, grains; germes de céréales	130	10	2		118		904	227	95	89	493	
048.2	Malt, même torréfié	1 688		40	2	985	661	8 677	5 136	775	154	2 612	
055.4-4	Farine, semoules de sagou, manioc,...	7	7						6			6	
081.2	Sons, remoull., résidus de céréales	2 610		85	2 012	263	250	1 500	36		42	1 136	286
081.9-9	Aliments préparés pour animaux	3 450	471	389	239	1 826	525	9 362	979	1 085	1 864	5 037	397
599.5-1	Amidons, fécules, inuline	486	66	3	237	66	114	4 931	1 227		2 291	1 374	39
599.5-2	Gluten et safarine, même torréfiés	11	11					113				83	30
<b>Total céréales et préparations de céréales (Règl. 19/62)</b>		<b>360 228</b>	<b>32 101</b>	<b>47 312</b>	<b>84 156</b>	<b>95 737</b>	<b>100 922</b>	<b>127 104</b>	<b>80 388</b>	<b>8 614</b>	<b>8 948</b>	<b>27 216</b>	<b>1 938</b>
051.1	Oranges, clémentines, mandarines	80 159	32 103	7 367	9 684	31 002	3	10 805	59		4	14	10 728
051.2-1	Citrons, limons et limes	9 004	5 385	1 007	451	2 161		5 563	1			3	5 559
051.4	Pommes fraîches	13 664	672	4 536	488	7 968		15 228	4 171		29	32	10 995
051.5	Raisins frais	2 745	154		219	2 326	46	302		213	79	6	4
051.9-2	Poires et coings	3 330	1 660	774	20	872	4	2 820	12		235	56	2 516
051.9-3	Fruits à noyau frais	4 052	129	555	30	2 213	1 125	4 968	1 824	7	1	40	3 096
051.9-4	Baies fraîches	925	70	14	13	790	38	4 398	523	136	141	27	3 571
054.4	Tomates fraîches ou réfrigérées	2 019	1 003	31	6	949	30	15 952	320		14 500	12	1 120
054.5	Autr. légumes et plantes potagères sauf pommes de terre	18 502	10 812	777	777	5 404	732	39 432	5 444	2 855	17 859	137	13 137
<b>Total fruits, légumes frais ou réfrigérés (Règl. 23/62)</b>		<b>134 400</b>	<b>51 988</b>	<b>15 061</b>	<b>11 688</b>	<b>53 685</b>	<b>1 978</b>	<b>99 468</b>	<b>12 354</b>	<b>3 213</b>	<b>32 848</b>	<b>327</b>	<b>50 726</b>
025	<b>Céufs d'oiseaux (Règl. 21/62)</b>	<b>3 515</b>	<b>33</b>	<b>223</b>	<b>471</b>	<b>1 438</b>	<b>1 350</b>	<b>2 630</b>	<b>428</b>	<b>581</b>	<b>1 252</b>	<b>220</b>	<b>149</b>
001.4	Volaille vivante de basse-cour	1 747	472	188	105	16	966	1 904	257	292	617	626	112
011.4	Volaille morte, abats comestibles	6 306	7	110	257	5 171	761	4 481	2 074	244	1 610	524	29
011.8.1	Foies d. volail. frais, réfrig., salés...	732	114			618		55	19	3	32	1	
<b>Total volailles vivantes et mortes (Règl. 22/62)</b>		<b>8 785</b>	<b>593</b>	<b>298</b>	<b>362</b>	<b>5 805</b>	<b>1 727</b>	<b>6 440</b>	<b>2 350</b>	<b>539</b>	<b>2 259</b>	<b>1 151</b>	<b>141</b>
112.1	<b>Vins (Règl. 24/62)</b>	<b>18 167</b>	<b>4 162</b>	<b>1 962</b>	<b>3 855</b>	<b>7 909</b>	<b>279</b>	<b>76 174</b>	<b>50 224</b>	<b>8</b>	<b>6 333</b>	<b>19 609</b>	
<b>I. Total règlements 19-24/62</b>		<b>597 327</b>	<b>115 820</b>	<b>70 187</b>	<b>105 774</b>	<b>185 458</b>	<b>120 088</b>	<b>384 779</b>	<b>151 257</b>	<b>16 752</b>	<b>101 318</b>	<b>38 035</b>	<b>77 417</b>
042	<b>Riz (Règl. 16/64)</b>	<b>13 469</b>	<b>2 669</b>	<b>1 860</b>	<b>2 704</b>	<b>6 046</b>	<b>190</b>	<b>9 115</b>	<b>830</b>	<b>175</b>	<b>1 136</b>	<b>1 620</b>	<b>5 354</b>
022	Lait et crème de lait	15 924	1 304	200	8 748	4 019	1 653	21 129	9 423	3 154	6 204	2 326	22
023	Beurre	2 315	814	205	6	996	294	21 068	4 268	4 452	11 316	1 020	12
024	Fromage et caillebotte	47 503	7 094	3 837	711	19 386	16 475	34 013	10 990	801	9 685	1 743	10 794
<b>Total produits laitiers (Règl. 13/64)</b>		<b>65 742</b>	<b>9 212</b>	<b>4 242</b>	<b>9 465</b>	<b>24 401</b>	<b>18 422</b>	<b>76 210</b>	<b>24 681</b>	<b>8 407</b>	<b>27 205</b>	<b>5 089</b>	<b>10 828</b>
001.1	Animaux vivants de l'espèce bovine	64 182	125	16 031	6 817	13 416	27 793	820	660		43	116	1
011.1	Viande de l'espèce bovine	80 727	7 962	5 407	1 633	3 207	62 518	3 674	671	8	2 468	527	
<b>Total animaux et viande de l'espèce bovine (Règl. 14/64)</b>		<b>144 909</b>	<b>8 087</b>	<b>21 438</b>	<b>8 450</b>	<b>16 623</b>	<b>90 311</b>	<b>4 494</b>	<b>1 331</b>	<b>8</b>	<b>2 511</b>	<b>643</b>	<b>1</b>
<b>II. Total règlements 13,14, 16/64</b>		<b>224 120</b>	<b>19 968</b>	<b>27 540</b>	<b>20 619</b>	<b>47 070</b>	<b>108 923</b>	<b>89 819</b>	<b>26 842</b>	<b>8 590</b>	<b>30 852</b>	<b>7 352</b>	<b>16 183</b>
<b>Total I + II</b>		<b>821 447</b>	<b>135 788</b>	<b>97 727</b>	<b>126 393</b>	<b>232 528</b>	<b>229 011</b>	<b>474 598</b>	<b>178 099</b>	<b>25 342</b>	<b>132 170</b>	<b>45 387</b>	<b>93 600</b>
221.1-221.8	Graines, noix, amand. oléagineuses	193 836	13 179	13 096	33 949	97 271	36 341	2 027	326	129	1 080	400	92
221.9	Farines d. grain., noix oléagineuses	166	2	81	51	25	7	140	5		7	117	11
411.1	Graisses, huiles de poissons,...	8 217	1 223	292	2 293	3 543	866	880	24		48	807	1
421 + ex 422	Huiles d'orig. végétale sf. d'olive	2 734	227	75	814	1 421	197	11 486	1 761	360	3 599	5 758	8
431.2	Graisses, huil. anim. ou vég., hydro.	867	216	52	64	104	431	2 761	21	141	1 047	1 550	2
091.4	Margarine et similaires, saindoux,...	96	3	37	5	7	44	610	4	58	280	268	
431.3-2	Résidus d. traitem. d. corps gras	86	11	14	3	23	35	20	12			8	
081.3	Tourteaux, résidus d'huiles végét.	108 090	30 514	7 340	12 746	46 605	10 885	14 659	183	826	706	10 389	2 555
421.5	Huile d'olive	25 222	1 564	86	46	348	23 178	4 695	388			2	4 305
<b>III. Total graisses et huiles (Règl. 136/66)</b>		<b>339 314</b>	<b>46 939</b>	<b>21 073</b>	<b>49 971</b>	<b>149 347</b>	<b>71 984</b>	<b>37 278</b>	<b>2 724</b>	<b>1 514</b>	<b>6 767</b>	<b>19 299</b>	<b>6 974</b>
061.1+2	Sucres de betteraves et de canne	3 777	1 408	13	2 225	9	122	2 356	2 041	116	11	188	
054.8-2	Betteraves, cannes à sucre	29		8			21	6	6				
061.9	Autr. suc., sirop, succéd. du miel	205.	69	23	23	20	70	3 069	520	27	1 111	1 386	25
062.0-2	Sucr., sirops, mélass. arom., color.	1			1			62	28	1	2	23	8
<b>IV. Total sucres (Règl. 44/67)</b>		<b>4 012</b>	<b>1 477</b>	<b>44</b>	<b>2 249</b>	<b>29</b>	<b>213</b>	<b>5 493</b>	<b>2 595</b>	<b>144</b>	<b>1 124</b>	<b>1 597</b>	<b>33</b>
<b>Total des règlements I-IV</b>		<b>1 164 773</b>	<b>184 204</b>	<b>118 844</b>	<b>178 613</b>	<b>381 904</b>	<b>301 208</b>	<b>517 369</b>	<b>183 418</b>	<b>27 000</b>	<b>140 061</b>	<b>66 283</b>	<b>100 607</b>

.. = Néant ou moins de la moitié de l'unité relevée.

**AUSSENHANDEL DER EG MIT LANDWIRTSCHAFTLICHEN ERZEUGNISSEN**  
**C. — Erzeugnisse, die den gemeinschaftlichen Agrarverordnungen unterliegen**

**Handel mit der Europäischen Freihandelsvereinigung (EFTA) — Januar-Juni — 1967**  
**Janvier-juin — 1967 — Commerce avec l'Association Européenne de Libre Echange (AELE)**

1000 \$

CST.-Nr.	Warenbenennung Meldeland	IMPORT						EXPORT						
		EG/CE	France	Belg.-Lux.	Neder-land	Deutsch-land (BR)	Italia	EG/CE	France	Belg.-Lux.	Neder-land	Deutsch-land (BR)	Italia	
001.3	Lebende Schweine	5 421	16			5 354	51	244	240				4	
011.3	Schweinefleisch	19 909	9 646	2 947	29	253	7 034	1 858	159		1 575	124		
011.6	Genießbarer Schlachtabfall	6 285	2 091	126	25	3 976	67	417	48	115	210	44		
012	Fleisch, -abf., getrock., gesalz., ger.	148	46	3	1	84	14	3 772	23	43	3 189	23	494	
013.4	Würste u. dgl. aus Fleisch	590	170	9	3	289	119	3 501	106	221	127	260	2 787	
013.8	And. Fleischzubereit., Konserven	4 670	399	77	386	3 024	784	26 120	1 190	1 380	22 096	1 092	362	
091.3	Schweineschmalz, Geflügelfett, ausgepreßt od. ausgeschmolzen	1 275		85	456	711	23	6 967	2 124	1 987	2 362	221	273	
411.3-1	Schweineschmalz, Geflügelfett weder ausgepreßt noch ausgeschmolzen	95		7		2	86	36	10		3		23	
<b>Insg. Schweine und Schweinefleisch (Vrdg. 20/62)</b>		<b>38 393</b>	<b>12 368</b>	<b>3 254</b>	<b>900</b>	<b>13 693</b>	<b>8 178</b>	<b>42 915</b>	<b>3 900</b>	<b>3 746</b>	<b>29 562</b>	<b>1 768</b>	<b>3 939</b>	
041	Weizen und Mengkorn	591	7	11		572	1	14 265	5 995	1 175	1 585	4 768	742	
043	Gerste	28 481	526	5 311	567	15 318	6 759	17 391	16 747		106	538		
044	Mais	287	1		1	280	5	29 009	23 236	3 119	220	2 430	4	
045	Anderes Getreide	2 072	13	5		1 848	206	6 775	177	1 952	2 204	2 266	176	
046	Grieß u. Mehl aus Weiz. od. Mengk.	16		1	13	1	1	1 830	125		4	1 625	76	
047	Grieß u. Mehl aus and. Getreide	16			12	3	1	4 907	140	94	97	4 554	22	
048.1-1	Getreidekörner u. -keime	130	10	2		118		768	223	62	15	468		
048.2	Malz, auch geröstet	1 620		39	2	945	634	6 749	3 557	581		2 611		
055.4-4	Mehl, Grieß, Sagomark, Manihot.,...							6				6		
081.2	Kleie, -mehle u. dgl.	444			444			1 467	36		26	1 119	286	
081.9-9	Futtermittelzubereitungen a.n.g.	2 476	323	116	160	1 646	231	6 843	765	553	1 291	4 120	114	
599.5-1	Stärke und Inulin	1 086	263	695	15	38	75	4 360	1 073		1 941	1 308	38	
599.5-2	Kleber, -mehl, auch geröstet	11	11					32				5	27	
<b>Insg. Getreide, -zubereitungen und dgl. (Vrdg. 19/62)</b>		<b>37 230</b>	<b>1 154</b>	<b>6 180</b>	<b>1 214</b>	<b>20 769</b>	<b>7 913</b>	<b>94 402</b>	<b>52 074</b>	<b>7 536</b>	<b>7 489</b>	<b>25 818</b>	<b>1 485</b>	
051.1	Apfelsinen, Clementinen, Mandar.	19			19			10 154	59		4	9	10 082	
051.2-1	Zitronen, Limonen, Lumien	1			1			4 567	1			2	4 564	
051.4	Äpfel, frisch	254	100		1	153		12 932	3 314		20	26	9 572	
051.5	Weintrauben, frisch							287		213	64	6	4	
051.9-2	Birnen, Quitten, frisch	5	5					2 550	10	1	207	56	2 276	
051.9-3	Steinobst, frisch	1			1			4 954	1 820	6	1	40	3 087	
051.9-4	Beeren, frisch	141		4		137		4 394	521	134	141	27	3 571	
054.4	Tomaten, frisch od. gekühlt	3				3		15 519	319		14 121	11	1 068	
054.5	And. Gemüse od. -Küchenkräuter, ausg. Kartoffeln	1 023	13	15	315	607	73	37 817	5 398	2 457	17 110	134	12 718	
<b>Insg. Obst, Gemüse, frisch oder gekühlt (Vrdg. 23/62)</b>		<b>1 447</b>	<b>118</b>	<b>19</b>	<b>337</b>	<b>900</b>	<b>73</b>	<b>93 174</b>	<b>11 442</b>	<b>2 811</b>	<b>31 668</b>	<b>311</b>	<b>46 942</b>	
025	Vogeleier (Vrdg. 21/62)	2 037	31	97	441	912	556	1 977	387	425	1 056	100	9	
001.4	Lebendes Hausgeflügel	271	41	31	20	16	163	269	35	48	75	103	8	
011.4	Hausgeflügel, geschlachtet, -abfall	373			13	347	13	3 065	1 364	27	1 380	265	29	
011.8.1	Geflügelabf., frisch., gekühlt, gesalz	5				5		42	11		31			
<b>Insg. Geflügel und Geflügelfleisch (Vrdg. 22/62)</b>		<b>649</b>	<b>41</b>	<b>31</b>	<b>33</b>	<b>368</b>	<b>176</b>	<b>3 376</b>	<b>1 410</b>	<b>75</b>	<b>1 486</b>	<b>368</b>	<b>37</b>	
112.1	Wein (Vrdg. 24/62)	8 071	3 616	943	727	2 717	68	43 421	28 515	4		2 849	12 053	
<b>I. Insg. Verordnungen 19-24/62</b>		<b>87 827</b>	<b>17 328</b>	<b>10 524</b>	<b>3 652</b>	<b>39 359</b>	<b>16 964</b>	<b>279 265</b>	<b>97 728</b>	<b>14 597</b>	<b>71 261</b>	<b>31 214</b>	<b>64 465</b>	
042	Reis (Vrdg. 16/64)	9	7			2		7 463	109	121	1 044	1 583	4 606	
022	Milch und Rahm	6 654	1 304	60	2 838	2 243	209	4 909	2 366	236	1 651	635	21	
023	Butter	2 315	814	205	6	996	294	16 677	2 283	4 154	9 214	1 014	12	
024	Käse und Quark	42 060	6 887	2 913	659	17 297	14 304	16 723	6 756	76	5 418	820	3 653	
<b>Insg. Molkereierzeugnisse (Vrdg. 13/64)</b>		<b>51 029</b>	<b>9 005</b>	<b>3 178</b>	<b>3 503</b>	<b>20 536</b>	<b>14 807</b>	<b>38 309</b>	<b>11 405</b>	<b>4 466</b>	<b>16 283</b>	<b>2 469</b>	<b>3 686</b>	
001.1	Lebende Rinder, Büffel	51 322	21	13 547	6 547	12 838	18 369	442	421		1	20		
011.1	Rind- und Kalbfleisch	47 526	6 311	4 830	1 390	3 085	31 910	2 979	251	8	2 193	527		
<b>Insg. Rinder, Rind- und Kalbfleisch (Vrdg. 14/64)</b>		<b>98 848</b>	<b>6 332</b>	<b>18 377</b>	<b>7 937</b>	<b>15 923</b>	<b>50 279</b>	<b>3 421</b>	<b>672</b>	<b>8</b>	<b>2 194</b>	<b>547</b>		
<b>II. Insg. Verordnungen 13, 14, 16/64</b>		<b>149 886</b>	<b>15 344</b>	<b>21 555</b>	<b>11 440</b>	<b>36 461</b>	<b>65 086</b>	<b>49 193</b>	<b>12 186</b>	<b>4 595</b>	<b>19 521</b>	<b>4 599</b>	<b>8 292</b>	
<b>Insg. Verordnungen I + II</b>		<b>237 713</b>	<b>32 672</b>	<b>32 079</b>	<b>15 092</b>	<b>75 820</b>	<b>82 050</b>	<b>328 458</b>	<b>109 914</b>	<b>19 192</b>	<b>90 782</b>	<b>35 813</b>	<b>72 757</b>	
221.1-221.8	Ölsaaten und Ölfrüchte	1 804		38	366	561	839	6 835	1 026	141	1 482	2 970	1 216	
221.9	Mehl v. Ölsaaten u. -früchten	134	1	78	51	1	3	111	67	3	5	36		
411.1	Fette u. Öle von Fischen,...	1 900	336	71	215	676	602	836	10		40	786		
421 + ex 422	Pflanzl. Öle, ausg. Olivenöl	1 378	98	60	379	780	61	6 308	1 440	171	1 018	3 672	7	
431.2	Tier. u. pfl. Fette, Öle, gehärtet	778	203	51	28	65	431	2 257	10	125	894	1 228		
091.4	Margarine, Kunst-, and Speisefette	50	3	37	3	6	1	446	1	52	125	268		
431.3-2	Rückst. d. Verarbeit. v. Fettstoffen	78	11	10		22	35	18	11			7		
081.3	Ölkuch., and. Rückstände pfl. Öle	5 088	966	60	37	4 019	6	13 549	144		647	10 343	2 414	
421.5	Olivenöl	108	1		1	4	102	799	252			2	545	
<b>III. Fette und Öle (Vrdg. 136/66)</b>		<b>11 318</b>	<b>1 619</b>	<b>405</b>	<b>1 080</b>	<b>6 134</b>	<b>2 080</b>	<b>31 159</b>	<b>2 961</b>	<b>493</b>	<b>4 211</b>	<b>19 312</b>	<b>4 182</b>	
061.1+2	Rüben- u. Rohrzucker	2 323	65	1	2 225	5	27	1 660	1 367	98	10	185		
054.8-2	Zuckerrüben u. Zuckerrohr	8		8				6	6					
061.9	And. Zucker-, Sirupe, Kunsthonig	61	10	11	21	13	6	2 430	483	26	1 068	828	25	
062.0-2	Zuck., Sir., Melass., arom. gefärbt							11	9		1		1	
<b>IV. Zucker (Vrdg. 44/67)</b>		<b>2 392</b>	<b>75</b>	<b>20</b>	<b>2 246</b>	<b>18</b>	<b>33</b>	<b>4 107</b>	<b>1 865</b>	<b>124</b>	<b>1 079</b>	<b>1 013</b>	<b>26</b>	
<b>Insgesamt Verordnungen I-IV</b>		<b>251 423</b>	<b>34 366</b>	<b>32 504</b>	<b>18 418</b>	<b>81 972</b>	<b>84 163</b>	<b>363 724</b>	<b>114 740</b>	<b>19 809</b>	<b>96 072</b>	<b>56 138</b>	<b>76 965</b>	

. = Nichts oder weniger als die Hälfte der nachgewiesenen Einheit.

COMMERCE EXTÉRIEUR DES PRODUITS AGRICOLES DES CE  
C. — Produits soumis aux règlements de la politique agricole commune

Handel mit den Vereinigten Staaten — Januar-Juni — 1967  
Janvier-juin — 1967 — Commerce avec les Etats-Unis

1000 \$

Code CST	Libellé des produits Pays déclarant	IMPORT						EXPORT						
		EG/CE	France	Belg.-Lux.	Neder-land	Deutsch-land (BR)	Italia	EG/CE	France	Belg.-Lux.	Neder-land	Deutsch-land (BR)	Italia	
001.3	Animaux vivants, espèce porcine	13	.	.	.	.	.	.	.	.	.	.	.	.
011.3	Viande de l'espèce porcine	54	7	47	.	.	.	.	.	.	.	.	.	.
011.6	Abats comestibles, sf. de volaille	15 993	9 665	1 432	2 849	2 047	.	1	2	.	.	.	.	.
012	Viandes, abats, séchés, salés, fumés	156	.	6	20	118	12	422	1	1	25	254	140	
013.4	Saucisses, similaires de viande	18	.	.	8	8	2	751	.	12	30	263	446	
013.8	Autr. préparat., conserv. d. viande	1 874	4	5	237	1 625	3	25 710	298	.	25 295	87	30	
091.3	Saindoux, graisse de volaille, pressée ou fondue	.	.	.	.	.	.	.	.	.	.	.	.	.
411.3-1	Graisse de porc et de volailles, non pressée ni fondue	1 373	.	180	1 057	94	42	.	.	.	.	.	.	.
<b>Total animaux et viande de l'esp. porcine (Règl. 20/62)</b>		<b>19 481</b>	<b>9 676</b>	<b>1 670</b>	<b>4 171</b>	<b>3 892</b>	<b>72</b>	<b>26 884</b>	<b>301</b>	<b>13</b>	<b>25 350</b>	<b>604</b>	<b>616</b>	
041	Froment et méteil	50 011	14 949	3 682	10 467	16 870	4 043	.	.	.	.	.	.	.
043	Orge	16 096	.	461	885	3 136	11 614	.	.	.	.	.	.	.
044	Mais	136 982	8 311	16 863	57 765	21 734	32 309	25	.	.	.	25	.	
045	Autres céréales	22 631	599	11 804	6 339	1 804	2 085	158	155	.	.	.	3	
046	Semoull., far. de froment et de mét.	748	.	.	748	.	.	9	7	.	.	1	1	
047	Semoules, farines d'autres céréales	78	6	6	57	9	.	4	.	.	1	.	3	
048.1-1	Flocons, grains; germes de céréales	.	.	.	.	.	.	.	.	.	.	.	.	
048.2	Malt, même torréfié	1	.	1	.	.	.	.	.	.	.	.	.	
055.4.4	Farine, semoules de sagou, manioc,...	7	7	.	.	.	.	.	.	.	.	.	.	
081.2	Sons, remoull., résidus de céréales	89	8	81	.	.	.	.	.	.	.	.	.	
081.9-9	Aliments préparés pour animaux	835	88	273	79	101	294	382	.	.	41	249	92	
599.5-1	Amidons, féculés, inuline	92	65	1	1	25	.	168	9	.	130	29	.	
599.5-2	Gluten et sa farine, même torréfiés	2 002	318	110	267	794	513	+ 77	.	.	.	74	3	
<b>Total céréales et préparations de céréales (Règl. 19/62)</b>		<b>229 572</b>	<b>24 351</b>	<b>33 282</b>	<b>76 608</b>	<b>44 473</b>	<b>50 858</b>	<b>823</b>	<b>171</b>	.	<b>172</b>	<b>378</b>	<b>102</b>	
051.1	Oranges, clémentines, mandarines	3 821	1 004	1 190	1 441	186	.	2	.	.	.	.	2	
051.2-1	Citrons, limons et limes	3 864	2 452	838	369	205	.	.	.	.	.	.	.	
051.4	Pommes fraîches	559	120	35	292	112	.	.	.	.	.	.	.	
051.5	Raisins frais	180	36	.	15	129	.	.	.	.	.	.	.	
051.9-2	Poires et coings	131	.	11	10	110	.	.	.	.	.	.	.	
051.9-3	Fruits à noyau frais	2	.	.	.	2	.	.	.	.	.	.	.	
051.9-4	Baies fraîches	468	68	7	7	353	33	1	1	.	.	.	.	
054.4	Tomates fraîches ou réfrigérées	36	3	3	2	28	.	3	.	.	3	.	.	
054.5	Autr. légumes et plantes potagères sauf pommes de terre	1 268	11	22	422	763	50	740	14	340	189	.	197	
<b>Total fruits, légumes frais ou réfrigérés (Règl. 23/62)</b>		<b>10 329</b>	<b>3 694</b>	<b>2 106</b>	<b>2 558</b>	<b>1 888</b>	<b>83</b>	<b>746</b>	<b>15</b>	<b>340</b>	<b>192</b>	.	<b>199</b>	
025	Œufs d'oiseaux (Règl. 21/62)	790	.	126	26	250	388	265	.	16	158	91	.	
001.4	Volaille vivante de basse-cour	1 274	424	107	85	.	658	.	.	.	.	.	.	
011.4	Volaille morte, abats comestibles	5 865	.	110	243	4 779	733	.	.	.	.	.	.	
011.8.1	Foies d. volail. frais, réfrig., salés...	1 120	175	.	.	945	.	.	.	.	.	.	.	
<b>Total volailles vivantes et mortes (Règl. 22/62)</b>		<b>8 259</b>	<b>599</b>	<b>217</b>	<b>328</b>	<b>5 724</b>	<b>1 391</b>	.	.	.	.	.	.	
112.1	Vins (Règl. 24/62)	8	.	3	.	.	5	25 299	16 388	1	.	2 810	6 100	
<b>I. Total règlements 19-24/62</b>		<b>268 439</b>	<b>38 320</b>	<b>37 404</b>	<b>83 691</b>	<b>56 227</b>	<b>52 797</b>	<b>54 017</b>	<b>16 875</b>	<b>370</b>	<b>25 872</b>	<b>3 883</b>	<b>7 017</b>	
042	Riz (Règl. 16/64)	12 689	2 224	1 781	2 683	6 001	.	35	.	.	5	.	30	
022	Lait et crème de lait	471	.	2	194	.	275	550	402	25	104	19	.	
023	Beurre	.	.	.	.	.	.	1 526	1 468	.	58	.	.	
024	Fromage et caillebotte	117	.	62	47	8	.	11 607	2 911	623	1 847	631	5 595	
<b>Total produits laitiers (Règl. 13/64)</b>		<b>588</b>	.	<b>64</b>	<b>241</b>	<b>8</b>	<b>275</b>	<b>13 683</b>	<b>4 781</b>	<b>648</b>	<b>2 009</b>	<b>650</b>	<b>5 595</b>	
001.1	Animaux vivants de l'espèce bovine	388	.	.	.	.	388	.	.	.	.	.	.	
011.1	Viande de l'espèce bovine	109	35	33	8	31	2	.	.	.	.	.	.	
<b>Total animaux et viande de l'espèce bovine (Règl. 14/64)</b>		<b>497</b>	<b>35</b>	<b>33</b>	<b>8</b>	<b>31</b>	<b>390</b>	.	.	.	.	.	.	
<b>II. Total règlements 13,14, 16/64</b>		<b>13 774</b>	<b>2 259</b>	<b>1 878</b>	<b>2 932</b>	<b>6 040</b>	<b>665</b>	<b>13 718</b>	<b>4 781</b>	<b>648</b>	<b>2 014</b>	<b>650</b>	<b>5 625</b>	
<b>Total I + II</b>		<b>282 213</b>	<b>40 579</b>	<b>39 282</b>	<b>86 623</b>	<b>62 267</b>	<b>53 462</b>	<b>67 735</b>	<b>21 656</b>	<b>1 018</b>	<b>27 886</b>	<b>4 533</b>	<b>12 642</b>	
221.1-221.8	Graines, noix, amand. oléagineuses	175 601	11 232	11 921	29 621	93 238	29 589	281	.	.	207	29	45	
221.9	Farines d. grain., noix oléagineuses	32	1	2	.	24	5	.	.	.	.	.	.	
411.1	Graisses, huiles de poissons,...	731	.	.	548	183	.	.	.	.	.	.	.	
421 + ex 422	Huiles d'orig. végétale sf. d'olive	1 063	75	12	364	591	21	2 235	104	19	1 680	432	.	
431.2	Graisses, huil. anim. ou vég., hydro.	61	13	2	7	39	.	3	.	.	.	3	.	
091.4	Margarine et similaires, saindoux...	45	.	1	.	1	43	1	.	.	1	.	.	
431.3-2	Résidus d. traitem. d. corps gras	4	.	.	3	1	.	.	.	.	.	.	.	
081.3	Tourteaux, résidus d'huiles végét.	94 844	29 178	6 977	12 644	36 075	9 970	8	4	.	.	.	4	
421.5	Huile d'olive	14	.	.	.	.	14	3 356	79	.	.	.	3 277	
<b>III. Total graisses et huiles (Règl. 136/66)</b>		<b>272 395</b>	<b>40 499</b>	<b>18 915</b>	<b>43 187</b>	<b>130 152</b>	<b>39 642</b>	<b>5 884</b>	<b>187</b>	<b>19</b>	<b>1 888</b>	<b>464</b>	<b>3 326</b>	
061.1 + 2	Sucres de betteraves et de canne	99	.	.	.	4	95	112	99	11	2	.	.	
054.8-2	Betteraves, cannes à sucre	.	.	.	.	.	.	.	.	.	.	.	.	
061.9	Autr. suc., sirop, succéd. du miel	97	22	11	2	3	59	15	.	.	13	2	.	
062.0-2	Sucr., sirops, mélass. arom., color.	1	.	.	1	.	.	23	6	.	.	11	6	
<b>IV. Total sucres (Règl. 44/67)</b>		<b>197</b>	<b>22</b>	<b>11</b>	<b>3</b>	<b>7</b>	<b>154</b>	<b>150</b>	<b>105</b>	<b>11</b>	<b>15</b>	<b>13</b>	<b>6</b>	
<b>Total des règlements I-IV</b>		<b>554 805</b>	<b>81 100</b>	<b>58 208</b>	<b>129 813</b>	<b>192 426</b>	<b>93 258</b>	<b>73 769</b>	<b>21 948</b>	<b>1 048</b>	<b>29 789</b>	<b>5 010</b>	<b>15 974</b>	

. = Néant ou moins de la moitié de l'unité relevée.

**AUSSENHANDEL DER EG MIT LANDWIRTSCHAFTLICHEN ERZEUGNISSEN**
**C. — Erzeugnisse, die den gemeinschaftlichen Agrarverordnungen unterliegen**
**Handel mit den Entwicklungsländern (Klasse 2) — Januar-Juni — 1967**  
**Janvier-juin — 1967 — Commerce avec les pays en voie de développement (Classe 2)**

1000 \$

CST-Nr.	Warenbenennung	Meldeland	IMPORT					EXPORT							
			EG/CE	France	Belg.-Lux.	Neder-land	Deutsch-land (BR)	Italia	EG/CE	France	Belg.-Lux.	Neder-land	Deutsch-land (BR)	Italia	
001.3	Lebende Schweine							5	2	1	1	1			
011.3	Schweinefleisch		2 028		2	2		359	298	2	59				
011.6	Genießbarer Schlachtabfall		4 789	2 265	242	903	881	2 024	498						
012	Fleisch, -abf., getrock., gesalz., ger.		1 287	2	455	436	394			935	550	30	111	13	231
013.4	Würste u. dgl. aus Fleisch		1			1				2 366	1 466	24	290	55	531
013.8	And. Fleischzubereit., Konserven		3 872	863	408	1 219	776	606		7 106	3 639	181	3 035	198	53
091.3	Schweineschmalz, Geflügelfett, ausgepreßt od. ausgeschmolzen		3	2		1				3 386	954	660	1 237		535
411.3-1	Schweineschmalz, Geflügelfett, weder ausgepreßt noch ausgeschmolzen									25	11				14
<b>Insg. Schweine und Schweinefleisch (Vrdg. 20/62)</b>			<b>11 980</b>	<b>3 132</b>	<b>1 107</b>	<b>2 562</b>	<b>2 051</b>	<b>3 128</b>		<b>14 438</b>	<b>7 129</b>	<b>932</b>	<b>4 746</b>	<b>267</b>	<b>1 364</b>
041	Weizen und Mengkorn		30 107	6 044	1 644	3 812	5 032	13 575		22 717	21 461	142		4	1 110
043	Gerste		3 507		77		171	3 259		2 030	2 029		1		
044	Mais		133 110	6 769	13 296	14 112	11 227	87 706		1 021	1 019				2
045	Anderes Getreide		27 862	487	16 115	5 741	1 848	3 671		192	38	97	54	1	2
046	Grieß u. Mehl aus Weiz. od. Mengk.		589	585		4				61 358	17 689	1 079	396	11 140	31 054
047	Grieß u. Mehl aus and. Getreide		3	2		1				429	225	52	4	142	6
048.1-1	Getreidekörner u. -keime		366					366		1 712	31	15	1 162	504	
048.2	Malz, auch geröstet		103					103		6 465	2 221	3 718	199	327	
055.4-4	Mehl, Grieß v. Sagomark, Manihot...		4 644	15	152	10	4 438	29		1	1				
081.2	Kleie, -mehle u. dgl.		24 628	3 260	7 761	9 201	3 866	540		19	7		12		
081.9-9	Futtermittelzubereitungen a.n.g.		45			38	3	4		4 638	1 611	569	1 420	185	853
599.5-1	Stärke und Inulin		283	209	1	27	46			1 190	283		597	308	2
599.5-2	Kleber, -mehl, auch geröstet														
<b>Insg. Getreide, -zubereitungen und dgl. (Vrdg. 19/62)</b>			<b>225 247</b>	<b>17 371</b>	<b>39 046</b>	<b>32 946</b>	<b>26 631</b>	<b>109 253</b>		<b>101 772</b>	<b>46 615</b>	<b>5 672</b>	<b>3 845</b>	<b>12 611</b>	<b>33 029</b>
051.1	Apfelsinen, Clementinen, Mandar.		87 918	44 923	3 817	8 945	30 233			133	130	1	1		1
051.2-1	Zitronen, Limonen, Lumien		1 126	924	81	68	53			15	15				
051.4	Äpfel, frisch		20 327	4 192	951	2 534	12 650			1 233	785	2	1		445
051.5	Weintrauben, frisch		211			8	203			3	2		1		
051.9-2	Birnen, Quitten, frisch		3 353	1 488	142	272	1 451			162	75	1	1		85
051.9-3	Steinobst, frisch		1 734	1 681		7	14	32		50	44				6
051.9-4	Beeren, frisch		370	113	5	8	224	20		2	2				
054.4	Tomaten, frisch od. gekühlt		45 353	38 090	1 008	556	5 584	115		11	11				
054.5	And. Gemüse od. -Küchenkräuter, ausg. Kartoffeln		31 479	15 554	597	2 913	10 493	1 922		1 823	832	113	786		92
<b>Insg. Obst, Gemüse, frisch oder gekühlt (Vrdg. 23/62)</b>			<b>191 871</b>	<b>106 965</b>	<b>6 601</b>	<b>15 311</b>	<b>60 905</b>	<b>2 089</b>		<b>3 432</b>	<b>1 896</b>	<b>117</b>	<b>790</b>		<b>629</b>
025	Vogeleier (Vrdg. 21/62)		1 385	23	1	5	12	1 344		451	258	8	168	3	14
001.4	Lebendes Hausgeflügel		66					66		1 031	388	74	381	119	69
011.4	Hausgeflügel, geschlachtet, -abfall		38	21				17		1 607	857	181	557	10	2
011.8.1	Geflügelleb., frisch., gekühlt, gesalz.		290	261	3		26			6	6				
<b>Insg. Geflügel und Geflügelfleisch (Vrdg. 22/62)</b>			<b>394</b>	<b>282</b>	<b>3</b>	<b>26</b>	<b>83</b>		<b>2 644</b>	<b>1 251</b>	<b>255</b>	<b>938</b>	<b>129</b>	<b>71</b>	
112.1	Wein (Vrdg. 24/62)		46 750	40 459	729	232	5 320	10		9 674	8 249	35	2	413	975
<b>I. Insg. Verordnungen 19-24/62</b>			<b>477 627</b>	<b>168 232</b>	<b>47 487</b>	<b>51 056</b>	<b>94 945</b>	<b>115 907</b>		<b>132 411</b>	<b>65 398</b>	<b>7 019</b>	<b>10 489</b>	<b>13 423</b>	<b>36 082</b>
042	Reis (Vrdg. 16/64)		7 297	3 102	744	806	2 349	296		2 726	2 045	38	155	112	376
022	Milch und Rahm		1 392		19	1 373				83 955	23 616	9 790	47 263	3 266	20
023	Butter		100			100				9 745	4 023	757	4 914	49	2
024	Käse und Quark		641	15	160	5	30	431		10 538	6 145	131	3 150	442	670
<b>Insg. Molkereierzeugnisse (Vrdg. 13/64)</b>			<b>2 133</b>	<b>15</b>	<b>179</b>	<b>1 478</b>	<b>30</b>	<b>431</b>		<b>104 238</b>	<b>33 784</b>	<b>10 678</b>	<b>55 327</b>	<b>3 757</b>	<b>692</b>
001.1	Lebende Rinder, Büffel		322					332		3 215	2 145		782	288	
011.1	Rind- und Kalbfleisch		70 997	9 085	8 629	14 627	13 193	25 463		2 363	1 660	30	673		
<b>Insg. Rinder, Rind- und Kalbfleisch (Vrdg. 14/64)</b>			<b>71 329</b>	<b>9 085</b>	<b>8 629</b>	<b>14 627</b>	<b>13 193</b>	<b>25 795</b>		<b>5 578</b>	<b>3 805</b>	<b>30</b>	<b>1 455</b>	<b>288</b>	
<b>II. Insg. Verordnungen 13, 14, 16/64</b>			<b>80 759</b>	<b>12 202</b>	<b>9 552</b>	<b>16 911</b>	<b>15 572</b>	<b>26 522</b>		<b>112 542</b>	<b>39 634</b>	<b>10 746</b>	<b>56 937</b>	<b>4 157</b>	<b>1 068</b>
<b>Insg. Verordnungen I + II</b>			<b>558 386</b>	<b>180 434</b>	<b>57 039</b>	<b>67 967</b>	<b>110 517</b>	<b>142 429</b>		<b>244 953</b>	<b>105 032</b>	<b>17 765</b>	<b>67 426</b>	<b>17 580</b>	<b>37 150</b>
221.1-221.8	Ölsaaten und Ölf Früchte		164 937	68 523	9 488	22 386	42 233	22 307		3 923	3 756	12	138	6	11
221.9	Mehl v. Ölsaaten u. -früchten									6				6	
411.1	Fette u. Öle von Fischen, ...		15 802	1 789	1 201	6 940	5 712	16 160		39	19		2	18	
421+ex422	Pflanzl. Öle, ausg. Olivenöl		87 980	33 830	3 995	9 914	30 044	10 197		12 441	4 293	1 377	3 821	2 903	47
431.2	Tier. u. pfl. Fette, Öle, gehärtet									768	70	1	628	67	2
091.4	Margarine, Kunst-, and. Speisefette		21		4	17				10 513	544	9	9 855	101	4
431.3-2	Rückst. d. Verarbeit. v. Fettstoffen		36	36						16	16				
081.3	Ölkuch., and. Rückstände pfl. Öle		80 005	16 647	7 098	15 885	38 555	1 820		2 300	178	347	310	1 458	7
421.5	Olivenöl		4 833	2 173	2	2	2 656			881	227		4		650
<b>III. Fette und Öle (Vrdg. 136/66)</b>			<b>353 614</b>	<b>122 998</b>	<b>21 788</b>	<b>55 144</b>	<b>116 544</b>	<b>37 140</b>		<b>30 887</b>	<b>9 103</b>	<b>1 746</b>	<b>14 758</b>	<b>4 559</b>	<b>721</b>
061.1+2	Rüben- u. Rohrzucker		45 695	40 436	188	1 897	1 213	1 961		17 995	14 781	3 209	3	2	
054.8-2	Zuckerrüben u. Zuckerrohr		1		1										
061.9	And. Zucker, Sirupe, Kunstthong		2			2				1 069	551	1	180	336	1
062.0-2	Zuck., Sir., Melass., arom. gefärbt		140					140		317	303	1	1	3	9
<b>IV. Zucker (Vrdg. 44/67)</b>			<b>45 838</b>	<b>40 436</b>	<b>189</b>	<b>1 899</b>	<b>1 213</b>	<b>2 101</b>		<b>19 381</b>	<b>15 635</b>	<b>3 211</b>	<b>184</b>	<b>341</b>	<b>10</b>
<b>Insgesamt Verordnungen I-IV</b>			<b>957 838</b>	<b>343 868</b>	<b>79 016</b>	<b>125 010</b>	<b>228 274</b>	<b>181 670</b>		<b>295 221</b>	<b>129 770</b>	<b>22 722</b>	<b>82 368</b>	<b>22 480</b>	<b>37 881</b>

. = Nichts oder weniger als die Hälfte der nachgewiesenen Einheit.

COMMERCE EXTÉRIEUR DES PRODUITS AGRICOLES DES CE  
C. — Produits soumis aux règlements de la politique agricole commune

Handel mit den europäischen und asiatischen Ostblockstaaten (Klasse 3) — Januar-Juni — 1967  
Janvier-juin — 1967 — Commerce avec les pays européens et asiatiques du bloc oriental (Classe 3)

1000 \$

Code CST	Libellé des produits Pays déclarant	IMPORT						EXPORT					
		EG/CE	France	Belg.-Lux.	Neder-land	Deutsch-land (BR)	Italia	EG/CE	France	Belg.-Lux.	Neder-land	Deutsch-land (BR)	Italia
001.3	Animaux vivants, espèce porcine	2 030	211	.	.	.	1 819	35	11	1	16	7	.
011.3	Viande de l'espèce porcine	19 785	11 292	1 526	.	1 104	5 863	1	.	.	.	1	.
011.6	Abats comestibles, sf. de volaille	1 180	901	19	184	38	38	.	.	.	.	.	.
012	Viandes, abats, séchés, salés, fumés	31	.	5	.	26	.	.	.	.	.	.	.
013.4	Saucisses, similaires de viande	1 193	51	8	35	1 077	22	.	.	.	.	.	.
013.8	Autr. préparat., conserv. d. viande	9 795	439	8	17	9 280	51	4	2	.	2	.	.
091.3	Saindoux, graisse de volaille, pressée ou fondue	510	.	378	23	109	.	459	413	.	.	.	46
411.3-1	Graisse de porc et de volailles, non pressée ni fondue	2	1	.	.	.	1	362	.	.	113	.	249
<b>Total animaux et viande de l'esp. porcine (Règl. 20/62)</b>		<b>34 526</b>	<b>12 895</b>	<b>1 944</b>	<b>259</b>	<b>11 634</b>	<b>7 794</b>	<b>861</b>	<b>426</b>	<b>1</b>	<b>131</b>	<b>8</b>	<b>295</b>
041	Froment et méteil	2 896	.	85	1 260	1 301	250	8 493	8 493	.	.	.	.
043	Orge	2 916	.	183	.	601	2 132	2 250	2 198	.	.	52	.
044	Mais	15 657	111	857	8	2 287	12 394	363	353	.	1	4	5
045	Autres céréales	304	44	18	31	184	27	11	2	.	3	1	5
046	Semoul., far. de froment et de mét.	3	.	.	.	.	3	7 169	7 113	.	.	56	.
047	Semoules, farines d'autres céréales	.	.	.	.	.	.	.	.	.	.	.	.
048.1-1	Flocons, grains; germes de céréales	.	.	.	.	.	.	1	.	.	1	.	.
048.2	Malt, même torréfié	3 945	.	410	571	1 784	1 180	517	517	.	.	.	.
055.4-4	Farine, semoules de sagou, manioc,...	.	.	.	.	.	.	.	.	.	.	.	.
081.2	Sons, remoul., résidus de céréales	175	.	167	.	8	.	.	.	.	.	.	.
081.9-9	Aliments préparés pour animaux	61	3	10	48	.	.	991	15	20	134	633	189
599.5-1	Amidons, fécules, inuline	1 103	671	44	26	99	263	42	15	.	.	26	1
599.5-2	Gluten et safarine, même torréfiés	.	.	.	.	.	.	.	.	.	.	.	.
<b>Total céréales et préparations de céréales (Règl. 19/62)</b>		<b>27 060</b>	<b>829</b>	<b>1 774</b>	<b>1 944</b>	<b>6 264</b>	<b>16 249</b>	<b>19 837</b>	<b>18 706</b>	<b>20</b>	<b>139</b>	<b>772</b>	<b>200</b>
051.1	Oranges, clémentines, mandarines	1	.	.	1	.	.	1 491	.	.	.	.	1 491
051.2-1	Citrons, limons et limes	.	.	.	.	.	.	9 185	.	.	.	.	9 185
051.4	Pommes fraîches	22	.	.	1	21	.	34	10	.	18	.	6
051.5	Raisins frais	.	.	.	.	.	.	.	.	.	.	.	.
051.9-2	Poires et coings	.	.	.	.	.	.	.	.	.	.	.	.
051.9-3	Fruits à noyau frais	242	.	26	10	206	.	2	.	.	.	.	2
051.9-4	Baies fraîches	1 378	.	53	2	1 323	.	1	.	.	1	.	.
054.4	Tomates fraîches ou réfrigérées	2 211	8	.	.	2 203	.	199	.	.	199	.	.
054.5	Autr. légumes et plantes potagères sauf pommes de terre	3 123	343	46	106	2 532	96	1 123	1	.	987	.	135
<b>Total fruits, légumes frais ou réfrigérés (Règl. 23/62)</b>		<b>6 977</b>	<b>351</b>	<b>125</b>	<b>120</b>	<b>6 285</b>	<b>96</b>	<b>12 035</b>	<b>11</b>	.	<b>1 205</b>	.	<b>10 819</b>
025	Œufs d'oiseaux (Règl. 21/62)	5 877	21	3	.	3 193	2 660	6	.	.	.	.	6
001.4	Volaille vivante de basse-cour	1 920	.	.	.	.	.	219	83	.	.	136	.
011.4	Volaille morte, abats comestibles	288	17	.	.	1 044	859	14	.	.	14	.	.
011.8.1	Foies d. volail. frais, réfrig., salés...	.	275	.	.	13	.	.	.	.	.	.	.
<b>Total volailles vivantes et mortes (Règl. 22/62)</b>		<b>2 208</b>	<b>292</b>	.	.	<b>1 057</b>	<b>859</b>	<b>233</b>	<b>83</b>	.	<b>14</b>	<b>136</b>	.
112.1	Vins (Règl. 24/62)	1 507	7	12	8	1 438	42	961	621	.	1	27	312
<b>I. Total règlements 19-24/62</b>		<b>78 155</b>	<b>14 395</b>	<b>3 858</b>	<b>2 331</b>	<b>29 871</b>	<b>27 700</b>	<b>33 933</b>	<b>19 847</b>	<b>21</b>	<b>1 490</b>	<b>943</b>	<b>11 632</b>
042	Riz (Règl. 16/64)	1 664	43	397	251	973	.	2 196	.	.	.	211	1 985
022	Lait et crème de lait	438	.	78	29	.	331	3 976	3 238	.	46	689	3
023	Beurre	8 197	7	7 743	292	58	97	2	.	.	2	.	.
024	Fromage et caillebotte	1 771	233	619	37	494	388	37	24	.	1	.	12
<b>Total produits laitiers (Règl. 13/64)</b>		<b>10 406</b>	<b>240</b>	<b>8 440</b>	<b>358</b>	<b>552</b>	<b>816</b>	<b>4 015</b>	<b>3 262</b>	.	<b>49</b>	<b>689</b>	<b>15</b>
001.1	Animaux vivants de l'espèce bovine	48 702	317	835	26	3 095	44 429	60	19	.	41	.	.
011.1	Viande de l'espèce bovine	23 766	2 939	64	57	74	20 632	150	1	.	14	135	.
<b>Total animaux et viande de l'espèce bovine (Règl. 14/64)</b>		<b>72 468</b>	<b>3 256</b>	<b>899</b>	<b>83</b>	<b>3 169</b>	<b>65 061</b>	<b>210</b>	<b>20</b>	.	<b>55</b>	<b>135</b>	.
<b>II. Total règlements 13,14, 16/64</b>		<b>84 538</b>	<b>3 539</b>	<b>9 736</b>	<b>692</b>	<b>4 694</b>	<b>65 877</b>	<b>6 421</b>	<b>3 282</b>	.	<b>104</b>	<b>1 035</b>	<b>2 000</b>
<b>Total I + II</b>		<b>162 693</b>	<b>17 934</b>	<b>13 594</b>	<b>3 023</b>	<b>34 565</b>	<b>93 577</b>	<b>40 354</b>	<b>23 129</b>	<b>21</b>	<b>1 594</b>	<b>1 978</b>	<b>13 632</b>
221.1-221.8	Graines, noix, amand. oléagineuses	26 189	1 241	165	3 583	3 013	18 187	920	49	.	735	124	12
221.9	Farines d. grain., noix oléagineuses	.	.	.	.	.	.	.	.	.	.	.	.
411.1	Graisses, huiles de poissons,...	1 347	.	1	1 034	238	74	142	.	.	93	49	.
421+ex 422	Huiles d'orig. végétale sf. d'olive	30 430	220	1 789	4 608	22 589	1 224	647	3	.	396	248	.
431.2	Graisses, huil. anim. ou vég., hydro.	.	.	.	.	.	.	3	1	.	2	.	.
091.4	Margarine et similaires, saindoux...	.	.	.	.	.	.	.	.	.	.	.	.
431.3-2	Résidus d. traitem. d. corps gras	11	.	.	.	11	.	.	.	.	.	.	.
081.3	Tourteaux, résidus d'huiles végét.	6 317	2 623	2 082	1 294	318	.	5 330	11	.	1 557	3 529	233
421.5	Huile d'olive	.	.	.	.	.	.	21	.	.	.	21	.
<b>III. Total graisses et huiles (Règl. 136/66)</b>		<b>64 294</b>	<b>4 084</b>	<b>4 037</b>	<b>10 519</b>	<b>26 169</b>	<b>19 485</b>	<b>7 063</b>	<b>64</b>	.	<b>2 783</b>	<b>3 950</b>	<b>266</b>
061.1+2	Sucres de betteraves et de canne	6 342	590	625	743	3 909	475	1	.	.	.	1	.
054.8-2	Betteraves, cannes à sucre	186	.	169	.	17	.	.	.	.	.	.	.
061.9	Autr. suc., sirop, succéd. du miel	86	71	.	12	.	3	271	86	.	74	110	1
062.0-2	Sucr., sirops, mélass. arom., color.	828	.	.	.	64	764	.	.	.	.	.	.
<b>IV. Total sucres (Règl. 44/67)</b>		<b>7 442</b>	<b>661</b>	<b>794</b>	<b>755</b>	<b>3 990</b>	<b>1 242</b>	<b>272</b>	<b>86</b>	.	<b>74</b>	<b>111</b>	<b>1</b>
<b>Total des règlements I-IV</b>		<b>234 429</b>	<b>22 679</b>	<b>18 425</b>	<b>14 297</b>	<b>64 724</b>	<b>114 304</b>	<b>47 689</b>	<b>23 279</b>	<b>21</b>	<b>4 451</b>	<b>6 039</b>	<b>13 899</b>

. = Néant ou moins de la moitié de l'unité relevée.

**Index der veröffentlichten Globalzahlen nach Meldeländern,  
unterteilt nach Ursprung oder Bestimmung**

**Index de parution des chiffres globaux par pays  
déclarants, ventilés par origine ou destination**

Meldeland oder -zone	Veröffentlichter Berichtszeitraum (kumulativ)				1966				1967				1968	Pays déclarants	Période parue (cumulative)				1966				1967				1968		
	M	J	S	D	M	J	S	D	M	J	S	D	M		M	J	S	D	M	J	S	D	M	J	S	D	M		
	Ausgabe Nr. (1) :														No d'édition (1):														
CEE	6	8	12	3	6	8	11	3	5		<b>AMERIQUE</b>																		
FRANCE	6	8	12	3	6	8	11	3	5		ETATS-UNIS	12	12	1	5	8	12	1	4										
BELGIQUE-LUXBG	6	8	12	3	6	8	11	3	5		CANADA	12	12	2	5	8	12	4											
PAYS-BAS	6	8	12	3	6	8	11	3	5		MEXIQUE	12	1	4	6	11	1	6											
ALLEMAGNE RF	6	8	12	3	6	8	11	3	5		GUATEMALA					11													
ITALIE	6	8	12	3	6	8	11	3	5		HONDURAS REP					4													
											SALVADOR	2	5	8	8														
<b>EUROPE</b>											NICARAGUA					11													
ROYAUME-UNI	10	12	12	2	6	8	11	4			COSTA RICA	1	2	5	8	11	6												
ISLANDE	1	1	1	5	6	8	12	4			PANAMA REP	6	6		11	4													
IRLANDE	12	12	2	5	8	11	1	4			CUBA																		
NORVEGE	10	12	12	3	6	8	11	4			DOMINICAINE REP	8	8																
SUEDE	10	12	12	3	6	8	11	4			JAMAIQUE	1	4	6	8	12	6												
FINLANDE	12	3	3	6	6	12	12	4			TRINIDAD-TOBAGO	1	3	8	8	8	12	4											
DANEMARK	10	12	12	3	6	8	4	4			COLOMBIE					8	12	6											
SUISSE	10	12	12	2	6	8	12	4			VENEZUELA	8			8														
AUTRICHE	12	12	1	3	6	8	12	4			GUYANE BRIT	1	4	8	8														
PORTUGAL	12	12	1	5	8	8	1	4			PEROU	12	3	8	8	1	4												
ESPAGNE	12	12	2	5	6	8	1	4			BRESIL	12	3	8	8	8	1	6											
MALTE	3	8	8	8	4						CHILI	2	5	8	4														
YUGOSLAVIE	1	1	3	5	8	11	1	4			BOLIVIE					11													
GRECE	12	12	1	5							PARAGUAY	12	12	3	8	11	1	4											
TURQUIE	12	12	1	5							URUGUAY	5			11														
URSS											ARGENTINE	2	5	6	11	12	1	6											
ZONE MARK-EST				4							<b>ASIE</b>																		
POLOGNE	12	12	3	4	8	11	1			CHYPRE	1	3	5	8	8														
TCHECOSLOVAQUIE	1	3	8	4							LIBAN				6														
HONGRIE				4							SYRIE	4	8	8	8	6													
ROUMANIE				4							IRAK				12	12													
BULGARIE				4							IRAN	12	2	6	6														
<b>AFRIQUE</b>											AFGHANISTAN																		
MAROC		8									ISRAEL	12	12	1	4	8	12	4											
TUNISIE	12	5	8	8	1						JORDANIE	12	2	3	6	11	1	6											
LIBYE		5	5	8	6						ADEN	8	8	8															
EGYPTE	8	8		8							PAKISTAN	12	1	4	6	11	1												
SOUDAN	4	8	8	4							UNION INDIENNE	12	5	8	8	11													
SIERRA LEONE	12	2	5	8	4	6					CEYLAN	12	2	8	4	6	6												
GHANA	1	5	8	8	11						UNION BIRMANE	1			4														
NIGERIA	12	6									THAILANDE	1	3		11														
ANGOLA	3	5	8	11							LAOS																		
ETHIOPIE		6		11							VIETNAM SUD	3	8																
KENYA	12	3	8	8	1	6					CAMBODGE	3	8	8															
OUGANDA	12	3	8	8	1	6					MALAISIE FED																		
TANGANYIKA	12	3	8	8	1	6					SINGAPOUR																		
MAURICE	6	6	8	8							INDONESIE																		
MOZAMBIQUE	5	8									BORNEO NORD BRIT																		
ZAMBIE				12							SARAWAK																		
RHODESIE DU SUD											PHILIPPINES	12	1	4	8	8	1	6											
REP AFRIQUE SUD	1	4	8	8							COREE SUD	12	12	4	8	11	1	6											
											JAPON	12	12	1	5	6	12	1	4										
											FORMOSE	12	2	4	8														
											HONG KONG	12	12	2	5	8	12												
											<b>OCEANIE</b>																		
											AUSTRALIE	12	12	8	8	8	1	6											
											NOUV ZELANDE	12	2	4	6	11	1	6											

(1) Monatsstatistik 1968.  
Monatsstatistik 1967.  
Monatsstatistik 1966.

(1) Statistiques mensuelles 1968.  
Statistiques mensuelles 1967.  
Statistiques mensuelles 1966.

	Währungseinheit Unité nationale	Gegenwert in Dollar Equivalent en dollars				
		1964	1965	1966	1967	
Frankreich	1 000 Francs	202,55	→	→	→	France
Belgien-Luxemburg	1 000 Francs belges	20,00	→	→	→	Belgique-Luxembourg
Niederlande	1 000 Gulden	276,243	→	→	→	Pays-Bas
Deutschland (BR)	1 000 Deutsche Mark	250,000	→	→	→	Allemagne (RF)
Italien	1 000 Lire	1,6	→	→	→	Italie
Algerien	1 000 Dinars	202,55	→	→	→	Algérie
Guadeloupe, Franz-Guayana, Martinique	1 000 Francs	202,55	→	→	→	Guadeloupe, Guyane française, Martinique
Réunion, Kamerun, Rep. Madagaskar, Tschad, Zentralafrikanische Rep., Gabun, Kongo (Brazzav.), Senegal, Mali, Mauritien, Elfenbeinküste, Obervolta, Dahome, Niger und Togo	1 000 Francs CFA	4,05100	→	→	→	Réunion, Cameroun, Rép. Malgache, Tchad, Rép. Centrafricaine, Gabon, Congo (Brazza), Sénégal, Mali, Mauritanie, Côte d'Ivoire, Haute Volta, Dahomey, Niger, Togo
Kongo (Léopoldville)	1 000 Francs congolais	6,061	→	→	→	Congo (Léopoldville)
Burundi, Rwanda	1 000 Francs	20,00	→	→	→	Burundi, Rwanda
Französische Somaliküste	1 000 Francs Djibouti	4,66435	→	→	→	Côte Française des Somalis
Somalia	1 000 Somali	140,00	→	→	→	Somalie, Rép.
Curacao, Aruba, Surinam	1 000 Gulden	530,264	→	→	→	Curacao, Aruba, Surinam
Neukaledonien, Französisch-Polynesien	1 000 Francs CFP	11,14025	→	→	→	Nouvelle Calédonie, Polynésie Française
Vereinigtes Königreich, Irland	1 Pound Sterling	2,8	→	→	→	Royaume-Uni, Irlande
	Janv.-octob. { Import				2,8	
	Nov. { Export				2,647	
	Déc.				2,724	
	Jahr { Import				2,4	
	Année { Export				2,750	
					2,758	
Norwegen	1 000 Kroner	140,00	→	→	→	Norvège
Schweden	1 000 Kronor	193,20	→	→	→	Suède
Finnland	1 000 Markkaa	312,5	→	→	→	Finlande
Dänemark	1 000 Kroner	144,778	→	→	→	Danemark
	Janv.-Octobre				144,778	
	Nov.				136,926	
	Déc.				133,000	
	Jahr/Année				143,142	
Schweiz	1 000 Francs suisses	232,70	→	→	→	Suisse
Österreich	1 000 Schillinge	38,46	→	→	→	Autriche
Portugal	1 000 Escudos	34,78	→	→	→	Portugal
Spanien	1 000 Gold pesetas	16,672	→	→	→	Espagne
Malta	1 Pound Sterling	2,80	→	→	→	Malte
Jugoslawien	1 000 Dinara	3,33	→	→	→	Yougoslavie
	Janv.-Juillet		3,33			
	Août-Déc.		0,8			
Griechenland	1 000 Drachmas	33,33	→	→	→	Grèce
Türkei	1 000 Lires	111,1	→	→	→	Turquie
UdSSR	1 000 Rubel	1 111,1	→	→	→	URSS
Währungsgebiete der DM-OST	1 000 Valuta-Mark	238,00	→	→	→	Zone Mark-Est
Polen	1 000 Zloty	250,00	→	→	→	Pologne
Tschechoslowakei	1 000 Kroner	138,89	→	→	→	Tchécoslovaquie
Ungarn	1 000 Forints	85,18	→	→	→	Hongrie
Rumänien	1 000 Lei	166,7	→	→	→	Roumanie
Bulgarien	1 000 Lev	854,7	→	→	→	Bulgarie
Marokko	1 000 Dirham	197,6	→	→	→	Maroc
Mauritius-Insel	1 000 Rupees	210,0	→	→	→	Maurice, Ile
Kanada	1 Can. \$	0,92709 a)	0,925 a)	→	→	Canada
Mexiko	1 000 Pesos	80,0	→	→	→	Mexique
El Salvador	1 000 Colons	400,0	→	→	→	Salvador
Venezuela	1 000 Bolivares	231,90	→	→	→	Venezuela
Peru	1 000 Sols	37,30	→	→	→	Perou
Syrien	1 000 Sterling Syr.	261,8	→	→	→	Syrie
Iran	1 000 Rials	13,20	→	→	→	Iran
Pakistan, Indien	1 000 Rupees	210,00	→	→	→	Pakistan, Union Indienne
Ceylon	1 000 Rupees	210,00	→	→	→	Ceylan
Japan	1 000 Yen	2,778	→	→	→	Japon
Taiwan	1 000 Taiw. \$	24,98	→	→	→	Formose (Taiwan)
Hongkong	1 000 Hong. \$	175,00	→	→	→	Hong-Kong
Sarawak	1 000 Saraw \$	326,70	→	→	→	Sarawak
Malaiischer Bund	1 000 Mal. \$	326,70	→	→	→	Malaisie, Féd.
Singapur	1 000 Sing. \$	326,70	→	→	→	Singapour
Indonesien	1 000 Rupees	22,22	→	→	→	Indonésie
Australien	1 Pound Sterling	2,24	→			Australie
	1 Aust. \$			1,12	→	

a) Durchschnittskurs.

a) Taux moyen.

	Jahr Année	Nr. N°	Seite Page	
Handel der EWG-Mitgliedstaaten nach Warenklassen, Zonen und nach Ursprung und Bestimmung				Commerce des pays de la CEE par classes de produits, zones et par origines et destinations
Januar-Dezember 1967	1968	4	*	Janvier-décembre 1967
Januar-September 1967	1968	1	92	Janvier-septembre 1967
Januar-Juni 1967	1967	10	92	Janvier-juin 1967
Januar-März 1967	1967	8	104	Janvier-mars 1967
Januar-Dezember 1966	1967	5	96	Janvier-décembre 1966
Januar-September 1966	1967	2	96	Janvier-septembre 1966
Januar-Juni 1966	1966	11	94	Janvier-juin 1966
Januar-März 1966	1966	10	100	Janvier-mars 1966
Januar-Dezember 1965	1966	8	104	Janvier-décembre 1965
Januar-September 1965	1966	3	94	Janvier-septembre 1965
Handel der EWG-Mitgliedstaaten nach Wirtschaftskategorien der Erzeugnisse und nach Zonen	1967	8	126	Commerce des pays de la CEE par catégories économiques de produits et par zones
	1967	2	118	
	1966	2	92	
Handel der EWG-Mitgliedstaaten nach Produktionsbereichen	1967	8	140	Commerce des pays de la CEE par branches de production
	1967	2	132	
	1966	2	106	
Anteil der EWG und des Hauptpartners Extra-EWG am Handel der einzelnen Länder	1967	10	114	Part de la CEE et du principal partenaire extra-CEE dans le commerce de chaque pays
	1966	10	122	
Außenhandel der EWG mit landwirtschaftlichen Erzeugnissen:				Commerce extérieur des produits agricoles de la CEE:
A: Gesamtüberblick der Entwicklung 1963 bis 1966	1968	3	92	A: Résumé de l'évolution 1963-1966
Gesamtüberblick der Entwicklung 1958, 1960, 1963-1966	1967	7	96	Résumé de l'évolution 1958, 1960, 1963-1966
B: Wichtige Warenkategorien	1968	3	104	B: Principales catégories de produits
	1967	7	98	
	1967	3	96	
	1966	7	92	
	1966	4	88	
C: Erzeugnisse, die den Gemeinschaftlichen Agrarverordnungen unterliegen	1968	3	112	C: Produits soumis aux règlements de la politique agricole commune
	1967	7	99	
	1967	3	99	
	1966	7	93	
	1966	4	89	
Ausfuhr wichtiger Erzeugnisse	1967	10	116	Exportations des principaux produits de base
	1966	6	88	
Entwicklung der Ausfuhr der Drittländer nach der EWG und den übrigen Ländern der Welt	1967	10	122	Evolution des exportations des pays tiers vers la CEE et vers le reste du monde
	1966	8	126	
	1966	4	92	
Entwicklung des EWG-Handels mit den wichtigsten Partnern Extra-EWG	1968	3	140	Evolution du commerce de la CEE avec ses principaux partenaires extra-CEE

<sup>1)</sup> Für die vor 1963 erschienenen Übersichten siehe Heft 12-63, Seite 101.  
Für die vor 1965 erschienenen Übersichten siehe Heft 12-65, Seite 125.  
Für die vor 1966 erschienenen Übersichten siehe Heft 12-66, Seite 86.

\* Beilage.

Publication mensuelle sortie de presse le 28-6-68

<sup>1)</sup> Pour les tableaux parus avant 1963, voir n° 12-1963, page 101.  
Pour les tableaux parus avant 1965, voir n° 12-1965, page 125.  
Pour les tableaux parus avant 1966, voir n° 12-1966, page 86.

\* Supplément.

**VERÖFFENTLICHUNGEN**

**PUBLICATIONS**

**PUBBLICAZIONI**

**UITGAVEN**

**PUBLICATIONS**

TITEL	TITRE	Preis Einzelnummer Price per issue Prezzo ogni numero					Prix par numéro Price annual subscription Prijs jaarabonnement						
		DM	Ffr	Lit.	Fl	Fb	DM	Ffr	Lit.	Fl	Fb		
<b>PERIODISCHE VERÖFFENTLICHUNGEN</b>	<b>PUBLICATIONS PÉRIODIQUES</b>												
<b>Allgemeines Statistisches Bulletin</b> (violett) deutsch / französisch / italienisch / niederländisch / englisch 11 Hefte jährlich	<b>Bulletin général de statistiques</b> (violett) allemand / français / italien / néerlandais / anglais 11 numéros par an	4,—	5,—	620	3,60	50	44,—	55,—	6 880	40,25	550		
<b>Studien und Erhebungen</b> 6 Hefte jährlich	<b>Études et enquêtes statistiques</b> 6 numéros par an	8,—	10,—	1 250	7,25	100	32,—	40,—	5 000	29,—	400		
<b>Statistische Grundzahlen</b> deutsch, französisch, italienisch, niederländisch, englisch Ausgabe 1967	<b>Statistiques de base</b> allemand, français, italien, néerlandais, anglais édition 1967	4,—	5,—	620	3,60	50	—	—	—	—	—		
<b>Außenhandel: Monatsstatistik</b> (rot) deutsch / französisch 11 Hefte jährlich	<b>Commerce extérieur: Statistique mensuelle</b> (rouge) allemand / français 11 numéros par an	4,—	5,—	620	3,60	50	40,—	50,—	6 250	36,50	500		
<b>Außenhandel: Analytische Übersichten</b> (Nimexe) (rot) vierteljährlich deutsch / französisch Band A — Landwirtschaftliche Erzeugnisse Band B — Mineralische Stoffe Band C — Chemische Erzeugnisse Band D — Kunststoffe, Leder, ... Band E — Holz, Papier, Kork, ... Band F — Spinnstoffe, Schuhe  Band G — Steine, Gips, Keramik, Glas Band H — Eisen und Stahl Band I — Andere unedle Metalle  Band J — Maschinen, Apparate Band K — Beförderungsmittel Band L — Präzisionsinstrumente, Optik, ... Die 12 Bände zu je 4 Heften	<b>Commerce extérieur: Tableaux analytiques</b> (Nimexe) (rouge) publication trimestrielle allemand / français Volume A — Produits agricoles Volume B — Produits minéraux Volume C — Produits chimiques Volume D — Matières plastiques, cuir, ... Volume E — Bois, papier, liège, ... Volume F — Matières textiles, chaussures  Volume G — Pierres, plâtre, céramique, verre Volume H — Fonte, fer et acier Volume I — Autres métaux communs  Volume J — Machines, appareils Volume K — Matériel de transport Volume L — Instruments de précision, optique, ... les 12 volumes à 4 fascicules chacun	12,—	15,—	1 870	11,—	150	40,—	50,—	6 250	36,50	500		
		6,—	7,50	930	5,40	75	20,—	25,—	3 120	18,—	250		
		12,—	15,—	1 870	11,—	150	40,—	50,—	6 250	36,50	500		
		10,—	12,50	1 560	9,—	125	32,—	40,—	5 000	29,—	400		
		8,—	10,—	1 250	7,25	100	24,—	30,—	3 750	22,—	300		
		12,—	15,—	1 870	11,—	150	40,—	50,—	6 250	36,50	500		
		8,—	10,—	1 250	7,25	100	24,—	30,—	3 750	22,—	300		
		10,—	12,50	1 560	9,—	125	32,—	40,—	5 000	29,—	400		
		10,—	12,50	1 560	9,—	125	32,—	40,—	5 000	29,—	400		
		12,—	15,—	1 870	11,—	150	40,—	50,—	6 250	36,50	500		
		6,—	7,50	930	5,40	75	20,—	25,—	3 120	18,—	250		
		10,—	12,50	1 560	9,—	125	32,—	40,—	5 000	29,—	400		
		—	—	—	—	—	360,—	450,—	56 250	325,—	4 500		
<b>Außenhandel: Einheitliches Länderverzeichnis</b> (rot) deutsch / französisch / italienisch / niederländisch / englisch jährlich	<b>Commerce extérieur: Code géographique commun</b> (rouge) allemand / français / italien / néerlandais / anglais publication annuelle	4,—	5,—	620	3,60	50	—	—	—	—	—		
<b>Außenhandel: EGKS-Erzeugnisse</b> (rot) deutsch / französisch / italienisch / niederländisch jährlich bisher erschienen: 1955-1966	<b>Commerce extérieur: Produits CECA</b> (rouge) allemand / français / italien / néerlandais publication annuelle déjà parus: 1955 à 1966	16,—	20,—	2 500	14,50	200	—	—	—	—	—		
<b>Überseeische Assoziierte: Außenhandelsstatistik</b> (olivgrün) deutsch / französisch 11 Hefte jährlich	<b>Associés d'outre-mer: Statistique du commerce extérieur</b> (vert olive) allemand / français 11 numéros par an	6,—	7,50	930	5,40	75	56,—	70,—	8 750	50,—	700		
<b>Überseeische Assoziierte: Allgemeines Statistisches Jahrbuch</b> (olivgrün) deutsch / französisch / italienisch / niederländisch / englisch erscheint alle 2 Jahre	<b>Associés d'outre-mer: Annuaire de statistiques générales</b> (vert olive) allemand / français / italien / néerlandais / anglais publication bi-annuelle	10,—	12,50	1 500	9,—	125	—	—	—	—	—		
<b>Überseeische Assoziierte: Memento</b> (olivgrün) deutsch / französisch erscheint alle 2 Jahre	<b>Associés d'outre-mer: Memento</b> (vert olive) allemand / français publication bi-annuelle	4,—	5,—	620	3,60	50	—	—	—	—	—		

**TITOLO**

**TITEL**

**TITLE**

**PUBBLICAZIONI PERIODICHE**

**Bollettino generale di statistiche (viola)**  
tedesco / francese / italiano / olandese / inglese  
11 numeri all'anno

**Studi ed indagini statistiche**  
6 numeri all'anno

**Statistiche generali**  
tedesco, francese, italiano, olandese, inglese  
edizione 1967

**Commercio estero: Statistica mensile (rosso)**  
tedesco / francese  
11 numeri all'anno

**Commercio estero: Tavole analitiche (Nimexe) (rosso)**  
pubblicazione trimestrale  
tedesco / francese  
Volume A — prodotti agricoli  
Volume B — prodotti minerali  
Volume C — prodotti chimici  
Volume D — materie plastiche, cuoio, ...  
Volume E — legno, carta, sughero, ...  
Volume F — materie tessili, calzature

Volume G — pietre, gesso, ceramica, vetro  
Volume H — ghisa, ferro e acciaio  
Volume I — altri metalli comuni

Volume J — macchine ed apparecchi  
Volume K — materiale da trasporto

Volume L — strumenti di precisione, ottica, ...  
12 volumi, di 4 fascicoli ciascuno

**Commercio estero: Codice geografico comune (rosso)**  
tedesco / francese / italiano / olandese / inglese  
pubblicazione annuale

**Commercio estero: Prodotti CECA (rosso)**  
tedesco / francese / italiano / olandese  
pubblicazione annuale  
già pubblicati gli anni 1955-1966

**Associati d'oltremare: Statistica del commercio estero (verde oliva)**  
tedesco / francese  
11 numeri all'anno

**Associati d'oltremare: Annuario di statistiche generali (verde oliva)**  
tedesco / francese / italiano / olandese / inglese  
pubblicazione biennale

**Associati d'oltremare: Memento (verde oliva)**  
tedesco / francese  
pubblicazione biennale

**PERIODIEKE UITGAVEN**

**Algemeen Statistisch Bulletin (paars)**  
Duits / Frans / Italiaans / Nederlands / Engels  
11 nummers per jaar

**Statistische Studies en Enquêtes**  
6 nummers per jaar

**Basissetatistieken**  
Duits, Frans, Italiaans, Nederlands, Engels  
Uitgave 1967

**Buitenlandse Handel: Maandstatistiek (rood)**  
Duits / Frans  
11 nummers per jaar

**Buitenlandse Handel: Analytische Tabellen (Nimexe) (rood)**  
driemaandelijks  
Duits / Frans  
Deel A — landbouwprodukten  
Deel B — minerale produkten  
Deel C — chemische produkten  
Deel D — plastische stoffen, leder, ...  
Deel E — hout, papier, kurk, ...  
Deel F — textielstoffen, schoeisel

Deel G — steen, gips, keramiek, glas  
Deel H — gietijzer, ijzer en staal  
Deel I — onedele metalen

Deel J — machines en toestellen  
Deel K — vervoermaterieel  
Deel L — precisie-instrumenten, optische toestellen, ...  
12 delen van 4 afleveringen, elk

**Buitenlandse Handel: Gemeenschappelijke Landenlijst (rood)**  
Duits / Frans / Italiaans / Nederlands / Engels  
jaarlijks

**Buitenlandse Handel: Produkten EGKS (rood)**  
Duits / Frans / Italiaans / Nederlands  
jaarlijks  
tot dusver verschenen: 1955-1966

**Overzeese Geassocieerden: Statistiek van de Buitenlandse Handel (olijfgroen)**  
Duits / Frans  
11 nummers per jaar

**Overzeese Geassocieerden: Jaarboek Algemene Statistiek (olijfgroen)**  
Duits / Frans / Italiaans / Nederlands / Engels  
tweejarig

**Overzeese Geassocieerden: Memento (olijfgroen)**  
Duits / Frans  
tweejarig

**PERIODICAL PUBLICATIONS**

**General Statistical Bulletin (purple)**  
German / French / Italian / Dutch / English  
11 issues per year

**Statistical Studies and Surveys**  
6 issues per year

**Basic Statistics**  
German, French, Italian, Dutch, English  
1967 issue

**Foreign Trade: Monthly Statistics (red)**  
German / French  
11 issues per year

**Foreign Trade: Analytical Tables (Nimexe) (red) quarterly**  
German / French  
Volume A — Agricultural products  
Volume B — Mineral products  
Volume C — Chemical products  
Volume D — Plastic materials, leather, ...  
Volume E — Wood, paper, cork, ...  
Volume F — Textiles, footwear  
Volume G — Articles of stone, of plaster, ceramic products, glass and glass-ware

Volume H — Iron and steel and articles thereof  
Volume I — Base metals  
Volume J — Machinery and mechanical appliances

Volume K — Transport equipment  
Volume L — Precision instruments, optics, ...  
12 volumes of 4 booklets each

**Foreign Trade: Standard Country Classification (red)**  
German / French / Italian / Dutch / English  
yearly

**Foreign Trade: ECSC products (red)**  
German / French / Italian / Dutch  
yearly  
previously published: 1955-1966

**Overseas Associates: Foreign Trade Statistics (olive-green)**  
German / French  
11 issues per year

**Overseas Associates: Yearbook of General Statistics (olive-green)**  
German / French / Italian / Dutch / English  
biannual

**Overseas Associates: Memento (olive-green)**  
German / French  
biannual



TITOLO

TITEL

TITLE

PUBBLICAZIONI PERIODICHE

**Statistiche dell'energia (rubino)**  
*tedesco / francese / italiano / olandese*  
pubblicazione trimestrale  
annuario (compreso nell'abbonamento)

**Statistiche dell'industria (blu)**  
*tedesco / francese / italiano / olandese*  
pubblicazione trimestrale  
annuario (compreso nell'abbonamento)

**Siderurgia (blu)**  
*tedesco / francese / italiano / olandese*  
pubblicazione bimestrale  
annuario 1964, 1966

**Statistiche sociali**  
incorporate nella serie **Studi ed indagini statistiche**

**Statistica agraria (verde)**  
*tedesco / francese*  
8-10 numeri all'anno

PUBBLICAZIONI NON PERIODICHE

**Statistiche sociali: Serie speciale « Bilanci familiari » (giallo)**  
*tedesco / francese e italiano / olandese*  
7 numeri, comprendenti ciascuno un testo e delle tabelle  
ogni numero  
serie completa

**Classificazione statistica e tariffaria per il commercio internazionale (CST)**  
*tedesco, francese, italiano, olandese*

**Classificazione delle industrie nella Comunità Europea (NICE) — edizione 1968**  
*tedesco / francese e italiano / olandese*

**Nomenclatura uniforme delle merci per la statistica dei trasporti (NST) — Edizione 1968**  
*tedesco, francese, italiano, olandese*

**Nomenclatura del Commercio (NCE)**  
*tedesco / francese / italiano / olandese*

**Nomenclatura armonizzata per le statistiche del commercio estero dei paesi della CEE (NIMEXE)**  
*tedesco, francese, italiano, olandese*

PERIODIEKE UITGAVEN

**Energiestatistiek (robijn)**  
*Duits / Frans / Italiaans / Nederlands*  
driemaandelijks  
jaarboek (inbegrepen in het abonnement)

**Industriestatistiek (blauw)**  
*Duits / Frans / Italiaans / Nederlands*  
driemaandelijks  
jaarboek (inbegrepen in het abonnement)

**IJzer en Staal (blauw)**  
*Duits / Frans / Italiaans / Nederlands*  
tweemaandelijks  
jaarboek 1964, 1966

**Sociale Statistiek**  
verschijnt nu in de reeks **Statistische Studies en Enquêtes**

**Landbouwstatistiek (groen)**  
*Duits / Frans*  
8-10 nummers per jaar

NIET-PERIODIEKE UITGAVEN

**Sociale Statistiek: bijzondere reeks „Budget-onderzoek” (geel)**  
*Duits / Frans en Italiaans / Nederlands*  
7 nummers met elk een tekstgedeelte en een tabellengedeelte  
per nummer  
gehele reeks

**Classificatie voor Statistiek en Tarief van de Internationale Handel (CST)**  
*Duits / Frans / Italiaans / Nederlands*

**Systematische Indeling der Industrietakken in de Europese Gemeenschappen (NICE) — Uitgave 1968**  
*Duits / Frans en Italiaans / Nederlands*

**Eenvormige Goederennomenclatuur voor de Vervoerstatistieken (NST) — Uitgave 1968**  
*Duits, Frans, Italiaans, Nederlands*

**Nomenclatuur van de Handel (NCE)**  
*Duits / Frans / Italiaans / Nederlands*

**Geharmoniseerde Nomenclatuur voor de Statistieken van de Buitenlandse Handel van de Lid-Staten van de EEG (NIMEXE)**  
*Duits / Frans, Italiaans, Nederlands*

PERIODICAL PUBLICATIONS

**Energy Statistics (ruby)**  
*German / French / Italian / Dutch*  
quarterly  
Yearbook (included in the subscription)

**Industrial Statistics (blue)**  
*German / French / Italian / Dutch*  
quarterly  
Yearbook (included in the subscription)

**Iron and Steel (blue)**  
*German / French / Italian / Dutch*  
bimonthly  
Yearbook 1964, 1966

**Social Statistics**  
included in the „**Statistical Studies and Surveys**” series

**Agricultural Statistics (green)**  
*German / French*  
8-10 issues yearly

NON PERIODICAL PUBLICATIONS

**Social Statistics: Special Series of Economic Accounts (yellow)**  
*German / French and Italian / Dutch*  
7 issues, each containing text and tables  
per issue  
whole series

**Statistical and Tariff Classification for International Trade (CST)**  
*German, French, Italian, Dutch*

**Nomenclature of the Industries in the European Communities (NICE) — 1968 issue**  
*German / French and Italian / Dutch*

**Standard Goods Nomenclature for Transport Statistics (NST) — 1968 issue**  
*German, French, Italian, Dutch*

**External Trade Nomenclature (NCE)**  
*German / French / Italian / Dutch*

**Harmonized Nomenclature for the Foreign Trade Statistics of the EEC-Countries (NIMEXE)**  
*German, French, Italian, Dutch*



**STATISTISCHES AMT DER EUROPÄISCHEN GEMEINSCHAFTEN  
OFFICE STATISTIQUE DES COMMUNAUTÉS EUROPÉENNES  
ISTITUTO STATISTICO DELLE COMUNITÀ EUROPEE  
BUREAU VOOR DE STATISTIEK DER EUROPESE GEMEENSCHAPPEN  
STATISTICAL OFFICE OF THE EUROPEAN COMMUNITIES**

**R. Dumas**      **Generaldirektor / Directeur général / Direttore Generale / Directeur-Generaal / Director General**

**H. Schumacher**      **Assistent / Assistant / Assistente / Assistent / Assistant**

**Direktoren / Directeurs / Direttori / Directeuren / Directors:**

**V. Paretti**      **Allgemeine Statistik und Statistik der assoziierten Staaten / Statistiques générales et statistiques des Etats associés / Statistica Generale e statistiche degli Stati associati / Algemene Statistiek en Statistiek van de geassocieerde Staten / General Statistics and Statistics on the associated States**

**C. Legrand**      **Energiestatistik / Statistiques de l'énergie / Statistiche dell'Energia / Energiestatistiek / Energy Statistics**

**S. Ronchetti**      **Handels- und Verkehrsstatistik / Statistiques du commerce et des transports / Statistica del Commercio e dei Trasporti / Statistieken van de Handel en Vervoer / Trade and Transports Statistics**

**F. Grotius**      **Industrie- und Handwerksstatistik / Statistiques industrielles et artisanales / Statistica dell'Industria e dell'Artigianato / Industrien- und Ambachtsstatistiek / Industrial and Craft Statistics**

**P. Gavanier**      **Sozialstatistik / Statistiques sociales / Statistica Sociale / Sociale Statistiek / Social Statistics**

**S. Louwes**      **Agrarstatistik / Statistiques agricoles / Statistica Agraria / Landbouwstatistiek / Agricultural statistics**

Diese Veröffentlichung kann zum Einzelpreis von DM 4,— oder zum Jahresabonnementspreis von DM 40,— durch die nachstehend aufgeführten Vertriebsstellen bezogen werden:

Cette publication est vendue, par numéro, au prix de Ffr 5,— ou Fb 50,— ou par abonnement annuel au prix de Ffr 50.— ou Fb 500.—. S'adresser aux bureaux de vente et d'abonnements indiqués ci-dessous:

Questa pubblicazione è in vendita al prezzo di Lit. 620,— il numero o di Lit. 6.250,— per l'abbonamento annuale. Ogni richiesta va rivolta agli uffici di vendita e di abbonamento seguenti:

Deze publikatie kost Fl. 3,60 resp. Fb 50,— per nummer of Fl. 36.50 resp. Fb 500,— per jaarabonnement en is verkrijgbaar bij onderstaande verkoop- en abonnementskantoren:

This publication is delivered by the following sales agents at the price of: single copies: Fb 50,—, annual subscription: Fb 500,—:

**DEUTSCHLAND (B.R.)** BUNDESANZEIGER, Postfach - Köln 1 — Fernschreiber: Anzeiger Bonn 08.882.595, Postscheckkonto: 83.400 Köln

**FRANCE** SERVICE DE VENTE EN FRANCE DES PUBLICATIONS DES COMMUNAUTÉS EUROPÉENNES - 26, rue Desaix, Paris 15\* — Compte courant postal: Paris 23-96

**ITALIA** LIBRERIA DELLO STATO - Piazza G. Verdi, 10 — Roma - ccp: 1/2640  
Agenzie: ROMA — Via del Tritone, 61/A e 61/B e Via XX Settembre (Palazzo Ministero delle Finanze) - MILANO — Galleria Vittorio Emanuele, 3 - FIRENZE — Via Cavour, 46/R - NAPOLI — Via Chiaia, 5 - GENOVA — Via XII Ottobre, 172

**NEDERLAND** STAATSDRUKKERIJ- EN UITGEVERIJBEDRIJF — Christoffel Plantijnstraat, 's-Gravenhage. Postgirorekening: 42 53 00

**BELGIË-BELGIQUE** BELGISCH STAATSBLAG — Leuvense weg 40 - Brussel - PCR: 50-80  
MONITEUR BELGE — 40, rue de Louvain - Bruxelles - CCP: 50-80

**LUXEMBOURG** OFFICE CENTRAL DE VENTE DES PUBLICATIONS DES COMMUNAUTÉS EUROPÉENNES — 9, rue Goethe - Luxembourg.  
CCP: 191-90, compte courant bancaire: Banque Internationale du Luxembourg R 101/6830

**GREAT BRITAIN AND COMMONWEALTH** H.M. STATIONERY OFFICE — P.O. Box 569 - London S.E. 1

**ANDERE LÄNDER - AUTRES PAYS - ALTRI PAESI - ANDERE LANDEN - OTHER COUNTRIES**

ZENTRALVERTRIEBSBÜRO DER VERÖFFENTLICHUNGEN DER EUROPÄISCHEN GEMEINSCHAFTEN

OFFICE CENTRAL DE VENTE DES PUBLICATIONS DES COMMUNAUTÉS EUROPÉENNES

UFFICIO CENTRALE DI VENDITA DELLE PUBBLICAZIONI DELLE COMUNITÀ EUROPEE

CENTRAAL VERKOOPKANTOOR VAN DE PUBLIKATIES DER EUROPESE GEMEENSCHAPPEN

CENTRAL SALES OFFICE FOR PUBLICATIONS OF THE EUROPEAN COMMUNITIES

Luxembourg: 9, rue Goethe

4471/1-2/68/B

CAAR680065AC